



රාජ්‍ය මූල්‍ය කළමනාකරණ වාර්තාව 2023

මුදල්, ආර්ථික ස්ථායීකරණ සහ ජාතික ප්‍රතිපත්ති අමාත්‍යාංශය
ශ්‍රී ලංකාව



රාජ්‍ය මූල්‍ය කළමනාකරණ වාර්තාව 2023

රනිල් වික්‍රමසිංහ

මුදල්, ආර්ථික ස්ථායීකරණ සහ ජාතික ප්‍රතිපත්ති අමාත්‍ය

2022 නොවැම්බර් 14

2003 අංක 3 දරන රාජ්‍ය මූල්‍ය කළමනාකරණ (වගකීම) පනත යටතේ, රාජ්‍ය මූල්‍ය ක්‍රමෝපාය පිළිබඳ ප්‍රකාශය-2023 (4, 5 සහ 6 වගන්තිවලට අනුකූලව) සහ අයවැය ආර්ථිකය හා රාජ්‍ය මූල්‍ය තත්ත්වය පිළිබඳ වාර්තාව-2023 (7, 8 සහ 9 වගන්තිවලට අනුකූලව) ගරු මුදල්, ආර්ථික ස්ථායීකරණ සහ ජාතික ප්‍රතිපත්ති අමාත්‍යතුමා විසින් නිකුත් කරනු ලැබේ.

ISBN 978-624-5674-11-4

කොළඹ 08, ආචාර්ය ඩැනීස්ටර් ද සිල්වා මාවත, අංක 118 දරන ස්ථානයේ පිහිටි රජයේ මුද්‍රණ දෙපාර්තමේන්තුව විසින් මුද්‍රණය කරන ලදුව, ශ්‍රී ලංකාවේ කොළඹ 01, මහලේකම් කාර්යාලයේ පිහිටි මුදල්, ආර්ථික ස්ථායීකරණ සහ ජාතික ප්‍රතිපත්ති අමාත්‍යාංශය විසින් පළ කරන ලදී.

පටුන

	පිටු අංකය
මූලික ආර්ථික දර්ශක	vii
2003 අංක 3 දරන රාජ්‍ය මූල්‍ය කළමනාකරණ (වගකීම) පනත යටතේ ඉදිරිපත් කළ යුතු වාර්තා අනුකූලතාවය - 2022	viii
	ix

I කොටස

රාජ්‍ය මූල්‍ය ක්‍රමෝපාය පිළිබඳ ප්‍රකාශය - 2023	xiii
--	------

01. මධ්‍යකාලීන රාජ්‍ය මූල්‍ය ක්‍රමෝපාය

1.1 සමාලෝචනය	3
1.2 මධ්‍යකාලීන රාජ්‍ය මූල්‍ය ක්‍රමෝපායයන්	5

II කොටස

අයවැය, ආර්ථිකය හා රාජ්‍ය මූල්‍ය තත්ත්වය පිළිබඳ වාර්තාව - 2023	11
---	----

01. රාජ්‍ය මූල්‍ය උපනතීන්, භාණ්ඩාගාර මෙහෙයුම් සහ විදේශ මූල්‍යයන්

1.1 සමාලෝචනය	15
1.2 රජයේ ආදායම	18
1.3 රජයේ වියදම	29
1.4 භාණ්ඩාගාර මෙහෙයුම්	32
1.5 විදේශ මූල්‍යයන්	34

02. ආර්ථික උපනතීන්

2.1 සමාලෝචනය	41
2.2 ආර්ථික වර්ධනය	42
2.3 මුදල් අංශයේ වර්ධනයන්	49
2.4 කොටස් වෙළෙඳපොළ	51
2.5 විදේශ අංශයේ වර්ධනයන්	51
2.6 ලෝක ආර්ථික සන්දර්භය	54

03. රජය සතු ව්‍යවසායයන්හි කාර්යසාධනය

3.1 සමාලෝචනය	59
3.2 රජය සතු ප්‍රධාන ව්‍යවසායයන් දහය පිළිබඳ සමාලෝචනය	59

04. 2023 අයවැය සැකසීම සඳහා පදනම් වූ සාධක	67-71
--	-------

I කොටස

වගුව 1.1	මධ්‍යකාලීන සාර්ව රාජ්‍ය මූල්‍ය රාමුව 2022 සිට 2027 දක්වා	7
----------	--	---

II කොටස

වගුව 1.1	රාජ්‍ය මූල්‍ය මෙහෙයුම් සාරාංශය	16
වගුව 1.2	ඇස්තමේන්තුගත හා තත්‍ය ආදායම සහ වියදම - 2022	17
වගුව 1.3	රාජ්‍ය ආදායම් කාර්යසාධනයේ සංක්ෂිප්තය	18
වගුව 1.4	එකතු කළ අගය මත බදු කාර්යසාධනය	19
වගුව 1.5	නිෂ්පාදන බදු/සුරාබදු කාර්යසාධනය	20
වගුව 1.6	මෝටර් රථ වාහන ආනයන සහ නව ලියාපදිංචි කිරීම	21
වගුව 1.7	නිදහස් වෙළෙඳ ගිවිසුම් මගින් ආවරණය වන ආනයනය/අපනයනය කරන ලද භාණ්ඩ හා වටිනාකම්	21
වගුව 1.8	ජාත්‍යන්තර වෙළඳාමෙන් ලද සෙස් බදු ආදායම	22
වගුව 1.9	මුද්දර බදු සහ මෝටර් රථ වාහන ලියාපදිංචි කිරීමේ ගාස්තු වල කාර්යසාධනය	22
වගුව 1.10	රාජ්‍ය ආදායමෙහි විචලනා විශ්ලේෂණය (ජනවාරි - සැප්තැම්බර් 2022)	23
වගුව 1.11	රාජ්‍ය වියදම් කාර්යසාධනය	29
වගුව 1.12	රජයේ සුරැකුම්පත් මත ගෙවන පොලී අනුපාතයන්හි සහ විනිමය අනුපාතිකයන්හි හැසිරීම (%) 2021 සිට 2022 දක්වා	30
වගුව 1.13	සුබසාධන වියදම්	31
වගුව 1.14	රජයේ භාණ්ඩාගාර මුදල් ප්‍රවාහ ප්‍රකාශය	33
වගුව 1.15	දළ දේශීය ණය මූලාශ්‍ර අනුව	33
වගුව 1.16	2022 ජනවාරි 1 සිට සැප්තැම්බර් 30 දක්වා ඇතිකර ගත් විදේශ මූල්‍යයන් එකඟතා, අදාළ මූල්‍ය කොන්දේසි සමග	35
වගුව 1.17	විදේශ ණය හා ප්‍රදාන ප්‍රතිලබ්ධි - 2022 ජනවාරි සිට සැප්තැම්බර් දක්වා	36
වගුව 2.1	ස්ථාවර (2015) මිල ගණන් අනුව ද.දේ.නි.යේ ආංශික සංයුතිය	42
වගුව 2.2	සේවා අංශයේ තෝරාගත් දර්ශකයන්	47
වගුව 2.3	සංචාරක අංශයේ කාර්යසාධනය	48
වගුව 2.4	ද.දේ.නි වර්ධනයේ ආංශික ව්‍යාප්තිය (%)	49
වගුව 2.5	මතුපිට උද්ධමනය, මූලික උද්ධමනය සහ ආහාර උද්ධමනය (පාදක වර්ෂය: 2013 = 100)	50
වගුව 2.6	ප්‍රාග්ධන වෙළෙඳපොළ වෙනස්වීම්	51
වගුව 2.7	විදේශීය වෙළඳාම	53
වගුව 2.8	තෝරාගත් රටවල ප්‍රධාන ආර්ථික දර්ශක - 2022 (පුරෝකථනය)	56
වගුව 3.1	විදුලි උත්පාදන සංයුතිය හා ධාරිතාවය	60
වගුව 3.2	ප්‍රධාන රාජ්‍ය ව්‍යවසායයන් 52 හි ලාභදායීත්වය	64
වගුව 3.3	රාජ්‍ය ව්‍යවසායයන් වෙතින් ලද අයබදු/ලාභාංශ ආදායම	65

රූපසටහන්

පිටු
අංකය

II කොටස

රූපසටහන 1.1	මුළු ආදායම් සංයුතිය - 2022 ජනවාරි සිට සැප්තැම්බර් දක්වා	18
රූපසටහන 1.2	මූලාශ්‍ර අනුව මුළු බදු ආදායම - 2022 ජනවාරි සිට සැප්තැම්බර් දක්වා	18
රූපසටහන 1.3	නිෂ්පාදන බදු/සුරාබදු කාර්යසාධනය - 2022 ජනවාරි සිට සැප්තැම්බර් දක්වා	20
රූපසටහන 1.4	මූලාශ්‍ර අනුව දළ දේශීය ණය - 2022 ජනවාරි සිට සැප්තැම්බර් දක්වා	34
රූපසටහන 1.5	එක් එක් අංශය වෙනුවෙන් 2021 ජනවාරි 1 සිට සැප්තැම්බර් 30 දක්වා සිදු වූ ප්‍රතිලබ්ධි	37
රූපසටහන 1.6	පළ කරන ලද එකඟතා අනුව ප්‍රතිලබ්ධි විමට නියමිත ශේෂය එක් එක් සංවර්ධන පාර්ශ්වකරු අනුව 2022 සැප්තැම්බර් 30 දිනට	37
රූපසටහන 1.7	2022 සැප්තැම්බර් 30 වන විට අංශ අනුව පළ කරන ලද එකඟතා මත ප්‍රතිලබ්ධි විමට නියමිත ශේෂය (ඇ.ඩො. මිලියන)	37
රූපසටහන 1.8	2022 ජනවාරි සිට අගෝස්තු දක්වා ණය සේවාකරණ ගෙවීම් සහ 2021 සැප්තැම්බර් සිට දෙසැම්බර් දක්වා වූ පුරෝකථන	
රූපසටහන 2.1	දළ දේශීය නිෂ්පාදිතයේ වර්ධනය	41
රූපසටහන 2.2	දළ දේශීය නිෂ්පාදිතයේ සංයුතිය - 2022 පළමු භාගය	42
රූපසටහන 2.3	කෘෂිකාර්මික අංශයේ සංයුතිය - 2022 පළමු භාගය	44
රූපසටහන 2.4	කර්මාන්ත අංශයේ සංයුතිය - 2022 පළමු භාගය	45
රූපසටහන 2.5	නිෂ්පාදන අංශයේ සංයුතිය - 2022 පළමු භාගය	45
රූපසටහන 2.6	සේවා අංශයේ සංයුතිය - 2022 පළමු භාගය	46
රූපසටහන 2.7	ශ්‍රම බලකා සහභාගීත්ව අනුපාතය සහ සේවා වියුක්තිය	48
රූපසටහන 2.8	පොලී අනුපාත, මුදල් සමස්තයන් සහ පෞද්ගලික අංශයට ලබා දුන් ණයෙහි වර්ධනය	50
රූපසටහන 2.9	මතුපිට, මූලික සහ ආහාර උද්ධමනයේ විචලනා (පදනම: 2013 = 100)	50
රූපසටහන 2.10	වෙළඳ ශේෂය සහ විනිමය අනුපාත වෙනස් වීම්	52
රූපසටහන 2.11	අපනයන සංයුතිය	52
රූපසටහන 2.12	ආනයන සංයුතිය	54

සටහන්

සටහන 2.1	ප්‍රධාන රාජ්‍ය මූල්‍ය ප්‍රතිපත්ති ක්‍රියාමාර්ගයන් - 2022 ජනවාරි සිට සැප්තැම්බර්	26
----------	---	----

ඇමුණුම්

ඇමුණුම I	2022 සැප්තැම්බර් 30 දිනට භාණ්ඩාගාරය විසින් නිකුත් කරන ලද බැංකු ඇපකර ලැයිස්තුව	72
ඇමුණුම II	සාර්ව ආර්ථික දර්ශක	74
ඇමුණුම III	2023 ආදායම් ඇස්තමේන්තු සඳහා පාදක වූ උපකල්පන	82

මූලික ආර්ථික දර්ශක

දර්ශකය	කාලපරිච්ඡේදය	ඒකක	වටිනාකම	
			2021	2022 (Provisional)
මුද්‍රන අංශය				
ආර්ථික වර්ධනය	පළමු භාගය	%	9.3	-4.8
කෘෂිකර්මාන්ත	පළමු භාගය	%	8.8	-7.6
කර්මාන්ත	පළමු භාගය	%	12.4	-7.1
සේවා	පළමු භාගය	%	5.6	-0.6
උද්ධමනය (ලක්ෂ්‍යමය) - CCPI	ඔක්. අවසානයට	%	7.6	66.0
උද්ධමනය (සාමාන්‍ය) - CCPI	ඔක්. අවසානයට	%	4.8	38.3
සේවා වියුක්ති අනුපාතය	දෙවන කාර්තුව	%	5.1	4.6
ශ්‍රම බලකා සහභාගීත්ව අනුපාතය	දෙවන කාර්තුව	%	49.8	50.1
රාජ්‍ය මූල්‍ය අංශය				
අයවැය හිඟය	ජන-සැප්.	රු.බිලි.	-1,328	-1,244
මුළු ආදායම	ජන-සැප්.	රු.බිලි.	1,051	1,448
බදු ආදායම	ජන-සැප්.	රු.බිලි.	952	1,283
බදු නොවන ආදායම	ජන-සැප්.	රු.බිලි.	99	165
මුළු වියදම	ජන-සැප්.	රු.බිලි.	2,380	2,695
වර්තන වියදම්	ජන-සැප්.	රු.බිලි.	2,087	2,300
රාජ්‍ය ආයෝජන	ජන-සැප්.	රු.බිලි.	305	418
රාජ්‍ය ණය	ජුනි අවසානයට	රු.බිලි.	16,565	24,264
විදේශ අංශය				
අපනයන	ජන-සැප්.	ඇ.ඩො.මිලි.	8,938	9,981
කෘෂි අපනයන	ජන-සැප්.	ඇ.ඩො.මිලි.	1,987	1,940
කාර්මික අපනයන	ජන-සැප්.	ඇ.ඩො.මිලි.	6,903	8,001
රෙදිපිළි හා ඇඟළුම්	ජන-සැප්.	ඇ.ඩො.මිලි.	3,893	4,577
අනෙකුත්	ජන-සැප්.	ඇ.ඩො.මිලි.	3,010	3,424
ආනයන	ජන-සැප්.	ඇ.ඩො.මිලි.	14,938	14,085
පාරිභෝගික භාණ්ඩ	ජන-සැප්.	ඇ.ඩො.මිලි.	2,890	2,147
අන්තර් භාණ්ඩ	ජන-සැප්.	ඇ.ඩො.මිලි.	8,791	9,497
එයින් බනිජ තෙල් නිෂ්පාදන	ජන-සැප්.	ඇ.ඩො.මිලි.	2,597	3,694
ආයෝජන භාණ්ඩ	ජන-සැප්.	ඇ.ඩො.මිලි.	3,249	2,433
වෙළඳ ශේෂය	ජන-සැප්.	ඇ.ඩො.මිලි.	-5,999	-4,104
සංචාරක පැමිණීම්	ජන-ඔක්.	සංඛ්‍යාව	60,695	568,258
සංචාරක ඉපයීම්	ජන-ඔක්.	ඇ.ඩො.මිලි.	158.2	1,022
සේවා නියුක්තිකයන්ගේ ප්‍රේෂණ	ජන-සැප්.	ඇ.ඩො.මිලි.	4,895	2,929
කොටස් වෙළඳපොල විවිධ ආයෝජනය (ශුද්ධ)	ජන-අගෝ.	ඇ.ඩො.මිලි.	-181.3	97.2
සමස්ත ගෙවුම් ශේෂය (BOP)	ජන-සැප්.	ඇ.ඩො.මිලි.	-2,573	-2,927
දළ නිල සංචිත	සැප්. අවසානයට	ඇ.ඩො.මිලි.	2,704	1,777
විනිමය අනුපාතය (මාසය අග)	සැප්. අවසානයට	ඇ.ඩො./රු.	201.9	363.3
විනිමය අනුපාතය (මාසික සාමාන්‍ය)	ජන-සැප්.	ඇ.ඩො./රු.	201.1	363.1
මුදල් අංශය				
නිත්‍ය තැන්පතු පහසුකම් අනුපාතිකය (SDFR)	ඔක්. අවසානයට	%	5.00	14.50
නිත්‍ය ණය පහසුකම් අනුපාතිකය (SLFR)	ඔක්. අවසානයට	%	6.00	15.50
ව්‍යවස්ථාපිත සංචිත අනුපාතය (SRR)	සැප්. අවසානයට	%	4.00	4.00
වාණිජ බැංකුවල බරිත සාමාන්‍ය ප්‍රමුඛ ණය අනුපාතිකය (සතිපතා)	සැප්. අවසානයට	%	6.42	25.95
භාණ්ඩාගාර බිල්පත් බරිත සාමාන්‍ය ඵලදා අනුපාතිකය (දින 91)	සැප්. අවසානයට	%	6.70	31.94
භාණ්ඩාගාර බිල්පත් බරිත සාමාන්‍ය ඵලදා අනුපාතිකය (දින 364)	සැප්. අවසානයට	%	7.01	29.85
මුදල් සැපයුම් වර්ධනය (M ₂)	2021 සැප්./2022 සැප්.	%	18.2	14.9
පෞද්ගලික අංශයට ලබාදුන් ණයෙහි වර්ධනය	2021 සැප්./2022 සැප්.	%	13.8	11.0

2003 අංක 3 දරන රාජ්‍ය මූල්‍ය කළමනාකරණ (වගකීම) පනත යටතේ ඉදිරිපත් කළ යුතු වාර්තා

වගන්තිය	අවශ්‍යතාව	අවශ්‍ය අන්තර්ගතය	අනුකූලතාවය
4, 5 සහ 6 වගන්ති	රාජ්‍ය මූල්‍ය ක්‍රමෝපාය පිළිබඳ ප්‍රකාශය ඉදිරිපත් කිරීම*	රාජ්‍ය මූල්‍ය ප්‍රතිපත්තිය පිළිබඳ මහජන දැනුවත්භාවය ඉහළ නැංවීම සහ රජයේ රාජ්‍ය මූල්‍ය ක්‍රමෝපායේ භාවිතය ඇගයීම සඳහා සම්මතයක් ඇති කර ගැනීම සඳහා වන රාජ්‍ය මූල්‍ය ක්‍රමෝපාය ප්‍රකාශය	විසර්ජන පනත් කෙටුම්පත දෙවන වරට කියවන දිනයේ දී මහජනතාවට සහ පාර්ලිමේන්තුවට ඉදිරිපත් කළ යුතුය.
7, 8 සහ 9 වගන්ති	අයවැය ආර්ථිකය හා රාජ්‍ය මූල්‍ය තත්ත්වය පිළිබඳ වාර්තාව ඉදිරිපත් කිරීම*	රාජ්‍ය මූල්‍ය ක්‍රියාකාරීත්වය රාජ්‍ය මූල්‍ය ක්‍රමෝපායට සාපේක්ෂව ඇගයීම සඳහා අවශ්‍ය අයවැය, ආර්ථිකය හා රාජ්‍ය මූල්‍ය තත්ත්ව වාර්තාව	විසර්ජන පනත් කෙටුම්පත දෙවන වරට කියවන දිනයේ දී මහජනතාවට සහ පාර්ලිමේන්තුවට ඉදිරිපත් කළ යුතුය.
10, 11 සහ 12 වගන්ති	වසර මැද රාජ්‍ය මූල්‍ය තත්ත්වය පිළිබඳ වාර්තාව ඉදිරිපත් කිරීම*	වසරේ පළමු මාස හතරට අදාළව රජයේ රාජ්‍ය මූල්‍ය ක්‍රියාකාරීත්වය පිළිබඳ නවතම තොරතුරු මහජනතාවට දැනගැනීමට සැලැස්වීම සහ රජයේ රාජ්‍ය මූල්‍ය ක්‍රමෝපායට සාපේක්ෂව රාජ්‍ය මූල්‍ය ක්‍රියාකාරීත්වය පිළිබඳව ඇගයීමක් සිදු කිරීමට හැකියාවක් ලබා දීම සඳහා වන, වසර මැද රාජ්‍ය මූල්‍ය තත්ත්ව වාර්තාව	අදාළ වර්ෂයේ ජුනි මස අවසාන දිනට හෝ විසර්ජන පනත සම්මත වීමෙන් මාස හයක් ඉක්ම යාමට පෙර යන කාල පරිච්ඡේද දෙකෙන් පසුව එළඹෙන දිනට ප්‍රථම, මහජනතාවට නිකුත් කළ යුතුය. එම නිකුත් කිරීමේ දින සිට සති දෙකක කාලයක් තුළ මෙය පාර්ලිමේන්තුවට ඉදිරිපත් කළ යුතුය.
13, 14 සහ 15 වගන්ති	අවසාන අයවැය තත්ත්වය පිළිබඳ වාර්තාව ඉදිරිපත් කිරීම (වාර්ෂික වාර්තාව)*	පවත්නා වසරට අදාළව රජයේ රාජ්‍ය මූල්‍ය ක්‍රියාකාරීත්වය පිළිබඳ නවතම තොරතුරු මහජනතාවට දැන ගැනීමට සැලැස්වීම සහ රජයේ රාජ්‍ය මූල්‍ය ක්‍රමෝපායට සාපේක්ෂව ක්‍රියාකාරීත්වය පිළිබඳව ඇගයීමක් සිදු කිරීමට හැකියාවක් ලබා දීම සඳහා වන, අවසාන අයවැය තත්ත්වය පිළිබඳ වාර්තාව (වාර්ෂික වාර්තාව)	මුදල් වර්ෂය අවසාන වී මාස පහක් ඉක්මවා යාමට පෙර මහජනතාවට නිකුත් කර එම නිකුත් කිරීමේ දින සිට සති දෙකක කාලයක් තුළ මෙය පාර්ලිමේන්තුවට ඉදිරිපත් කළ යුතුය.
16, 17, 18 සහ 19 වගන්ති	පූර්ව මැතිවරණ අයවැය තත්ත්වය පිළිබඳ වාර්තාව ඉදිරිපත් කිරීම**	රටේ රාජ්‍ය මූල්‍ය තත්ත්වය පිළිබඳ නවතම තොරතුරු මහජනතාවට දැනගැනීමට සැලැස්වීම සඳහා වන පූර්ව මැතිවරණ අයවැය තත්ත්වය පිළිබඳ වාර්තාව	පාර්ලිමේන්තුවට මන්ත්‍රීවරුන් තෝරාපත් කර ගැනීම සඳහා මහ මැතිවරණයක් පැවැත්වීමට නියම කිරීමේ ප්‍රකාශයෙන් සති තුනක් ඇතුළත රටේ රාජ්‍ය මූල්‍ය තත්ත්වය පිළිබඳ තොරතුරු ඇතුළත් මැතිවරණ පූර්ව තත්ත්වය පිළිබඳ වාර්තාවක් මහජනතාව වෙත ඉදිරිපත් කළ යුතුය. නව පාර්ලිමේන්තුව රැස් කිරීමේ දින සිට සති දෙකක කාලයක් තුළ මෙය පාර්ලිමේන්තුවට ඉදිරිපත් කළ යුතුය.

* මුදල් ඇමතිවරයා විසින්

** මුදල් අමාත්‍යාංශයේ ලේකම් විසින්

අනුකූලතාවය - 2022

- අවසාන අයවැය තත්ත්වය පිළිබඳ වාර්තාව - මුදල්, ආර්ථික ස්ථායීකරණ සහ ජාතික ප්‍රතිපත්ති අමාත්‍යාංශයේ 2021 වාර්ෂික වාර්තාව

2021 වසරේ රාජ්‍ය මූල්‍ය හා ආර්ථික තත්ත්වය පිළිබඳ කරුණු ඉදිරිපත් කරමින් 2022 මැයි මස අවසන් වන විට මහජනතාවට නිකුත් කර 2022 ජූනි මස 22 දින වන විට එය පාර්ලිමේන්තුව වෙත ඉදිරිපත් කරන ලදී.

- වසර මැද රාජ්‍ය මූල්‍ය තත්ත්වය පිළිබඳ වාර්තාව - 2022

2022 වසරේ පළමු මාස හතරෙහි රාජ්‍ය මූල්‍ය හා ආර්ථික තත්ත්වය පිළිබඳ කරුණු ඉදිරිපත් කරමින් 2022 ජූනි මස අවසන් වන විට මහජනතාව වෙත ඉදිරිපත් කර 2022 ජූලි මස 21 දින වන විට එය පාර්ලිමේන්තුව වෙත ඉදිරිපත් කරන ලදී.

රාජ්‍ය මූල්‍ය කලමනාකරණ වාර්තාව - 2023 හි පහත සඳහන් වාර්තා අන්තර්ගත වේ.

- රාජ්‍ය මූල්‍ය ක්‍රමෝපාය පිළිබඳ ප්‍රකාශය - 2023

මෙම වාර්තාවේ, සමස්ත රාජ්‍ය මූල්‍ය ප්‍රතිපත්තිය ක්‍රියාවට නැංවීමේදී වැදගත් ලෙස සලකනු ලබන පුළුල් රාජ්‍ය මූල්‍ය ක්‍රියාමාර්ගයන් දක්වමින් රජයේ ප්‍රධාන ක්‍රමෝපායික ප්‍රමුඛතාවයන් ඇතුළත් වේ. විසර්ජන පනත් කෙටුම්පත දෙවන වර කියවන දිනයේ මෙය පාර්ලිමේන්තුවට ඉදිරිපත් කළ යුතුය.

- අයවැය, ආර්ථිකය හා රාජ්‍ය මූල්‍ය තත්ත්වය පිළිබඳ වාර්තාව - 2023

මුදල්, ආර්ථික ස්ථායීකරණ සහ ජාතික ප්‍රතිපත්ති අමාත්‍යාංශය විසින් ඉදිරිපත් කරන මෙම වාර්තාවේ රජයේ ආදායම, වියදම සහ රජයේ ණය ගැනීම් යනාදියේ ඇස්තමේන්තු ඇතුළත් වන අතර, රාජ්‍ය මූල්‍ය ක්‍රමෝපායට සාපේක්ෂව රජයේ මූල්‍ය ක්‍රියාකාරීත්වය ඇගයීමට පදනම් වන කරුණු ඇතුළත් වේ. විසර්ජන පනත් කෙටුම්පත දෙවනවර කියවන දිනයේ මෙය පාර්ලිමේන්තුවට ඉදිරිපත් කළ යුතුය.

I කොටස

රාජ්‍ය මූල්‍ය ක්‍රමෝපාය පිළිබඳ ප්‍රකාශය 2023
2003 අංක 3 දරන රාජ්‍ය මූල්‍ය කළමනාකරණ (වගකීම) පනතේ 4, 5 සහ 6
වගන්ති යටතේ ගරු මුදල්, ආර්ථික ස්ථායීකරණ සහ ජාතික ප්‍රතිපත්ති අමාත්‍යවරයා විසින් නිකුත් කරන ලදී.

2003 අංක 3 දරන රාජ්‍ය මූල්‍ය කළමනාකරණ (වගකීම) පනතේ 4, 5 සහ 6 වගන්ති අනුව විසර්ජන පනත් කෙටුම්පත පාර්ලිමේන්තුවේ දී දෙවන වර කියවන දිනයේදී මුදල්, ආර්ථික ස්ථායීකරණ සහ ජාතික ප්‍රතිපත්ති අමාත්‍යවරයා විසින් රජයේ රාජ්‍ය මූල්‍ය ක්‍රමෝපාය පිළිබඳ ප්‍රකාශය මහජනතාවට සහ පාර්ලිමේන්තුවට ඉදිරිපත් කළ යුතු වන අතර ඒ අනුව මෙම වාර්තාව ඉදිරිපත් කරනු ලැබේ.

අයවැය සඳහා පදනම් වූ පුළුල් ක්‍රමෝපායික ප්‍රමුඛතාවයන් සහ රාජ්‍ය මූල්‍ය ක්‍රමෝපාය හා සමස්ත රාජ්‍ය මූල්‍ය ප්‍රතිපත්තිය ක්‍රියාත්මක කිරීමේ දී වැදගත් විය හැකි යැයි රජය විසින් සලකනු ලබන ප්‍රධාන රාජ්‍ය මූල්‍ය ක්‍රියාමාර්ග මෙම වාර්තාව මඟින් පැහැදිලි කරනු ලබයි.

මධ්‍යකාලීන රාජ්‍ය මූල්‍ය
ක්‍රමෝපාය

01

1.1. සමාලෝචනය

ශ්‍රී ලංකාව මේ වනවිට පෙර නොවූ විරූ මට්ටමේ සාර්ව ආර්ථික අර්බුදයෙන් මිදීමේ ප්‍රයත්නයක නිරත වී ඇත. ගෙවුම් ශේෂයෙහි ජංගම ගිණුමේ දිගු කල් පවතින හිඟය සහ රාජ්‍ය මූල්‍ය අංශයෙහි අයවැය හිඟය එකවිට පැවතීම හේතුවෙන් පැන නැගී ඇති "ද්විත්ව හිඟය" ඇතුළු නොයෙකුත් බාධක හේතුවෙන් ආර්ථිකය අඩපණ වී ඇති අතර, 2019 වසර අවසානයේ දී සිදු කරන ලද අධික බදු අඩු කිරීම් අයවැය හිඟය වඩාත් තීව්‍ර වීම හේතු කොටගෙන මහ බැංකු මූල්‍යනය මත අධික ලෙස රඳා පැවතීමේ අවශ්‍යතාවය මතු විය. දේශීය ප්‍රතිපත්ති මඟින් ඇති වූ අභියෝගවලට අමතරව කොවිඩ්-19 වසංගතය සහ යුක්‍රේන-රුසියානු ගැටුම ආදී වූ බාහිර කම්පන, සංචාරක සහ ශ්‍රමික ප්‍රේෂණ ආදී විදේශ අංශයෙහි ප්‍රධාන ලැබීම් සීඝ්‍රයෙන් අඩු වීම සඳහා හේතු වූ අතර එය මෙම අවදානම් තවදුරටත් උග්‍ර විය. එහි ප්‍රතිඵලයක් ලෙස භාවිතා කළ හැකි සංචිත ශුන්‍ය මට්ටමට ආසන්නව අඩු වීම, වාර්තාගත ලෙස උද්ධමනය ඉහළ යාම, තියුණු ලෙස රුපියල අවප්‍රමාණය වීම සහ ආර්ථික වර්ධනය විශාල ලෙස සංකෝචනය වීම ශ්‍රී ලංකාව මෙම වසර තුළ අත් දකින ලදී. දළ දේශීය නිෂ්පාදිතය (ද.දේ.නි.ය) 2021 වසරේ පළමු භාගයේ දී සියයට 9.3 ක තියුණු වර්ධනයක සිට 2022 වසරේ සමාන කාලපරිච්ඡේදයේ දී සියයට 4.8 කින් සංකෝචනය විය. මෙම අහිතකර ආර්ථික ප්‍රවණතාවයන් හේතුවෙන් දිළිඳු සහ අවදානමට ලක් වූ ජනතාව වඩාත් අහිතකර ලෙස පීඩාවට පත්ව ඇත.

ආදායම් වර්ධනයට වඩා වියදම් ඉක්මවා යාම රජයේ මුදල් ප්‍රවාහයට දැඩි ලෙස බලපා ඇති අතර එහි ප්‍රතිඵලයක් ලෙස දැනටමත් ඉහළ ගොස් ඇති ණය ප්‍රමාණය තව දුරටත් ඉහළ යන ලදී. රාජ්‍ය ණය තිරසාර නොවන අතර ණය නිසි ලෙස කළමනාකරණය කිරීම සඳහා ණය හිමියන් සමඟ එළඹෙන එකඟතා ප්‍රගතියක් කරා ලඟා වන තුරු, විදේශ ණය සේවාකරණ ගෙවීම් තාවකාලිකව අත්හිටුවන බව රජය විසින් ප්‍රකාශයට පත් කිරීමට එය හේතු විය. කෙසේ වුවද, 2022 වසරේ දෙවන භාගයේ දී ආර්ථික ස්ථායීතාවයේ සහ ආර්ථිකය යථා තත්ත්වයට පත් වීමේ හැකියාවෙහි මූලික සලකුණු දැකගත හැකි විය. ඒ අනුව, දැනට මහ බැංකුවෙන් ලබා දෙන මූල්‍යනය පාලනය කර ඇති අතර ආනයන පාලනය සඳහා ක්‍රියාවට නංවන ලද දැඩි ප්‍රතිපත්ති ක්‍රියාමාර්ග හේතුවෙන් විදේශ අංශය ස්ථාවර වී ඔක්තෝබර් මාසයේ දී උද්ධමන වේගය අඩු විය.

රාජ්‍ය වියදම් තාර්කිකකරණය කරන අතරම බදු අනුපාත ඉහළ නැංවීම සහ බදු පදනම පුළුල් කිරීම තුළින් දිගු කලක් තිස්සේ නොසලකා හරින ලද සහ රාජ්‍ය මූල්‍ය අංශයේ අත්‍යාවශ්‍ය ප්‍රතිසංස්කරණ රජය විසින් ප්‍රකාශයට පත් කරන ලදී. ආර්ථිකයෙහි ප්‍රධාන අංශයන්හි පුළුල් ව්‍යුහාත්මක ප්‍රතිසංස්කරණ සමඟ සාර්ව ආර්ථික ස්ථායීතාවය සහ ණය තිරසරභාවය සඳහා මූල පිරිම උදෙසා විස්තීරණ අරමුදල් පහසුකම ඔස්සේ රජය ජාත්‍යන්තර මූල්‍ය අරමුදලෙහි සහාය අපේක්ෂා කරන ලදී. සාර්ව ආර්ථික ගැලපුම් වැඩසටහනක් (Macroeconomic

Adjustment Programme) සඳහා 2022 වසරේ සැප්තැම්බර් මාසයේ දී කාර්යය මණ්ඩල මට්ටමේ එකඟතාවයකට එළඹුණි. ජාත්‍යන්තර මූල්‍ය අරමුදලෙහි විස්තීරණ අරමුදල් පහසුකම් (IMF- EFF) වැඩසටහන යටතේ බදු ගැලපීම් ඇතුළු ප්‍රධාන ප්‍රතිසංස්කරණ කිහිපයක් දැනටමත් රජය මඟින් ක්‍රියාවට නංවා හෝ ප්‍රකාශයට පත් කර ඇති අතර ආර්ථිකය ස්ථායීකරණය සඳහා ප්‍රතිසංස්කරණ කිහිපයක් ඉදිරියේදී ද ක්‍රියාත්මක කිරීමට නියමිතය.

2022 වසරේ ඔක්තෝබර් මාසයේ දී ජාත්‍යන්තර මූල්‍ය අරමුදල විසින් නිකුත් කරනු ලැබූ ලෝක ආර්ථික ඉදිරි දැක්මට (World Economic Outlook) අනුව, ශ්‍රී ලංකාවේ මූර්ත ද.දේ.නි. ය 2022 වසරේ දී සියයට 8.7 කින් සැලකිය යුතු ලෙසද 2023 වසර වන විට තවදුරටත් සියයට 3.0 කින් ද සංකෝචනය වනු ඇතැයි අපේක්ෂා කෙරේ. වින ආර්ථිකය මන්දගාමී වීම, රුසියාව හා යුක්රේනය අතර ගැටුම් තවදුරටත් පවතින බලපෑම සහ ගෝලීය උද්ධමනය ඉහළයාම හා ගෝලීය වශයෙන් මුදල් ප්‍රතිපත්ති දැඩිකිරීම මඟින් ශ්‍රී ලංකාවේ දේශීය ආර්ථිකය යථා තත්ත්වයට පත්වීම කෙරෙහි තවදුරටත් බාධා එල්ල වනු ඇත. ගෝලීය ආර්ථික වර්ධනය 2022 වසරේ දී සියයට 3.2 කට ආසන්න වනු ඇතැයි ද, 2023 වසර වන විට 2.7 ක් දක්වා තවදුරටත් මන්දගාමී වනු ඇතැයි ද ජාත්‍යන්තර මූල්‍ය අරමුදල අපේක්ෂා කරයි.

2020 හා 2021 වර්ෂයන්හි සියයට 10 ඉක්ම වූ අයවැය හිඟයන් වාර්තා කිරීමෙන් පසු 2022 වසරේ ජූනි මස සිට ආරම්භ වූ ආදායම් පාදක රාජ්‍ය මූල්‍ය ඒකාග්‍රතා ප්‍රයත්නයන් සමඟ, අයවැය හිඟය ද.දේ.නි. යෙන් සියයට 8.0 ක පමණ වූ තනි ඉලක්කමක මට්ටමකට සීමා වනු ඇතැයි අපේක්ෂා කෙරේ. 2021 වසරේ මධ්‍යම රජයේ ණය රු. බිලියන 17,590 ක් එනම් ද.දේ.නි.යෙන් සියයට 99.5 ක ප්‍රතිශතයක් වූ අතර, ඉන් සියයට 36.9 ක් විදේශ මුදලින් නාමනය කර ඇති ණය වේ. මධ්‍යම රජයේ නොපියවූ ණය 2021 වසරේ අග වන විට වූ රු. බිලියන 17,589.4 සිට 2022 වසරේ ජූනි මාසය අග වන විට රු. බිලියන 24,264.4 ක් දක්වා සියයට 37.9 කින් වැඩි වී ඇත. 2022 ජූනි මාසය අග වනවිට, නොපියවූ සමස්ත දේශීය ණය ප්‍රමාණය රු. බිලියන 12,738.5 ක් දක්වා සියයට 14.8 කින් ඉහළ ගිය අතර, නොපියවූ විදේශීය ණය ප්‍රමාණයේ රුපියල් අගය රු. බිලියන 11,525.9 ක් දක්වා සියයට 77.5 කින් වැඩි විය.

ශ්‍රී ලංකා මහ බැංකුව විසින් 2022 වසරේ මාර්තු මස 07 වන දින ව්‍යවහාර මුදල් අගය ලිහිල් කිරීම ප්‍රකාශයට පත් කිරීමෙන් පසුව, 2022 වසරේ ජනවාරි-මැයි කාල සීමාවේ දී ශ්‍රී ලංකා රුපියල සියයට 70 කට වැඩි ප්‍රමාණයකින් අවප්‍රමාණය විය. අන්තර් දින විනිමය අනුපාතිකයෙහි විචලනය වැළැක්වීමේ අරමුණින් මහ බැංකුව විසින් 2022 වසරේ මැයි මස 13 වන දින සිට බලපැවැත්වෙන පරිදි අන්තර් බැංකු වෙළඳපොළේ බර තැබූ සාමාන්‍ය එතැන් විනිමය අනුපාතිකයෙහි මධ්‍යය අනුපාතිකයක් සහ විචලන සීමාවක් ප්‍රකාශයට පත්කරන ලද අතර, එය විධිමත් හා අවිධිමත් විදේශ විනිමය වෙළඳපොළ අනුපාත අතර පරතරය සැලකිය යුතු ලෙස අඩු කිරීම සඳහා උපකාරී විය.

අයවැය හිඟයේ පැහැදිලිව පෙනෙන පීඩනය අඩු කිරීම සඳහා, 2022 වසරේ මැද භාගයේ දී රජය විසින් ආදායම් පාදක රාජ්‍ය මූල්‍ය ඒකාග්‍රතා පියවර කිහිපයක් ක්‍රියාත්මක කරන ලදී. පසුගිය මාස කිහිපය තුළ ආදායම් එකතු කිරීමේ යම් ප්‍රගතියක් දක්නට ලැබුණද, ආදායම් ක්‍රියාමාර්ග කිහිපයක ධනාත්මක ප්‍රතිඵල ලඟා කර ගැනීමට නියමිතය. අධිභාර බද්ද සහ සමාජ ආරක්ෂණ දායකත්ව බද්ද පැනවීම, මූල්‍ය සේවා මත එකතු කළ අගය මත බදු අනුපාතය සියයට 15 සිට සියයට 18 දක්වා වැඩි කිරීම, 2022 වසරේ ජුනි මස 01 දින සිට ක්‍රියාත්මක වන පරිදි සම්මත වැට් බදු අනුපාතය සියයට 8 සිට සියයට 12 දක්වා සහ 2022 වසරේ සැප්තැම්බර් මස 01 දින සිට ක්‍රියාත්මක වන පරිදි සියයට 15 දක්වා වැඩි කිරීම සහ විදුලි සංදේශ බද්ද සියයට 11.25 සිට සියයට 15 දක්වා වැඩි කිරීම ඇතුළු ආදායම් ඉහළ නැංවීමේ ක්‍රියාමාර්ග රජය විසින් ක්‍රියාත්මක කරන ලදී. රජය විසින් 2022 වසරේ ප්‍රගතිශීලී (progressive) බදු ප්‍රතිසංස්කරණ පැකේජයක් ප්‍රකාශයට පත් කරන ලදී. (i) ආන්තික පුද්ගලික ආදායම් බදු (PIT) අනුපාත වැඩි කිරීම, ඉහළම ආන්තික අනුපාතය සියයට 36 දක්වා ඉහළ නැංවීම සහ තක්සේරු වර්ෂය සඳහා බදු නිදහස් සීමාව රු. මිලියන 1.2 ක් දක්වා අඩු කිරීම සමඟ මෙම සීමාවට වඩා වැඩිවන සෑම රු. 500,000 සඳහා බදු අනුපාතය ප්‍රතිශතයක 6 කින් වැඩිකිරීම; (ii) ලාභාංශ හැර අනෙකුත් සියලුම ගෙවීම් සඳහා අවසානාත්මක නොවන රඳවා ගැනීමේ බදු නැවත හඳුන්වා දීම සහ ලාභාංශ සඳහා අවසානාත්මක රඳවා ගැනීමේ බද්ද හඳුන්වා දීම; (iii) සංස්ථාපිත ආදායම් බදු (CIT) අනුපාතය සියයට 30 කට ඒකාබද්ධ කරන අතරතුර සියලුම අංශ සඳහා වූ විශේෂිත සංස්ථාපිත ආදායම් බදු නිදහස් කිරීම් ඉවත් කිරීම; හා (iv) එකතු කළ අගය මත බදු ලියාපදිංචි සීමාව වසරකට රු. මිලියන 300 සිට වසරකට රු. මිලියන 80 දක්වා අඩු කිරීම මෙම පැකේජය මඟින් නිවේදනය කරන ලදී.

ඉහළ උද්ධමනය සහ රුපියලේ අගය තියුණු ලෙස අවප්‍රමාණය වීමත් සමඟ රාජ්‍ය ආදායම වූ ධනාත්මක බලපෑම් සමඟ ඒකාබද්ධව ක්‍රියාත්මක කළ ප්‍රතිපත්තිමය ක්‍රියාමාර්ග කිහිපයක් පිළිබිඹු කරමින් 2021 වසරේ පළමු මාස නවයට සාපේක්ෂව 2022 වසරේ සමාන කාලපරිච්ඡේදය තුළ රජයේ ආදායම ඉහළ යන ලදී. බදු සහ බදු නොවන ආදායම් යන දෙඅංශයේම සැලකිය යුතු ඉහළ යාමේ ප්‍රතිලාභ පිළිබිඹු කරමින්, 2021 වසරේ පළමු මාස නවයේ වූ රු. බිලියන 1,050.8 ට සාපේක්ෂව 2022 වසරේ සමාන කාලපරිච්ඡේදය තුළ සමස්ත රාජ්‍ය ආදායම රු. බිලියන 1,448.5 දක්වා සියයට 37.9 කින් සැලකිය යුතු ලෙස ඉහළ යන ලදී. මෙය, 2022 වසර සඳහා ආදායම් ඇස්තමේන්තුව වන රු. බිලියන 2,084 න් සියයට 69.5 ක ලඟා කර ගැනීමකි. 2022 පළමු මාස නවය තුළ, බදු ආදායම රු. බිලියන 1,283.4 ක් දක්වා සියයට 34.8 කින් සැලකිය යුතු ලෙස ඉහළ ගිය අතර, බදු නොවන ආදායම රු. බිලියන 165.1 ක් දක්වා සියයට 66.8 කින් ඉහළ යන ලදී.

ආදායම් ඉහළ නැංවීමේ ක්‍රියාමාර්ගවලට සමගාමීව ගත් අනෙකුත් ක්‍රියාමාර්ග අතර, හදිසි නොවන ප්‍රාග්ධන රාජ්‍ය මූල්‍ය කළමනාකරණ වාර්තාව 2023

වියදම් සහ අතිකාල හා නව බඳවා ගැනීම් සඳහා වන පුනරාවර්තන වියදම් සීමා කිරීම සඳහා 2022 වසරේ අප්‍රේල් මස නිකුත් කළ අංක 04/2022 දරන අයවැය වකුලේඛය සමඟ රජයේ වියදම් තාර්කිකරණය කිරීම අඛණ්ඩව සිදු විය. 2021 වසරේ පළමු මාස නවයේ වූ රු. බිලියන 2,380.4 ට සාපේක්ෂව 2022 වසරේ සමාන කාල පරිච්ඡේදය තුළ රජයේ වියදම රු. බිලියන 2,694.8 ක් දක්වා සියයට 13.2 කින් මධ්‍යස්ථව ඉහළ යන ලදී. 2021 වසරේ පළමු මාස නවයේ දී වූ රු. බිලියන 2,087.3 ට සාපේක්ෂව 2022 වසරේ සමාන කාලපරිච්ඡේදය තුළ පුනරාවර්තන වියදම් රු. බිලියන 2,300.2 ක් දක්වා සියයට 10.2 කින් වැඩි විය. සමාජයේ දිළිඳු සහ අවදානමට ලක්විය හැකි කොටස් සඳහා සහන සැලසීම වෙනුවෙන් අතිරේක සුබසාධන වියදම් ක්‍රියාමාර්ග ඉහළ නැංවීම හේතුවෙන් මෙම කාල සීමාව තුළ පුනරාවර්තන වියදම් සැලකිය යුතු ලෙස ඉහළ යන ලදී. මීට අමතරව, ඉහළ ගිය දේශීය පොලී අනුපාත පිළිබිඹු කරමින් පොලී වියදම් ඉහළ ගිය අතර ඉහළ උද්ධමනය සහ රුපියල අවප්‍රමාණය වීම හේතුවෙන් භාණ්ඩ හා සේවා සඳහා වන වියදම් ද ඉහළ යන ලදී.

රාජ්‍ය වියදම්වල වර්ධනය අභිබවා රාජ්‍ය ආදායම් වර්ධනය වේගවත් වීම හේතුවෙන් 2021 වසරේ පළමු මාස නවය තුළ අයවැය හිඟය රු. බිලියන 1,328.2 සිට 2022 වසරේ සමාන කාලපරිච්ඡේදය තුළ රු. බිලියන 1,244.4 ක් දක්වා නාමික වශයෙන් අඩු විය. ඒ අනුව, 2021 වසරේ පළමු මාස නවය තුළ ප්‍රාථමික හිඟය රු. බිලියන 495.2 සිට 2022 වසරේ සමාන කාලපරිච්ඡේදය තුළ රු. බිලියන 317.0 ක් දක්වා අඩු වූ අතර, රාජ්‍ය ආදායම් වල වර්ධනය හේතුවෙන් 2022 වසරේ දී රු. බිලියන 954.0 ක් වූ ප්‍රාථමික හිඟයේ ඉලක්කය සපුරා ගැනීමට දායක වනු ඇති බවට අපේක්ෂා කෙරේ. කෙසේ වෙතත්, ආදායම් ප්‍රවාහයේ ලැබීම් ප්‍රමාද වීම හා 2022 වසරේ සැප්තැම්බර් මස අවසන් වන විට රු. බිලියන 219 ක් වූ හිඟ ගෙවීම් මෙම රාජ්‍ය මූල්‍ය ඉලක්කය සපුරා ගැනීම කෙරෙහි පීඩනයක් ඇති කරනු ඇත.

ගෝලීය මූල්‍ය වෙළෙඳපොළවලට ඇති සීමිත ප්‍රවේශය හේතුවෙන් අයවැය හිඟය පියවීමට රජයට මූලුමනින්ම දේශීය මූල්‍ය මත රඳා පැවතීමට සිදුවිය. 2022 වසරේ පළමු මාස නවය තුළ අයවැය හිඟය පියවීම සඳහා ශුද්ධ දේශීය මූල්‍යනය රු. බිලියන 1,303.5 ක් වූ අතර ශුද්ධ විදේශ මූල්‍යනය රු. බිලියන 59.1 ක ණය ආපසු ගෙවීමකි.

මෙම පසුබිම තුළ, 2022 වසරේ අතුරු අයවැයෙන් ප්‍රකාශයට පත් කරන ලද පරිදි, සමාජයේ වඩාත්ම අවදානමට ලක්විය හැකි කොටස් ආරක්ෂා කරමින් සාධාරණ ලෙස ප්‍රතිලාභ සහතික කරන අතරම රාජ්‍ය මූල්‍ය හා මුදල් විනය පාදක කරගත් අපනයනානිමුඛ විදේශ සෘජු ආයෝජන මඟින් පිටිවනලක් සපයනු ලබන, එලදායිතාවය සහ තරඟකාරිත්වය තුළින් වර්ධනය නංවාලන සාර්ව ආර්ථික ප්‍රවේශයක් සකස් කිරීම අවශ්‍ය වේ. මීට අමතරව, තිරසාර ණය මට්ටමක් සමඟ සුදුසු ආදායම් මාර්ගයක් තුළ වියදම් කළමනාකරණය කිරීම අනාගත පරපුර සඳහා ණය බර අඩු කරනු ඇත.

නිර්ණාත්මක සහ ප්‍රමුඛතා ක්ෂේත්‍රවල රාජ්‍ය ආයෝජන තහවුරු කරන අතරම, වියදම් තාර්කිකරණය සමඟ ඒකාබද්ධව, රාජ්‍ය මූල්‍ය ඒකාග්‍රතාවය සඳහා දැනටමත් ප්‍රකාශයට පත් කර ඇති බදු ප්‍රතිසංස්කරණ ක්‍රියාත්මක කිරීම වේගවත් කිරීම අවශ්‍ය වේ. මීට අමතරව, රාජ්‍ය ව්‍යාපාරවල මූල්‍ය තත්ත්වය ශක්තිමත් කරන අතර එම ව්‍යාපාර ප්‍රතිව්‍යුහගත කිරීම තුළින් මහා භාණ්ඩාගාරය මතවන වැයබර තවදුරටත් අඩු කරනු ඇත.

1.2 මාධ්‍යකාලීන රාජ්‍ය මූල්‍ය ක්‍රමෝපාය

පුළුල් පදනමකින් යුත් සංවර්ධන අභිමතාර්ථවලට සහය දැක්වීමට අයවැය හිඟය සහ ආශ්‍රිත ණය ක්‍රමානුකූලව අඩු කිරීම සඳහා නෛතික රාමුවක් සලසා දෙනු ලබන 2003 අංක 3 දරන රාජ්‍ය මූල්‍ය කළමනාකරණ (වගකීම්) පනත සහ එම පනතට පසුකාලීනව කරන ලද සංශෝධන මඟින් රජයේ රාජ්‍ය මූල්‍ය මෙහෙයුම් පාලනය වනු ලබයි. වඩාත්ම අවදානමට ලක්විය හැකි ප්‍රජාවන් ආරක්ෂා කරමින්, ආදායම් පදනම් කරගත් රාජ්‍ය මූල්‍ය ඒකාග්‍රතාව සඳහා මූලික වශයෙන් රජයේ ප්‍රධාන මධ්‍ය කාලීන රාජ්‍ය මූල්‍ය අභිමතාර්ථ යොමු වී ඇත. 2022 වසරේ දී හඳුන්වා දුන් ප්‍රතිසංස්කරණ සමඟ 2025 වසර වන විට සහ ඉන් අනතුරුව, දළ දේශීය නිෂ්පාදියෙන් (ද.දේ.නි.) සියයට 2.0 කට වඩා වැඩි ප්‍රාථමික අතිරික්තයක් ළඟා කර ගැනීම සඳහා ආදායම වැඩි කර ගැනීමට රජය කැපවී සිටී. මෙම ඉලක්ක සපුරා ගැනීම සඳහා, 2022 වසරේ ප්‍රාථමික හිඟය ද.දේ.නි. යෙන් සියයට 4.0 ක් ලෙස ඉලක්ක කර ඇති අතර එය 2023 වසරේ දී ද.දේ.නි.යෙන් සියයට 0.7 ක හිඟයක් දක්වා ඉහළ නංවනු ඇතැයි අපේක්ෂා කෙරේ.

වර්තමානයේ දී පවතින අභියෝගාත්මක තත්ත්වයේ සිට යථා තත්ත්වයට පත් වීම සඳහා මධ්‍ය කාලීනව වියදම් වගකීම් සහගතව තාර්කිකරණය සහ කළමනාකරණය කර ගන්නා අතරතුර රාජ්‍ය මූල්‍ය තත්ත්වය තවදුරටත් ශක්තිමත් කළ යුතුය. ප්‍රතිලාභීන් තෝරා ගැනීම සඳහා වඩාත් අපක්ෂපාතී සහ විනිවිදභාවයෙන් යුත් නිර්ණායක යොදා ගැනීම මඟින් කුටුම්භ වෙත ලබා දෙනු ලබන සමාජ ආරක්ෂණ ජාල වැඩසටහන තවදුරටත් විධිමත් කරනු ඇති අතර, එමඟින් ප්‍රතිලාභ ලැබිය යුතුම පුද්ගලයින්ට සැලකිය යුතු සහයෝගයක් ලබාදීමට හැකියාව ලැබෙනු ඇත. සාධාරණ හා නිරසාර ලෙස ආර්ථික වර්ධනය සිදු කිරීම සඳහා මග සකස් කර ගැනීමට වැඩි වශයෙන් රාජ්‍ය ආයෝජන යෙදවීමට හැකියාව ලබා දෙමින් මධ්‍යකාලීනව රාජ්‍ය මූල්‍ය අවකාශය පුළුල් කරනු ඇත.

රාජ්‍ය මූල්‍ය ඉලක්ක අත්පත් කර ගැනීම මෙරට විසින් වසර ගණනාවක් තිස්සේ කල් දමමින් සිට ඇත. මෙය රාජ්‍ය මූල්‍ය වගකීම් පිළිබඳ නෛතික රාමුව ඵලදායී නොවීමට හේතු වී ඇත. 2023 වසරේ දී රාජ්‍ය මුදල් කළමනාකරණ පනත හඳුන්වාදීම මඟින් මෙම රාමුව ශක්තිමත් කිරීම සඳහා අනුගත වන පරිදි රාජ්‍ය මූල්‍ය රීති සැකසීමට සැලසුම් කර ඇත.

1.2.1 රාජ්‍ය මූල්‍ය ක්‍රමෝපාය

විනිවිදභාවය සහ වගවීම සඳහා රාජ්‍ය මූල්‍ය විනය ශක්තිමත් කරන අතර, රාජ්‍ය මූල්‍ය නිරසාරභාවය ළඟා කර ගැනීම සඳහා රජයේ මූල්‍ය ක්‍රමෝපාය යොමු වී ඇත. මෙම කැපවීම සාක්ෂාත් කර ගැනීම සඳහා, ආයතනික සංවර්ධනයන් සහ ඉන්ධන සහ විදුලිය සඳහා පිරිවැය නිරූපිත මිලකරණය මඟින් සහාය දෙන ආදායම් පාදක රාජ්‍ය මූල්‍ය ඒකාග්‍රතාවයක් කෙරෙහි රජය මූලික වශයෙන් අවධානය යොමු කර ඇත. නිශ්චිත තෝරාගැනීමේ නිර්ණායක මත පදනම්ව අවශ්‍යම පුද්ගලයන් සුබසාධන වැඩසටහන් මඟින් ඉලක්ක කර ගනිමින්, මනාව නිර්වචනය කරන ලද සමාජ ආරක්ෂණ ජාල වැඩසටහනක් මඟින් මෙය සමන්විත වනු ඇත. ණය ප්‍රතිව්‍යුහගත කිරීමේ වැඩසටහන මඟින් ණය නිරසාර බව සහතික කිරීමට අපේක්ෂා කෙරේ. විනිමය අනුපාතිකයේ නම්‍යශීලීභාවය යටතේ සංචිත නැවත ගොඩනංවන අතර, මිල ස්ථායීතාව සහතික කිරීමට අපේක්ෂිතය. ආයතනික පාලනය වැඩිදියුණු කිරීම සහ දූෂණ අවදානම් අවම කරන අතරතුර ආර්ථික වර්ධනය ඉහළ නංවන ප්‍රතිසංස්කරණ සහ මූල්‍ය ස්ථාවරත්වය සහතික කිරීම සමඟින්, ආර්ථික වර්ධන විභවය විවර කර ගත හැකි වනු ඇතැයි අපේක්ෂා කෙරේ. 2023-2027 සඳහා වන රාජ්‍ය මූල්‍ය ගමන්මඟ සහ සාර්ව ආර්ථික දිශානතිය පහත විස්තර කෙරේ:

රාජ්‍ය මූල්‍ය ගමන්මඟ:

- බදු පරිපාලනය ශක්තිමත් කිරීම ඇතුළු ප්‍රබල ආදායම් පාදක රාජ්‍ය මූල්‍ය ඒකාග්‍රතා ගැලපීම් සමඟ වියදම් තාර්කිකරණය කිරීම මඟින්, 2025 වසරේ රාජ්‍ය අයවැයෙහි සියයට 2 ඉක්මවන ප්‍රමාණාත්මක ප්‍රාථමික අතිරික්තයක් මධ්‍ය කාලීනව ඇති කිරීම. 2022 වසරේ දී ද.දේ.නි.යෙන් සියයට 4.0 ක අපේක්ෂිත ප්‍රාථමික හිඟය 2023 වසරේ දී ද.දේ.නි.යෙන් සියයට 0.7 දක්වා වැඩි දියුණු වනු ඇති අතර, 2024 වසරේ දී සහ ඉන් පසුව ප්‍රාථමික අතිරික්තයක් අපේක්ෂා කෙරේ.
- යෝග්‍ය බදු ප්‍රතිපත්ති සහ බදු පරිපාලන ක්‍රියාමාර්ග තුළින් මධ්‍ය කාලීනව රාජ්‍ය ආදායම අවම වශයෙන් දළ දේශීය නිෂ්පාදියේ ප්‍රතිශතයක් ලෙස සියයට 15 දක්වා ඉහළ නැංවීම.
- සංවර්ධන කටයුතු සඳහා රාජ්‍ය මූල්‍ය අවකාශය පුළුල් කිරීම සඳහා වියදම්වල ගුණාත්මකභාවය ඉහළ නංවන අතරම වියදම් තාර්කිකරණය සහ කළමනාකරණය තුළින් පොලී නොවන පුනරාවර්තන වියදම් සීමා කිරීම.
- සමාජ ආරක්ෂණ ජාල වැඩසටහන යටතේ සමාජයේ වඩාත් අවදානමට ලක්විය හැකි කොටස් සඳහා ඔවුන්ගේ ජීවනෝපාය නගා සිටුවීම වෙනුවෙන් අරමුදල් වෙන් කිරීම වැඩි කිරීම සහ එවැනි අරමුදල් වල ඉලක්කගත භාවය වැඩි දියුණු කිරීම.

- අනෙකුත් ක්ෂේත්‍ර අතර අධ්‍යාපනය, සෞඛ්‍ය සේවා, පොදු ප්‍රවාහනය, ඩිජිටල්කරණය සහ තිරසාර බලශක්තිය වැනි ක්ෂේත්‍ර සම්බන්ධයෙන් සිදු කරන ආයෝජනයන් සමඟ තිරසාර හා සියල්ලන්ට එක ලෙස සලකන ආර්ථික වර්ධනයක් සහතික කිරීම සඳහා රාජ්‍ය ආයෝජන නිසි ලෙස තෝරා ගැනීම හා ප්‍රමුඛතාගතකිරීම තහවුරු කිරීම.
- රජය සතු ව්‍යවසාය පාඩු ලැබීම මඟින් පැන නැගෙන රාජ්‍ය මූල්‍ය අවදානම් අවම කිරීමට මනාව කළමනාකරණය කරන ලද ප්‍රතිව්‍යුහගත කිරීමේ ක්‍රියාවලියක් සමඟ ඉන්ධන සහ විදුලිය සඳහා පිරිවැය නිරූපිත මිල යාන්ත්‍රණය අඛණ්ඩව පවත්වාගෙන යාම තුළින් බලශක්තිය, ජලය, ප්‍රවාහනය සහ ගුවන් සේවා යන අංශ ආශ්‍රිත රජය සතු ව්‍යවසායයන් ඇතුළුව රජය සතු ව්‍යවසායයන්හි මූල්‍ය ශක්‍යතාව, තරඟකාරිත්වය සහ ආයතනික පාලනය වැඩිදියුණු කිරීම.
- ණය කළමනාකරණය සහ විනිවිදභාවය වැඩි දියුණු කිරීමට රාජ්‍ය ණය කළමනාකරණ නියෝජිතායතනයක් (PDMA) ස්ථාපිත කරන අතරම, ද.දේ.නි. යට සාපේක්ෂව ණය අනුපාතය අඩු කිරීමට සහ විවක්ෂණ මට්ටමින් පවත්වා ගැනීමට තිරසාර ණය කළමනාකරණ උපාය මාර්ගයක් සකස් කිරීම.

සාර්ව ආර්ථික ගමන් මග:

- අවශ්‍ය ව්‍යුහාත්මක ගැලපීම් සමඟ 2023 වසර වන විට ආර්ථිකය යථා තත්ත්වයට පත්කිරීම, 2024 වසර වන විට සියයට 3.5 ට වැඩි ආර්ථික වර්ධනයක් ළඟා කර ගන්නා අතර ඉදිරි කාලය තුළ සියයට 5.0-6.0 ට වැඩි වර්ධනයක් ළඟා කර ගැනීම.
- සාධාරණ, ඉහළ, තිරසාර වර්ධනයකට ඇති බාධක ඉවත් කරමින් වර්ධනය වැඩි දියුණු කරන ව්‍යුහාත්මක ප්‍රතිසංස්කරණ හඳුන්වා දීම.
- ශ්‍රම වෙළෙඳපොළ තත්ත්වයන් වැඩිදියුණු කිරීම සඳහා සුදුසු ප්‍රතිසංස්කරණ මඟින් විරැකියාව සියයට 5.0 ට අඩුවෙන් පවත්වාගෙන යාම.
- මිල ස්ථාවරත්වය යථා තත්ත්වයට පත් කිරීම සහ මධ්‍ය කාලීනව මධ්‍යස්ථ මූර්ත පොලී අනුපාතයක් සහතික කිරීම සඳහා තනි ඉලක්කම් උද්ධමනයක් වෙත නැවත එළැඹීම.
- වෙළෙඳපොළ පදනම් වූ රාමුවක් තුළ රුපියලේ ස්ථාවර විනිමය අගයක් පවත්වා ගැනීම සහ විදේශ සංචිත යළි ගොඩනැගීම.
- මූල්‍ය අංශයේ අධීක්ෂණය ශක්තිමත් කරමින් මධ්‍ය කාලීනව නිසි ලෙස ප්‍රාග්ධනීකරණය වූ බැංකු පද්ධතියක් සහතික කිරීම.
- ආයතනික පාලනය වැඩිදියුණු කිරීම සහ දූෂණ විරෝධී ප්‍රතිසංස්කරණ සිදු කිරීම.

ශක්තිමත් සහ තිරසර පෞද්ගලික අංශය මූලික කරගත් අපනයනානිමුක ආයෝජනය මඟින් හසුරුවන, ආර්ථික වර්ධනය සඳහා සහායක් වීමට රාජ්‍ය මූල්‍ය ක්‍රමෝපාය සකස් කර ඇත. බදු අනුකූලතාවය වැඩි කිරීම, රාජ්‍ය මූල්‍ය විනිවිදභාවය සහ පාලනය වැඩි දියුණු කිරීම, බදු විගණනය සහ තාක්ෂණය මුසුකළ ක්‍රියාවලීන් ඩිජිටල්කරණය කිරීම මඟින් බදු පරිපාලනය ශක්තිමත් කරනු ඇත. මීට අමතරව දේශීය ආදායම් දෙපාර්තමේන්තුවේ ආදායම් පාලන කළමනාකරණ තොරතුරු පද්ධතිය (RAMIS), රේගු දෙපාර්තමේන්තුවේ යෝජිත "තනි කවුළු පද්ධතිය" (Single Window), සුරා බදු දෙපාර්තමේන්තුවේ ආදායම් කළමනාකරණ පද්ධතිය සහ ඒකාබද්ධ භාණ්ඩාගාර කළමනාකරණ පද්ධතිය (ITMIS) වැනි විවිධ ඩිජිටල්කරණ පද්ධති ශක්තිමත් කරනු ලැබේ.

විශේෂයෙන්ම ලංකා බනිජ් තෙල් සංස්ථාව සහ ලංකා විදුලි බල මණ්ඩලය ඇතුළු සියළුම රජය සතු ව්‍යවසායන් මූල්‍යමය වශයෙන් ශක්‍යතා ව්‍යාපාර බවට පත් කිරීම සඳහා පුළුල් ක්‍රමෝපායක් සකස් කරනු ඇත. මීට අමතරව, මූල්‍ය විනිවිදභාවය වැඩි කිරීම සඳහා අනිවාර්ය අංගයක් ලෙස ආයතනික අභිප්‍රාය පිළිබඳ ප්‍රකාශය (SCI) හඳුන්වා දෙන අතර, වගවීම සහතික කිරීම සඳහා ප්‍රධාන කාර්යය සාධන දර්ශක (KPIS) එවැනි ආයතනවලට හඳුන්වා දෙනු ඇත.

රාජ්‍ය මූල්‍ය රීති, අයවැය සම්පාදනය, රජයේ ප්‍රසම්පාදනය සහ රාජ්‍ය ණය කළමනාකරණය යනාදී කරුණු ඇතුළත් රාජ්‍ය මූල්‍ය කළමනාකරණය ශක්තිමත් කරනු ලැබේ. වෙළෙඳ ලිහිල්කරණය, ශ්‍රම වෙළෙඳපොළ, සෞඛ්‍ය සහ අධ්‍යාපනය ඇතුළු මානව ප්‍රාග්ධනය, සෘජු විදේශ ආයෝජන, රාජ්‍ය අංශය, රජය සතු ව්‍යවසායයන්, දේශගුණ විපර්යාස, ඩිජිටල්කරණය සහ නීතිය හා සාමය යන ක්ෂේත්‍රයන්හි වර්ධනය වැඩිකරන ව්‍යුහාත්මක, ආයතනික, තෛතික සහ පරිපාලන ප්‍රතිසංස්කරණයන් ක්‍රියාත්මක කිරීමට අපේක්ෂිතය.

මධ්‍ය කාලීන සාර්ව රාජ්‍ය මූල්‍ය රාමුව:

වත්මන් ආර්ථික ප්‍රවණතා ද ඇතුළත් කරමින් 2022 අතුරු අයවැය මඟින් ඉදිරිපත් කරන ලද මධ්‍යකාලීන සාර්ව රාජ්‍ය මූල්‍ය රාමුව සංශෝධනය කර ඇත. මධ්‍යකාලීන සාර්ව රාජ්‍ය මූල්‍ය රාමුව අනුව යමින් 2023 - 2027 සඳහා හඳුනාගත් රජයේ ප්‍රමුඛතාවයන් පහත පරිදි වේ.

- ද.දේ.නි. යේ ප්‍රතිශතයක් ලෙස ආදායම 2025 වසර වන විට සියයට 15 දක්වා වර්ධනය කර ගැනීම හා ඉන් අනතුරුව අවම වශයෙන් එම මට්ටමේ හෝ ඊට ඉහළ අගයක පවත්වා ගැනීම.
- ද.දේ.නි. යෙන් සියයට 20 ට අඩු ප්‍රතිශතයකට වියදම් තාර්කිකරණය හා සෞඛ්‍ය, අධ්‍යාපනය, පොදු ප්‍රවාහනය හා සමාජ ආරක්ෂණය වැනි ප්‍රමුඛ ක්ෂේත්‍රයන් සඳහා නිසි පරිදි වියදම් වෙන් කිරීමට තහවුරු කිරීම.

1.1 වගුව | මධ්‍ය කාලීන සාර්ව රාජ්‍ය මූල්‍ය රාමුව : 2022 - 2027

ද.දේ.නි. ප්‍රතිශතයක් ලෙස

ද්‍රවශකය	2021 තාවකාලික	2022 සංශෝධිත ඇස්තමේන්තුව	2023 ඇස්තමේන්තුගත	පුරෝකථන			
				2024	2025	2026	2027
මුළු ආදායම හා ප්‍රදාන	8.3	8.8	11.3	13.5	15.0	15.1	15.2
මුළු ආදායම	8.2	8.7	11.3	13.5	15.0	15.0	15.1
බදු ආදායම	7.3	7.8	10.3	12.6	14.1	14.1	14.1
බදු නොවන ආදායම්	0.9	1.0	0.9	0.9	0.9	0.9	1.0
ප්‍රදාන	0.04	0.04	0.02	0.04	0.04	0.04	0.04
මුළු වියදම	19.9	18.6	19.2	19.9	20.0	19.9	19.9
වර්තන වියදම	15.5	15.2	15.2	15.3	15.6	15.4	15.3
ප්‍රාග්ධන හා ශුද්ධ ණය දීම	4.4	3.4	4.0	4.5	4.5	4.5	4.5
රාජ්‍ය ආයෝජන	4.5	4.5	4.0	4.5	4.5	4.5	4.5
ආදායම් හිඟය (-)/අතිරික්තය(+)	-7.3	-6.4	-4.0	-1.8	-0.6	-0.4	-0.2
ප්‍රාථමික හිඟය (-)/අතිරික්තය(+)	-5.7	-4.0	-0.7	0.8	2.3	2.3	2.3
අයවැය හිඟය (-)/අතිරික්තය (+)	-11.6	-9.8	-7.9	-6.3	-5.0	-4.9	-4.7

මූලාශ්‍ර: රාජ්‍ය මූල්‍ය ප්‍රතිපත්ති දෙපාර්තමේන්තුව සහ ජාතික අයවැය දෙපාර්තමේන්තුව

- ද.දේ.නි. යේ ප්‍රතිශතයක් ලෙස අයවැය හිඟය 2025 වසර වන විට සියයට 5 ට අඩු ප්‍රතිශතයක පවත්වා ගැනීම හා 2027 වසර වන විට එය සියයට 4.7 දක්වා තවදුරටත් අවම කිරීම.
- 2025 වසරේ දී හා ඉන් ඔබ්බට ප්‍රාථමික අතිරික්තය සියයට 2 කට වඩා වැඩි ප්‍රතිශතයක් පවත්වා ගැනීම.
- ද.දේ.නි. යේ ප්‍රතිශතයක් ලෙස මධ්‍යම රජයේ ණය අඩුකර ගනිමින් තිරසාර මට්මක පවත්වා ගැනීම.

මධ්‍යකාලීන ඉලක්කයන් සපුරා ගැනීම, ආර්ථිකයේ සෑම ක්ෂේත්‍රයකම මේ දක්වා නොසලකා හැර තිබූ ව්‍යුහාත්මක ප්‍රතිසංස්කරණ ක්‍රියාත්මක කිරීමේ ප්‍රගතිය මත රඳා පවතී. රාජ්‍ය මූල්‍ය අංශයේ ප්‍රධාන ප්‍රතිසංස්කරණයන්

දැනටමත් ප්‍රකාශයට පත් කර ඇති අතර ඉතා නුදුරේදීම ක්‍රියාත්මක කිරීමට සූදානමින් සිටියි. දැනටමත් ගෙන ඇති ආර්ථික ස්ථායීකරණ ක්‍රියාමාර්ග මඟින් ද්විපාර්ශ්වීය හා බහු පාර්ශ්වීය සංවර්ධන පාර්ශ්වකරුවන්ගේ විශ්වාසය වර්ධනය කර ගත හැකි අතර මූල්‍ය සහාය ලබා ගැනීමට ද උපකාරී වනු ඇත. ණය ප්‍රතිව්‍යුහගත කිරීමේ ක්‍රියාවලියේ සාර්ථක ප්‍රගතිය හා ණය තිරසාරභාවය තහවුරු කිරීම මඟින් අනාගත සංවර්ධන වැඩපිළිවෙල සඳහා වඩා වැඩි මූල්‍යයන් අපේක්ෂා කෙරේ. රාජ්‍ය මූල්‍ය, මුදල්, විදේශ හා මූල්‍ය අංශයේ සිදු කරනු ලබන ව්‍යුහාත්මක වෙනස්කම්වල ප්‍රගතිය මඟින් කෙටිකාලීනව ආර්ථික ස්ථායීතාවය වර්ධනය කරගත හැකි අතර එමඟින් මධ්‍යකාලීනව හා දිගුකාලීනව ඉහළ වර්ධනයක් අපේක්ෂාවන් ළඟා කර ගැනීමට හැකි වනු ඇත.

II කොටස

අයවැය, ආර්ථික හා රාජ්‍ය මූල්‍ය තත්ත්වය පිළිබඳ වාර්තාව - 2023

2003 අංක 3 දරන රාජ්‍ය මූල්‍ය කළමනාකරණ (වගකීම) පනතේ 7, 8 සහ 9 වගන්ති යටතේ ගරු මුදල්, ආර්ථික ස්ථායීකරණ සහ ජාතික ප්‍රතිපත්ති අමාත්‍යවරයා විසින් නිකුත් කරන ලදී.

2003 අංක 3 දරන රාජ්‍ය මූල්‍ය කළමනාකරණ (වගකීම) පනතේ 7, 8 සහ 9 වගන්ති අනුව රාජ්‍ය මූල්‍ය ක්‍රමෝපායයට සාපේක්ෂව රාජ්‍ය මූල්‍ය කටයුතු ඇගයීම සඳහා අයවැය, ආර්ථික හා රාජ්‍ය මූල්‍ය තත්ත්වය පිළිබඳ වාර්තාව නිකුත් කළ යුතු අතර එය විසර්ජන පනත් කෙටුම්පත පාර්ලිමේන්තුවේ දී දෙවන වර කියවන දිනයේ දී පාර්ලිමේන්තුවට ඉදිරිපත් කළ යුතුය. දළ දේශීය නිෂ්පාදනය, පාරිභෝගික මිල ගණන් සහ ගෙවුම් ශේෂය සඳහා අදාළ වන ඇස්තමේන්තු සහ ආදායම් සහ වියදම් ඇස්තමේන්තු කිරීම සඳහා පදනම් වූ උපකල්පන ද මෙම වාර්තාවේ ඇතුළත් වේ.

ඒ අනුව, 2022 වසරේ පළමු මාස නවය තුළ රජයේ ආදායම, වියදම සහ ණය ගැනීම පිළිබඳ තාවකාලික දත්ත මෙම වාර්තාවේ ඇතුළත් වේ. රාජ්‍ය මූල්‍ය ක්‍රියාකාරකම් සිදුකරනු ලැබ ඇති සමස්ත ආර්ථික තත්ත්වය පිළිබඳ මනා අවබෝධයක් ලබාගැනීමට හැකිවන පරිදි මෙම කාලපරිච්ඡේදයට අදාළ ප්‍රධාන සාර්ව ආර්ථික උපනතින් මෙකී වාර්තාවේ ඇතුළත් වේ. 2023 වසර සඳහා ඇස්තමේන්තු සකස් කිරීමේ දී පදනම් කර ගත් ආර්ථික සහ අනෙකුත් උපකල්පන පිළිබඳ තොරතුරු, මෙම උපකල්පනවලට අදාළ විය හැකි අවදානම් සාධක සහ රාජ්‍ය මූල්‍ය කාර්යසාධනය කෙරෙහි බලපෑමක් ඇති කළ හැකි අනෙකුත් තොරතුරු ද මෙම වාර්තාවේ ඇතුළත් වේ.

රාජ්‍ය මූල්‍ය උපනඩීන්,
භාණ්ඩාගාර මෙහෙයුම් සහ
විදේශ මූල්‍යයන්

01

1.1 සමාලෝචනය

පුනරාවර්තන වියදමෙන් අඩක් පමණක් රාජ්‍ය ආදායමෙන් ආවරණය කරමින් ආදායම අභිබවා වියදම ඉහළ යාම, පාලනය කළ නොහැකි පුනරාවර්තන වියදම්, රාජ්‍ය වියදම්වල කාර්යක්ෂමතාවය සහ ඵලදායිතාවය පිළිබඳව පවතින ගැටළු වැනි ව්‍යුහාත්මක දුර්වලතාවලින් රාජ්‍ය මූල්‍ය අංශය පීඩාවට පත්වීමේ හේතුවෙන් බදු අනුපාත වැඩි කිරීම, බදු පදනම පුළුල් කිරීම, බදු අනුකූලතාවය වැඩි කිරීම සහ බදු පරිපාලනය වැඩිදියුණු කිරීමෙන් ආදායම් බදු සහ එකතු කළ අගය මත බදු ශක්තිමත් කිරීම තුළින් ආදායම් මත පදනම් වූ රාජ්‍ය මූල්‍ය ඒකාග්‍රතාවයක් ඇති කිරීමේ දැඩි අවශ්‍යතාවයක් පවතී.

2022 වසරේ මුල් මාස නවයෙහි ආදායම් කාර්යසාධනයෙන් පිළිඹිබු වන පරිදි, 2022 වසරේ රාජ්‍ය ආදායම ඉහළ නැංවීමට සාර්ථක, නිවැරදි ක්‍රියාමාර්ග රජය විසින් ගෙන ඇත. වියදම් පාලනය කිරීම සඳහා 2022 වසරේ අප්‍රේල් සහ අගෝස්තු මාසවල නිකුත් කළ වියදම් වකුලේඛවල ප්‍රතිලාභ ලබමින් මුළු රාජ්‍ය වියදම 2022 වසරේ පළමු මාස නවය තුළ මධ්‍යස්ථව ඉහළ යාමට පිටිවහල් විය. කෙසේ වෙතත්, විදේශ මූල්‍යයනය සඳහා ඇති සීමිත ප්‍රවේශය හේතුවෙන් අයවැය හිඟය මූල්‍යයනය අභියෝගාත්මක වී ඇති බැවින්, විශේෂයෙන් මහ බැංකුවේ මූල්‍යයනය ද ඇතුළු පිරිවැය අධික දේශීය මූලාශ්‍ර හරහා ශුද්ධ පදනම මත සමස්ත මූල්‍යයනය සපුරාගෙන ඇත. මෙම පසුබිම තුළ, ජාත්‍යන්තර මූල්‍ය අරමුදලේ විස්තීරණ මූල්‍ය පහසුකම යටතේ මූල්‍යයනය ලබා ගැනීමට රජය විසින් අවශ්‍ය පියවර ගෙන ඇති අතර, ක්ෂණිකව ඇතිවිය හැකි රාජ්‍ය මූල්‍ය පීඩන තත්ත්වයන්ගෙන් මිදීම සඳහා විකල්ප මූල්‍යයන පහසුකම් පිළිබඳව ද අවධානය යොමු කර ඇත. මීට අමතරව, රාජ්‍ය මූල්‍ය මෙහෙයුම් ශක්තිමත් කිරීම සඳහා කෙටි කාලීන සහ මධ්‍යකාලීන වශයෙන් ආදායම වර්ධනය කිරීම, වියදම් තාර්කිකරණය සහ රාජ්‍ය ව්‍යවසායයන් ප්‍රතිව්‍යුහගත කිරීම ද ඇතුළුව ප්‍රධාන ප්‍රතිසංස්කරණ රැසක් රජය විසින් හඳුන්වා දෙනු ඇත.

බදු සහ බදු නොවන ආදායම සැලකිය යුතු ලෙස ඉහළ යාම හේතුවෙන්, සමස්ත රාජ්‍ය ආදායම 2021 වසරේ පළමු මාස නවය තුළ වාර්තා කළ රු. බිලියන 1,050.8 ට සාපේක්ෂව 2022 වසරේ සමාන කාලපරිච්ඡේදය තුළ රු. බිලියන 1,448.5 ක් දක්වා සියයට 37.9 කින් වර්ධනය වී ඇත. වාර්ෂික ඇස්තමේන්තුව වූ රු. බිලියන 2,084.0 ට සාපේක්ෂව 2022 වසරේ පළමු මාස නවය තුළ සමස්ත රාජ්‍ය ආදායමෙන් සියයට 69.5 ක් ළඟා කර ගෙන ඇත.

ප්‍රධාන වශයෙන්, එක් වරක් පමණක් අය කරනු ලබන අධිභාර බද්දේ ලැබීම් හේතුවෙන් බදු ආදායම රු. බිලියන 1,283.4 ක් දක්වා සියයට 34.8 කින් වර්ධනය විය. ආදායම් බද්ද රු. බිලියන 431.8 ක් දක්වා සියයට 106.1 කින් ද, එකතු කළ අගය මත බද්ද රු. බිලියන 310.5 ක් දක්වා සියයට 38.6 කින් ද, සුරාබද්ද හා දුම්වැටි මත නිෂ්පාදන බද්ද රු. බිලියන 207.2 ක් දක්වා සියයට 32.4 කින් ද, වරාය හා ගුවන්තොටුපළ සංවර්ධන බද්ද රු. බිලියන 135.4 ක් දක්වා සියයට 18.7 කින් ද, ආදී වශයෙන් බදු ආදායම සැලකිය යුතු ලෙස වර්ධනය වීම, සමස්ත

රාජ්‍ය ආදායම ඉහළ නැංවීමට හේතු විය. ඒ අයුරින්ම, විකුණුම් හා ගාස්තු සහ මහ බැංකු ලාභ පැවරුම් වැඩිවීම පිළිබිඹු කරමින් 2022 වසරේ පළමු මාස නවය තුළ බදු නොවන ආදායම ද රු. බිලියන 165.1 ක් දක්වා සියයට 66.8 කින් සැලකිය යුතු ලෙස වර්ධනය විය.

දේශීය පරිභෝජනය මත පදනම් වූ බදු වලින් උපයාගත් ආදායම, 2021 වසරේ පළමු මාස නවය තුළ වාර්තා කළ රු. බිලියන 290.5 ට සාපේක්ෂව 2022 වසරේ සමාන කාලපරිච්ඡේදය තුළ රු. බිලියන 401.0 ක් දක්වා සියයට 38.1 කින් වර්ධනය වී ඇත. දේශීය ක්‍රියාකාරකම් මත එකතු කළ අගය මත බද්ද රු. බිලියන 193.8 ක් දක්වා සියයට 44.7 කින් වර්ධනය වීම මෙයට ප්‍රධාන වශයෙන් හේතු විය. මේ අතර, 2022 වසරේ අයවැය මගින් හඳුන්වා දුන් සුරාබදු අනුපාත ඉහළ නැංවීම සහ 2022 වසරේ ජනවාරි මාසයේ සිට ක්‍රියාත්මක වන පරිදි ආරක්ෂිත සළකුණු හා ආරක්ෂිත සළකුණු කළමනාකරණ පද්ධතිය සාර්ථකව ක්‍රියාත්මක කිරීම හේතුවෙන් සුරාබදු ආදායම ද රු. බිලියන 124.6 ක් දක්වා සියයට 32.2 කින් වර්ධනය විය. 2021 නොවැම්බර් මාසයේ දී දුම්වැටි සඳහා වූ නිෂ්පාදන බද්ද සංශෝධනය කිරීම හේතුවෙන් දුම්වැටි මගින් ලද නිෂ්පාදන බදු ආදායම 2022 පළමු මාස නවය තුළ රු. බිලියන 82.6 ක් දක්වා සියයට 32.6 කින් වර්ධනය විය.

රේගු ආනයන බද්දෙන් හා විශේෂ වෙළෙඳ භාණ්ඩ බද්දෙන් එකතු වූ බදු ආදායමේ පසුබැස්ම මධ්‍යයේ වුව ද, ආනයන මත පදනම් වූ එකතු කළ අගය මත බද්ද රු. බිලියන 116.7 ක් දක්වා සියයට 29.5 කින් ද, වරාය හා ගුවන්තොටුපළ සංවර්ධන බද්ද රු. බිලියන 135.4 ක් දක්වා සියයට 18.7 කින් ද, වර්ධනය වීම හේතුවෙන්, ආනයනය මත පදනම් වූ බදුවලින් ලද ආදායම, 2021 වසරේ පළමු මාස නවය තුළ වාර්තා කළ රු. බිලියන 411.9 ට සාපේක්ෂව 2022 වසරේ සමාන කාලපරිච්ඡේදය තුළ රු. බිලියන 425.6 ක් දක්වා සියයට 3.3 කින් මද වශයෙන් වර්ධනය විය. විදේශ විනිමය අර්බුදයට ප්‍රතිචාර වශයෙන් රජය විසින් පනවා ඇති ආනයන සීමා හේතුවෙන් රේගු ආනයන බදු ආදායම 2022 වසරේ පළමු මාස නවය තුළ රු. බිලියන 36.6 ක් දක්වා සියයට 29.4 කින් සැලකිය යුතු ලෙස පහත වැටුණි. දේශීය මිල ගණන් ස්ථාවර කිරීම තුළින් පහසුකම් සැපයීම පිණිස තෝරාගත් භාණ්ඩවල විශේෂ වෙළෙඳ භාණ්ඩ බදු අනුපාතයන් අඩු වන ලෙස සංශෝධනය කිරීම හේතුවෙන් 2022 වසරේ පළමු මාස නවය තුළ විශේෂ වෙළෙඳ භාණ්ඩ බද්දෙන් එකතු වූ ආදායම ද රු. බිලියන 29.2 ක් දක්වා සියයට 30.5 කින් සැලකිය යුතු ලෙස පහත වැටුණි. 2022 වසරේ පළමු මාස නවය තුළ සෙස් (භාණ්ඩ අපනයන සහනාධාර යෝජනා ක්‍රමය) බද්දෙන් එකතු වූ ආදායම ද රු. බිලියන 52.8 ක් දක්වා සියයට 6.5 කින් ආන්තික වශයෙන් පහත වැටුණි.

2022 පළමු මාස නවය තුළ විකුණුම් සහ ගාස්තු සියයට 214.6 කින් ද, මහ බැංකුවේ ලාභ පැවරුම් සියයට 99.9 කින් ද, කුලී ආදායම සියයට 38.6 කින් ද, රාජ්‍ය ව්‍යවසායයන්ගෙන් ලද ලාභ හා ලාභාංශ සියයට 17.0 කින් ද ඉහළ යාම හේතුවෙන් බදු නොවන ආදායම රු. බිලියන 165.1 ක් දක්වා සියයට 66.8 කින් වර්ධනය විය.

අනෙකුත් බදු ප්‍රතිපත්ති ප්‍රතිසංස්කරණ සමඟම බදු පැහැර හැරීම අවම කර ගනිමින් බදු අනුකූලතාවය ඉහළ නැංවීම සඳහා බදු පරිපාලනය ශක්තිමත් කිරීමට ක්‍රියාමාර්ග කිහිපයක් අනුගමනය කරන ලදී. එහි ප්‍රතිඵලයක් ලෙස දේශීය ආදායම් දෙපාර්තමේන්තුවේ වැඩිදියුණු කරන ලද ආදායම් පරිපාලන කළමනාකරණ තොරතුරු පද්ධතිය (RAMIS), ශ්‍රී ලංකා රේගුවේ “තනි කවුළු” පද්ධතිය (Single Window) සහ මහා භාණ්ඩාගාරයේ ඒකාබද්ධ භාණ්ඩාගාර කළමනාකරණ තොරතුරු පද්ධතිය (ITMIS) මගින් රාජ්‍ය සම්පත් කාර්යක්ෂමව කළමනාකරණය කරනු ඇතැයි අපේක්ෂා කෙරේ. එමෙන්ම, රාජ්‍ය ව්‍යවසායයන්හි මූල්‍ය විනය වැඩිදියුණු කිරීමේ රාජ්‍ය මූල්‍ය ක්‍රමෝපායයන් රාජ්‍ය මුදල් කෙරෙහි වන පීඩනය අඩු කරනු ඇතැයි අපේක්ෂා කෙරේ. රාජ්‍ය ව්‍යවසායයන් 36 ක් රු. බිලියන 17.8 ක පමණ අයබදු හා ලාභාංශ ගෙවීම් මගින් බදු නොවන ආදායම වර්ධනය කර ගැනීමට දායක වූ අතර, 2022 වසරේ පළමු මාස අට තුළ රාජ්‍ය ව්‍යවසායයන් 31 ක් රු. බිලියන 134.9 ක බදු පෙර ලාභයක් වාර්තා කර ඇත.

රාජ්‍ය වියදම, 2021 වසරේ පළමු මාස නවය තුළ වාර්තා කළ රු. බිලියන 2,380.4 ට සාපේක්ෂව 2022 වසරේ සමාන කාලපරිච්ඡේදය තුළ රු. බිලියන 2,694.8 ක් දක්වා සියයට 13.2 කින් මධ්‍යස්ථ ලෙස වර්ධනය වී ඇත. එම කාලපරිච්ඡේදය තුළ පුනරාවර්තන වියදම රු. බිලියන

2,300.2 ක් දක්වා සියයට 10.2 කින් ඉහළ ගොස් ඇත. රු. බිලියන 927.4 ක් දක්වා සියයට 11.3 කින් වර්ධනය වූ පොලී ගෙවීම් හා රු. බිලියන 714.3 ක් දක්වා සියයට 12.5 කින් වර්ධනය වූ වැටුප් හා වේතන මෙම ඉහළ යාමට හේතු වී ඇත. 2022 වසරේ පළමු මාස නවය තුළ ප්‍රාග්ධන වියදම් සහ ශුද්ධ ණය දීම් රු. බිලියන 394.6 ක් දක්වා සියයට 34.6 කින් වර්ධනය වී ඇත. විශේෂයෙන්ම අධිවේගී මාර්ග, ජල සම්පාදන, වාරිමාර්ග සහ ප්‍රවාහන වැනි ප්‍රමුඛතා ක්ෂේත්‍රවල යටිතල පහසුකම් සංවර්ධනය සඳහා වූ වියදම් හේතුවෙන් රාජ්‍ය ආයෝජන රු. බිලියන 417.5 ක් දක්වා සියයට 36.8 කින් එම කාලසීමාව තුළ ඉහළ ගොස් ඇත.

ජංගම ගිණුමේ හිඟය, 2021 වසරේ පළමු මාස නවය තුළ වාර්තා කළ රු. බිලියන 1,036.6 ට සාපේක්ෂව 2022 වසරේ සමාන කාලපරිච්ඡේදය තුළ රු. බිලියන 851.7 ක් දක්වා වාර්තාගත ලෙස අඩු වී ඇත. සමස්ත අයවැය හිඟය, 2021 වසරේ පළමු මාස නවය තුළ වාර්තා කළ රු. බිලියන 1,328.2 ට සාපේක්ෂව 2022 වසරේ සමාන කාලපරිච්ඡේදය තුළ රු. බිලියන 1,244.4 ක් දක්වා අඩු වී ඇත. ප්‍රාග්ධන ශේෂය, 2021 වසරේ දළ දේශීය නිෂ්පාදිතයේ (ද.දේ.නි.) ප්‍රතිශතයක් ලෙස වාර්තා කළ සියයට 5.7 ට සාපේක්ෂව 2022 වසරේ ද.දේ.නි. යේ ප්‍රතිශතයක් ලෙස සියයට 4.0 ක පවත්වා ගැනීමට ඇස්තමේන්තු කර ඇත.

වගුව 1.1 : රාජ්‍ය මූල්‍ය මෙහෙයුම් සාරාංශය

අයිතමය	රු. මිලියන	
	ජන.-සැප්.	
	2021	2022 ^(a)
ආදායම් හා ප්‍රදාන	1,052,175	1,450,381
ආදායම	1,050,758	1,448,482
බදු	951,751	1,283,368
බදු නොවන	99,007	165,114
ප්‍රදාන	1,417	1,899
වියදම්	2,380,412	2,694,788
පුනරාවර්තන	2,087,309	2,300,171
වැටුප්	634,746	714,280
පොලී ගෙවීම්	832,992	927,366
අනෙකුත්	619,572	658,525
රාජ්‍ය ආයෝජන	305,171	417,527
අනෙකුත්	-12,069	-22,910
ආදායම් හිඟය (-)/අතිරික්තය (+)	-1,036,552	-851,689
සමස්ත අයවැය හිඟය (-)/අතිරික්තය (+)	-1,328,237	-1,244,407
මූල්‍යයනය	1,328,237	1,244,407
විදේශ මූල්‍යයනය (ශුද්ධ)	-124,745	-59,125
දේශීය මූල්‍යයනය (ශුද්ධ)	1,452,981	1,303,531

මූලාශ්‍රය : රාජ්‍ය මූල්‍ය ප්‍රතිපත්ති දෙපාර්තමේන්තුව
^(a) තාවකාලික

වගුව 1.2 : ඇස්තමේන්තුගත හා තත්‍ය ආදායම සහ වියදම - 2022

අයිතමය	රු. බිලියන		
	වාර්ෂික ඇස්තමේන්තුව	ජන.-සැප්. තත්‍ය ^(අ)	වෙනස
මුළු ආදායම	2,084.0	1,448.5	-635.5
බදු ආදායම	1,852.0	1,283.4	-568.6
දේශීය ආදායම් දෙපාර්තමේන්තුව			
ආදායම් සහ ලාභ මත බද්ද	558.0	431.8	-126.2
එකතු කළ අගය මත බද්ද - දේශීය (ශුද්ධ)	317.0	193.8	-123.2
අනෙකුත්	40.0	7.6	-32.4
උප එකතුව	915.0	633.2	-281.8
ශ්‍රී ලංකා රේගු දෙපාර්තමේන්තුව			
ආනයන බද්ද	42.0	36.6	-5.4
එකතු කළ අගය මත බද්ද - ආනයන (ශුද්ධ)	216.0	116.7	-99.3
වරාය සහ ගුවන් තොටුපොළ සංවර්ධන බද්ද	177.0	135.4	-41.6
සෙස් බද්ද	68.0	52.8	-15.3
විශේෂ වෙළඳ භාණ්ඩ බද්ද	35.1	29.4	-5.7
නිෂ්පාදන (විශේෂ විධිවිධාන) බද්ද	189.0	137.5	-51.5
දුම්වැටි	110.0	82.6	-27.4
බනිජ තෙල් නිෂ්පාදන	55.0	36.7	-18.4
මෝටර් වාහන සහ අනෙකුත්	24.0	18.2	-5.8
උප එකතුව	727.1	508.4	-218.8
සුරාබදු දෙපාර්තමේන්තුව			
මත්පැන්/දුම්කොළ	185.0	124.6	-60.4
උප එකතුව	185.0	124.6	-60.4
අනෙකුත්			
විදුලි සංදේශ බද්ද	16.0	10.7	-5.3
බලපත්‍ර ගාස්තු සහ අනෙකුත්	8.8	6.5	-2.3
උප එකතුව	24.8	17.2	-7.6
බදු නොවන ආදායම	232.0	165.1	-66.9
මුළු වියදම	4,427.4	2,694.8	-1,732.6
වර්තන වියදම	3,620.0	2,300.2	-1,319.8
වැටුප් හා වේතන	994.5	714.3	-280.2
පොලී ගෙවීම	1,379.4	927.4	-452.0
විශ්‍රාම වැටුප් ගෙවීම	318.0	228.6	-89.4
රාජ්‍ය සංස්ථා සහ ආයතනවලට පැවරුම්	121.3	71.9	-49.4
අනෙකුත්	806.9	358.0	-448.9
ප්‍රාග්ධන වියදම් සහ ශුද්ධ ණය	807.4	394.6	-412.8

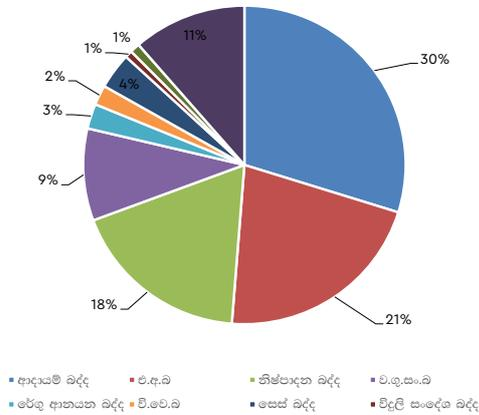
මූලාශ්‍ර : භාණ්ඩාගාර මෙහෙයුම් දෙපාර්තමේන්තුව සහ රාජ්‍ය මූල්‍ය ප්‍රතිපත්ති දෙපාර්තමේන්තුව
^(අ) තාවකාලික

1.2 රජයේ ආදායම

රජයේ සමස්ත ආදායම 2021 වසරේ පළමු මාස නවය තුළ වාර්තා වූ රු. බිලියන 1,050.8 ට සාපේක්ෂව, 2022 වසරේ සමාන කාලපරිච්ඡේදය තුළ දී රු. බිලියන 1,448.5 ක් දක්වා සියයට 37.9 කින් සැලකිය යුතු ලෙස වැඩි විය. 2022 වසරේ පළමු මාස නවය තුළ රැස් කරන ලද ආදායම, සංශෝධිත ආදායම ඇස්තමේන්තුවෙන් සියයට 69.5 ක ළඟා කර ගැනීමකි.

මෙලෙස ආදායම වැඩි වීමට ප්‍රධාන වශයෙන් හේතු වූයේ, බදු ආදායම 2021 වසරේ පළමු මාස නවය තුළ වාර්තා වූ රු. බිලියන 951.8 ට සාපේක්ෂව, 2022 වසරේ සමාන කාලපරිච්ඡේදය තුළ දී රු. බිලියන 1,283.4 දක්වා සියයට 34.8 කින් වැඩි වීමයි.

රූපසටහන 1.1 : මුළු ආදායම් සංයුතිය 2022 ජනවාරි සිට සැප්තැම්බර් දක්වා

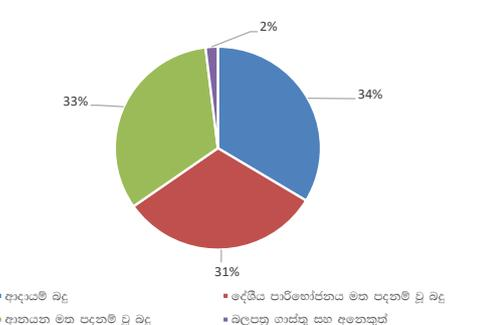


මූලාශ්‍රය : රාජ්‍ය මූල්‍ය ප්‍රතිපත්ති දෙපාර්තමේන්තුව

බදු ආදායම, සමස්ත ආදායම සඳහා සියයට 88.6 ක දායකත්වයක් දැක්වූ අතර 2022 වසර සඳහා සංශෝධිත ඇස්තමේන්තුවෙන් සියයට 69.3 ක ළඟා කර ගැනීමකි.

බදු ආදායම, 2021 වසරේ පළමු මාස නවය තුළ වූ රු. බිලියන 209.5 සිට 2022 වසරේ සමාන කාලපරිච්ඡේදය තුළ දී රු. බිලියන 431.8 දක්වා සියයට 106.1 කින් වැඩි විය. තාවකාලික පියවරක් ලෙස ආදායම වැඩි කිරීම සඳහා එක් වරක් අය කරනු ලබන බද්දක් ලෙස, 2020/21 තක්සේරු වර්ෂය සඳහා බදු අය කළ හැකි ආදායම රු. මිලියන 2,000 ඉක්මවන ලද පුද්ගලයන්ගෙන් සහ සමාගම් වලින් අය කරන ලද සියයට 25 ක් වූ අධිභාර බද්දෙන් ලැබූ රු. බිලියන 120.7 මේ සඳහා සැලකිය යුතු ලෙස හේතු විය. මෙයට අමතරව, පුද්ගල හා සංස්ථාපිත බදු වලින් එකතු කරන ලද ආදායම පිළිවෙලින් සියයට 16.4 කින් සහ සියයට 46.1 කින් වර්ධනය විය.

රූපසටහන 1.2 : මූල්‍ය අනුව මුළු බදු ආදායම 2022 ජනවාරි සිට සැප්තැම්බර් දක්වා



මූලාශ්‍රය : රාජ්‍ය මූල්‍ය ප්‍රතිපත්ති දෙපාර්තමේන්තුව

වගුව 1.3 : රාජ්‍ය ආදායම් කාර්ය සාධනයේ සංක්ෂිප්තය

අයිතමය	ජන.-සැප්.		රු. මිලියන වෙනස (%)
	2021	2022 (අ)	
බදු ආදායම	951,751	1,283,368	34.8
ආදායම් බදු	209,485	431,795	106.1
දේශීය පරිභෝජනය මත පදනම් වූ බදු	290,476	401,018	38.1
එකතු කළ අගය මත බද්ද (වැට්)	133,956	193,829	44.7
නිෂ්පාදන බද්ද	156,520	207,189	32.4
ආනයන මත පදනම් වූ බදු	411,934	425,604	3.3
වෙනු ආනයන බද්ද	51,812	36,587	-29.4
එකතු කළ අගය මත බද්ද (වැට්)	90,102	116,686	29.5
වරාය සහ ගුවන් තොටුපොල සංවර්ධන බද්ද	114,135	135,434	18.7
විශේෂ වෙළඳ භාණ්ඩ බද්ද	42,084	29,232	-30.5
නිෂ්පාදන බද්ද	57,405	54,914	-4.3
සෙස් බද්ද	56,395	52,751	-6.5
බලපත්‍ර ගාස්තු සහ අනෙකුත්	39,856	24,952	-37.4
බදුනොවන ආදායම	99,007	165,114	66.8
මුළු බදු ආදායම	1,050,758	1,448,482	37.9

මූලාශ්‍රය : රාජ්‍ය මූල්‍ය ප්‍රතිපත්ති දෙපාර්තමේන්තුව
(අ) තාවකාලික

තවද, එකතු කළ අගය මත බද්ද, සුරා බද්ද, දුම්වැටි මත නිෂ්පාදන බද්ද සහ වරාය හා ගුවන් තොටුපළ සංවර්ධන බද්ද යන බදුවලින් ලද ආදායම පිළිවෙලින් සියයට 38.6 කින්, සියයට 32.2 කින්, සියයට 32.6 කින් සහ සියයට 18.7 කින් වැඩි විය.

සමස්ත ආදායමට සියයට 11.4 ක දායකත්වයක් ලබා දෙමින්, බදු නොවන ආදායම, 2021 වසරේ පළමු මාස නවය තුළ වූ රු. බිලියන 99.0 සිට 2022 වසරේ සමාන කාලපරිච්ඡේදය තුළ දී රු. බිලියන 165 .1 ක් දක්වා සියයට 66.8 කින් වැඩි විය. මෙය 2022 වසර සඳහා සංශෝධිත ඇස්තමේන්තුවෙන් සියයට 71.2 ක ළඟා කර ගැනීමකි.

විකුණුම් හා ගාස්තු වලින් ලද ආදායම, 2022 වසරේ පළමු මාස නවය තුළ රු. බිලියන 56.8 ක් දක්වා සියයට 214.6 කින් සැලකිය යුතු ලෙස වැඩි වූණු අතර, මහ බැංකුවේ ලාභ පැවරුම්වලින් ලද ආදායම රු. බිලියන 30.0 ක් විය. කුලී ආදායම සියයට 38.6 කින් රු. බිලියන 4.7 දක්වා ද, ලාභ හා ලාභාංශ මගින් ලද ආදායම සියයට 17.0 කින් රු. බිලියන 18.9 දක්වා ද, සමාජ ආරක්ෂණ දායකත්වයන් මගින් ලද ආදායම සියයට 9.6 කින් රු. බිලියන 27.7 දක්වා ද, පොළී ආදායම සියයට 7.6 කින් රු. බිලියන 4.6 දක්වා ද, වෙනත් බදු නොවන ආදායම් මාර්ගවලින් ලද ආදායම සියයට 33.0 කින් රු. බිලියන 22.4 දක්වා ද වශයෙන් අනෙකුත් බදු නොවන ආදායම් මාර්ගවලින් ලද ආදායම ද වැඩි විය.

ආදායම් බද්ද

ප්‍රධාන වශයෙන් අධිහාර බදු සහ සංස්ථාපිත සහ සංස්ථාපිත නොවන බදු ආදායම සමඟින් ඉහළ ගිය ආදායම් බදු ආදායම 2021 වසරේ පළමු මාස නවය තුළ වාර්තා වූ රු. බිලියන 209.5 ට සාපේක්ෂව 2022 වසරේ සමාන කාලපරිච්ඡේදය තුළ රු. බිලියන 431.8 ක් දක්වා සියයට 106.1 කින් සැලකිය යුතු ලෙස වර්ධනය විය. සංස්ථාපිත සහ සංස්ථාපිත නොවන බදු ආදායම 2021 වසරේ පළමු මාස නවය තුළ වාර්තා වූ රු. බිලියන 190.1 සිට 2022 වසරේ සමාන කාලපරිච්ඡේදය තුළ රු. බිලියන 273.4 ක් දක්වා සියයට 43.8 කින් සැලකිය යුතු

වගුව 1.4 : එකතු කළ අගය මත බදු කාර්යසාධනය

බදු පදනම	රු. මිලියන		වර්ධනය (%)
	ජන.-සැප්.		
	2021	2022 ^(a)	
දේශීය	133,697	193,893	45.0
ආනයන	90,384	116,943	29.4
දළ ආදායම	224,082	310,836	38.7
ආපසු ගෙවුම්	24	320	1,233.3
ශුද්ධ ආදායම	224,058	310,516	38.6
ආපසු ගෙවුම් දළ ආදායමේ % ලෙස	0.01	0.10	-

^a මූලාශ්‍රය : රාජ්‍ය මූල්‍ය ප්‍රතිපත්ති දෙපාර්තමේන්තුව
^(a) තාවකාලික

සිට ක්‍රියාත්මක වන පරිදි සියයට 12 සිට සියයට 15 දක්වා වැඩි වීම සහ 2022 ජනවාරි මස සිට ක්‍රියාත්මක වන පරිදි මූල්‍ය සේවා මත එකතු කළ අගය මත බදු අනුපාතය සියයට 15 සිට සියයට 18 දක්වා වැඩි වීම.

ලෙස ඉහළ ගොස් තිබේ. මේ අතර, එක් වරක් පමණක් අය කරන බද්දක් ලෙස අප්‍රේල් සහ ජූලි මාසවල ලැබුණු වාරික දෙක සමඟින් අධිහාර බදු ආදායම 2022 වසරේ මුල් මාස නවය තුළ රු. බිලියන 120.7 ක් ලෙස වාර්තා විය. ප්‍රාග්ධන ලාභ බද්දෙන් ලද ආදායම 2021 වසරේ පළමු මාස නවය තුළ වාර්තා වූ රු. මිලියන 461 ට සාපේක්ෂව 2022 වසරේ සමාන කාලපරිච්ඡේදය තුළ රු. බිලියන 1.3 ක් දක්වා සියයට 186.9 කින් වර්ධනය විය. එසේම, 2022 වසරේ පළමු මාස නවය තුළ අත්තිකාරම් පුද්ගල ආදායම් බද්දෙන් (APIT)/උපයන විට ගෙවන බද්දෙන් (PAYE) ලද ආදායම රු. බිලියන 17.9 ක් දක්වා සියයට 70.2 කින් සහ පොලී මත රඳවා ගැනීමේ බද්ද රු. බිලියන 14.3 ක් දක්වා සියයට 85.8 කින් වැඩි වී ඇත. මීට අමතරව, ස්වේච්ඡාවෙන් හෙළිදරව් කිරීම මත බද්දෙන් (VDT) එකතු කරන ලද ආදායම රු. බිලියන 4.0 කි.

එකතු කළ අගය මත බද්ද

එකතු කළ අගය මත බද්දෙන් ලද රජයේ ආදායම 2021 වසරේ පළමු මාස නවය තුළ දී රු. බිලියන 224.1 සිට 2022 වසරේ සමාන කාලපරිච්ඡේදය තුළ දී රු. බිලියන 310.5 ක් දක්වා සියයට 38.6 කින් සැලකිය යුතු ලෙස වැඩි වූ අතර, එය 2022 වසර සඳහා ඇස්තමේන්තු කළ එකතු කළ අගය මත බදු ආදායමෙන් සියයට 58.3 කි. දේශීය ආර්ථික ක්‍රියාකාරකම් සහ ආනයන යන දෙඅංශයෙන්ම 2022 වසරේ පළමු මාස නවය තුළ එකතු කළ අගය මත ලද බදු ආදායම ඉහළ යන ලදී. දේශීය ක්‍රියාකාරකම් මගින් ලද එකතු කළ අගය මත බදු ආදායම රු. බිලියන 134.0 සිට රු. බිලියන 193.8 ක් දක්වා සියයට 44.7 කින් ඉහළ ගිය අතර, ආනයන මගින් ලද එකතු කළ අගය මත බදු ආදායම රු. බිලියන 90.1 සිට රු. බිලියන 116.7 ක් දක්වා සියයට 29.5 කින් වැඩි විය. එකතු කළ අගය මත බදු ආදායමේ වැඩිවීමට ප්‍රධාන වශයෙන් බදු අනුපාත වැඩිවීම් සහ උද්ධමනයේ තීව්‍ර වැඩිවීම හේතුවෙන් පැන නැගී බහුවිධ බලපෑම්: එකතු කළ අගය මත බදු අනුපාතය 2022 වසරේ ජූනි 01 සිට ක්‍රියාත්මක වන පරිදි සියයට 8 සිට සියයට 12 දක්වා වැඩි වීම, නැවතත්, 2022 සැප්තැම්බර් 01

නිෂ්පාදන/සුරා බද්ද

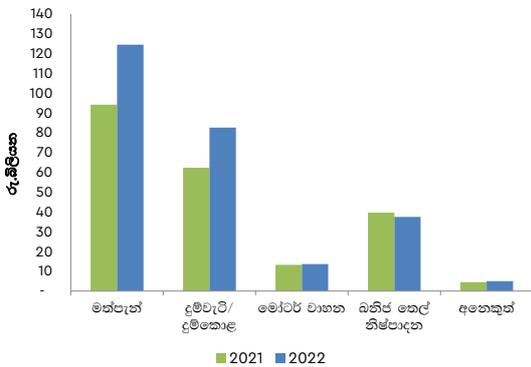
ප්‍රධාන වශයෙන් බදු පරිපාලනයේ වැඩිදියුණු කිරීමක් සමඟ 2021 වසරේ නොවැම්බර් මාසයේ දී බදු අනුපාත සංශෝධනය කිරීම හේතුවෙන්, මත්පැන් සහ දුම්වැටිවලින් ලැබුණු ආදායම වැඩිවීමක් සමඟ නිෂ්පාදන/ සුරා බද්දෙන්

වගුව 1.5 : නිෂ්පාදන බදු/සුරාබදු කාර්යසාධනය

බදු පදනම	ජන.-සැප්.		වර්ධනය (%)
	2021	2022 ^(අ)	
	මත්පැන්	94,219	
දුම්වැටි/දුම්කොළ	62,301	82,630	32.6
මෝටර් වාහන	13,225	13,672	3.4
බනිජ තෙල් නිෂ්පාදන	39,616	36,665	-7.5
අනෙකුත්	4,564	4,577	0.3
එකතුව	213,925	262,103	22.5

මූලාශ්‍රය : රාජ්‍ය මූල්‍ය ප්‍රතිපත්ති දෙපාර්තමේන්තුව
^(අ) කාඩ්කාලීන

රූපසටහන 1.3 : නිෂ්පාදන බදු / සුරාබදු කාර්යසාධනය 2022 ජනවාරි සිට සැප්තැම්බර් දක්වා



මූලාශ්‍රය : රාජ්‍ය මූල්‍ය ප්‍රතිපත්ති දෙපාර්තමේන්තුව

උපයාගත් මුළු ආදායම 2021 පළමු මාස නවයේ දී වූ රු. බිලියන 213.9 ට සාපේක්ෂව 2022 වසරේ සමාන කාලපරිච්ඡේදයේ දී රු. බිලියන 262.1 ක් දක්වා සියයට 22.5 කින් වර්ධනය විය. නිෂ්පාදන/සුරාබදු ආදායම වාර්ෂික ඇස්තමේන්තුවෙන් සියයට 70.1 ක් ලඟා කරගනිමින් 2022 වසරේ පළමු මාස නවයේ දී, සමස්ත බදු ආදායමට සියයට 20.4 ක දායකත්වයක් ලබා දී ඇත.

මත්පැන් මත සුරා බද්දෙන් ලද ආදායම 2021 වසරේ පළමු මාස නවයට සාපේක්ෂව 2022 වසරේ සමාන කාලපරිච්ඡේදය තුළ රු. බිලියන 94.2 සිට රු. බිලියන 124.6 ක් දක්වා සියයට 32.2 කින් වර්ධනය විය. 2022 වසරේ ජනවාරි 03 දින සිට මත්පැන් සහ මත්පැන් ආශ්‍රිත නිෂ්පාදන සඳහා ආරක්ෂක සලකුණු සහ ආරක්ෂක සලකුණු කළමනාකරණ පද්ධතිය හඳුන්වාදීමත් සමඟ 2021 වසරේ නොවැම්බර් මස 12 දින සිට මත්පැන් මත නිෂ්පාදන බද්ද ඉහළ නැංවීම මෙයට ප්‍රධාන වශයෙන් හේතු විය. 2022 වසරේ පළමු මාස නවයේ දී, මත්පැන් මත සුරාබදු ආදායම 2022 වසරේ වාර්ෂික ඇස්තමේන්තුවෙන් සියයට 67.3 ක් ලඟා කර ගෙන ඇත. මෝටර් රථ සඳහා නිෂ්පාදන බද්දෙන් ලද ආදායම 2021 වසරේ පළමු මාස නවයට සාපේක්ෂව 2022 වසරේ සමාන කාලපරිච්ඡේදය තුළ රු. බිලියන 13.2 සිට රු. බිලියන 13.7 ක් දක්වා සියයට 3.4 කින් ආංශිකව වර්ධනය විය. 2021 වසරේ නොවැම්බර් මස 12 වැනි දින සිට සිගරට් මත නිෂ්පාදන බද්ද ඉහළ නැංවීම හේතුවෙන්, සිගරට් මත නිෂ්පාදන බද්දෙන් රාජ්‍ය මූල්‍ය කළමනාකරණ වාර්තාව 2023

ලද ආදායම 2021 වසරේ පළමු මාස නවයේ වූ රු. බිලියන 62.3 ට සාපේක්ෂව 2022 වසරේ සමාන කාලපරිච්ඡේදය තුළ රු. බිලියන 82.6 ක් දක්වා සියයට 32.6 කින් වර්ධනය විය. අනෙක් අතට, දුම්වැටි අලෙවිය 2021 වසරේ පළමු මාස නවයට සාපේක්ෂව 2022 වසරේ සමාන කාලපරිච්ඡේදය තුළ දුම්වැටි මිලියන 1,694 සිට දුම්වැටි මිලියන 2,204 ක් දක්වා සියයට 30.1 කින් වර්ධනය විය.

කෙසේ වුවද, ප්‍රධාන වශයෙන් ඉන්ධන ආනයනය පහත වැටීම හේතුවෙන්, බනිජ තෙල් නිෂ්පාදනවලින් ලද නිෂ්පාදන බදු ආදායම 2021 වසරේ පළමු මාස නවයට සාපේක්ෂව 2022 වසරේ සමාන කාලපරිච්ඡේදය තුළ රු. බිලියන 39.6 සිට රු. බිලියන 36.7 ක් දක්වා සියයට 7.5 කින් ආංශිකව පහත වැටුණි. තවද, පැණි බීම වර්ග, ශීතකරණ, රෙදි සෝදන යන්ත්‍ර වැනි අනෙකුත් නිෂ්පාදන මත නිෂ්පාදන බද්දෙන් ලද ආදායම 2022 වසරේ පළමු මාස නවයේ දී රු. බිලියන 4.6 ක් දක්වා සියයට 0.3 කින් සුළු වශයෙන් වර්ධනය විය.

රේගු ආනයන බද්ද

රේගු ආනයන බද්දෙන් ලද ආදායම 2021 වසරේ පළමු මාස නවය තුළ වූ රු. බිලියන 51.8 ට සාපේක්ෂව 2022 වසරේ සමාන කාලපරිච්ඡේදය තුළ දී රු. බිලියන 36.6 ක් දක්වා සියයට 29.4 කින් අඩු විය. මෙම අඩු වීමට ප්‍රධාන වශයෙන් හේතු වී ඇත්තේ බදු අනුපාත ඉහළ නැංවීමේ ධනාත්මක බලපෑම් අභිභවමින් තෝරාගත් භාණ්ඩ සඳහා ආනයන සීමාකිරීම සහ අත්‍යවශ්‍ය නොවන භාණ්ඩ සඳහා බලපත්‍ර ක්‍රමය හඳුන්වාදීම මෙන්ම සමාලෝචනයට භාජනය වන කාල සීමාව තුළ විදේශ විනිමය ගලායාම කළමනාකරණය කිරීම සඳහා අධිභාර පැනවීමයි.

විශේෂ වෙළෙඳ භාණ්ඩ බද්ද

විශේෂ වෙළෙඳ භාණ්ඩ බද්දෙන් ලද ආදායම 2021 වසරේ පළමු මාස නවය තුළ වාර්තා වූ රු. බිලියන 42.1 ට සාපේක්ෂව 2022 වසරේ සමාන කාලපරිච්ඡේදය තුළ දී රු. බිලියන 29.2 ක් දක්වා සියයට 30.5 කින් සැලකියයුතු ලෙස අඩු විය. මෙයට ප්‍රධාන වශයෙන් හේතු වූයේ ආනයන පහත වැටීම සහ ආනයනය අධිකාරියෙන් කිරීම සඳහා ඇපල්, මිදි සහ දොඩම් වැනි ද්‍රව්‍යවල විශේෂ වෙළෙඳ භාණ්ඩ බදු අනුපාත ඉහළ නැංවීමයි.

වගුව 1.6 : මෝටර් රථ වාහන ආනයන සහ නව ලියාපදිංචි කිරීම්

(සංඛ්‍යාව)

අයිතමය	ආනයන				නව ලියාපදිංචි කිරීම් ^(අ)			
	ජන.-අගෝ.				ජන.-අගෝ.			
	2021	2022	වෙනස	%	2021	2022	වෙනස	%
මෝටර් රථ	1,916	123	-1,793	-94	2,626	964	-1,662	-63
බස් රථ	48	37	-11	-23	232	253	21	9
ත්‍රීචෝද රථ	2,003	223	-1,780	-89	2,076	19	-2,057	-99
යතුරු පැදි	1,335	10,017	8,682	650	5,662	6,209	547	10
භාණ්ඩ ප්‍රවාහන රථ ^(ආ)	1,880	288	-1,592	-85	2,759	1,537	-1,222	-44
ඉඩම් වාහන ^(ඇ)	9,131	3,398	-5,733	-63	8,846	5,406	-3,440	-39
අනෙකුත් ^(ඈ)	7	-	-7	-100	578	621	43	7
එකතුව	16,320	14,086	-2,234	-14	22,779	15,009	-7,770	-34

මූලාශ්‍ර : මෝටර් රථ ප්‍රවාහන දෙපාර්තමේන්තුව සහ ශ්‍රී ලංකා රේඛ දෙපාර්තමේන්තුව

^(අ) කාඩ්කාලික

^(ආ) ලොරි රථ, වෙනත් භාණ්ඩ ප්‍රවාහන වාහන සහ විශේෂිත වාහන

^(ඇ) වූක්ටර්, අත් වූක්ටර් සහ වෙලර් ඇතුළුව

^(ඈ) ද්විත්ව කාර්ය වාහන, කෘත්‍රී සයිකල (Quadricycle) සහ මෝටර් නිවාස ඇතුළත් වේ.

වරාය හා ගුවන් තොටුපල සංවර්ධන බද්ද

වරාය සහ ගුවන් තොටුපල සංවර්ධන බද්දෙන් ලද ආදායම 2021 වසරේ පළමු මාස නවය තුළ වූ රු. බිලියන 114.1 ට සාපේක්ෂව 2022 වසරේ සමාන කාලපරිච්ඡේදය තුළ දී රු. බිලියන 135.4 ක් දක්වා සියයට 18.7 කින් මධ්‍යස්ථව වැඩි විය. බනිජ තෙල් නිෂ්පාදන, සිමෙන්ති ක්ලින්කර්, වානේ, අමුද්‍රව්‍ය සහ අනෙකුත් පරිභෝජන ද්‍රව්‍යවල ජාත්‍යන්තර මිල ගණන් ඉහළ යාමත් සමඟ රුපියල විශාල වශයෙන් අවප්‍රමාණය වීමේ බලපෑම මීට ප්‍රධාන වශයෙන් හේතු විය.

විදුලි සංදේශ බද්ද

දේශීය වශයෙන් ලැබෙන ඇමතුම් හා පිටතට ලබා දෙන ඇමතුම් කාල ඉහළයාම හේතුවෙන් විදුලි සංදේශ බද්දෙන් උපයාගත් ආදායම 2021 වසරේ පළමු මාස නවය තුළ වාර්තා වූ රු. බිලියන 9.6 ට සාපේක්ෂව 2022 වසරේ සමාන කාලපරිච්ඡේදය තුළ දී රු. බිලියන 10.7 ක් දක්වා සියයට 11.1 කින් සැලකිය යුතු ලෙස වර්ධනය විය.

වගුව 1.7 : නිදහස් වෙළෙඳ ගිවිසුම් මගින් ආවරණය වන කීරු බදු සහන යටතේ ආනයනය/අපනයනය කරන ලද භාණ්ඩ හා වටිනාකම්

නිදහස් වෙළෙඳ ගිවිසුම	ජන.-සැප්. 2022		
	කීරුබදු සහන සඳහා යටත්වන නිෂ්පාදන සංඛ්‍යාව	ආනයන වටිනාකම (මි.ර.ගැ./ රු. මිලියන)	අපනයන වටිනාකම (නැ.තෙ.මි./ රු. මිලියන)
ඉන්දියා - ශ්‍රී ලංකා නිදහස් වෙළෙඳ ගිවිසුම (ISFTA)	5,152	28,358	140,451
පාකිස්ථාන - ශ්‍රී ලංකා නිදහස් වෙළෙඳ ගිවිසුම (PSFTA)	6,008	2,943	13,181
දකුණු ආසියා නිදහස් වෙළෙඳ ගිවිසුම (SAFTA)	5,739	1,266	19,015
ආසියා ශාන්තිකර වෙළෙඳ ගිවිසුම (APTA)	785	2,724	56,515
එකතුව	17,684	32,291	229,162

මූලාශ්‍රය : වෙළෙඳ හා ආයෝජන ප්‍රතිපත්ති දෙපාර්තමේන්තුව

වෙළෙඳ භාණ්ඩ අපනයන සහනාධාර යෝජනා ක්‍රමය යටතේ වන බද්ද (සෙස් බද්ද)

සෙස් බද්දෙන් ලද ආදායම 2021 වසරේ පළමු මාස නවය තුළ වූ රු. බිලියන 56.4 ට සාපේක්ෂව 2022 වසරේ සමාන කාලපරිච්ඡේදයේ දී රු. බිලියන 52.8 ක් දක්වා සියයට 6.5 කින් ආන්තිකව පහත වැටුණි. ආනයනය මත සෙස් බද්දෙන් ලද ආදායම 2021 වසරේ පළමු මාස නවය තුළ වූ රු. බිලියන 54.5 ට සාපේක්ෂව 2022 වසරේ සමාන කාලපරිච්ඡේදයේ දී රු. බිලියන 51.0 ක් දක්වා සියයට 6.4 කින් පහත වැටුණි. අපනයන මත සෙස් බද්දෙන් ලද ආදායම 2021 වසරේ පළමු මාස නවය තුළ වූ රු. බිලියන

1.9 ට සාපේක්ෂව 2022 වසරේ සමාන කාලපරිච්ඡේදයේ දී රු. බිලියන 1.7 ක් දක්වා සියයට 8.3 කින් පහත වැටුණි.

බදු නොවන ආදායම

බදු නොවන ආදායමෙහි ඇතුළත් සියළුම උප කාණ්ඩයන්ගෙන් ලද ආදායම 2021 වසරේ පළමු මාස නවයට සාපේක්ෂව 2022 වසරේ සමාන කාලපරිච්ඡේදයේ දී වර්ධනය වී ඇත. ප්‍රධාන වශයෙන් විකුණුම් හා ගාස්තු සහ මහ බැංකු ලාභ පැවරුම් වැඩිවීම හේතුවෙන් නාමික වශයෙන් බදු නොවන ආදායම, 2021 වසරේ පළමු මාස නවයේ දී රු. බිලියන

වගුව 1.8 : ජාත්‍යන්තර වෙළෙඳාමෙන් ලද සෙස් බදු ආදායම

අයිතමය	රු. මිලියන	
	2021	2022 ^(a)
අපනයන සෙස් බද්ද	1,874	1,719
තේ - (බදු සහ අපනයන පාලන) පනත, තේ මණ්ඩල නීති යටතේ	369	352
රබර් - රබර් නැවත වගා කිරීමේ සහනාධාර පනත යටතේ	7	8
පොල් - පොල් සංවර්ධන අධිකාරී පනත යටතේ	138	145
අ.ස.ම. සෙස් බද්ද - ශ්‍රී ලංකා අපනයන සංවර්ධන පනත යටතේ	1,360	1,213
ආනයන සෙස් බද්ද - ශ්‍රී ලංකා අපනයන සංවර්ධන පනත යටතේ	54,521	51,032
එකතුව	56,395	52,751

මූලාශ්‍රය : රාජ්‍ය මූල්‍ය ප්‍රතිපත්ති දෙපාර්තමේන්තුව
^(a) තාවකාලික

වගුව 1.9 : මුද්දර බදු සහ මෝටර් රථ වාහන ලියාපදිංචි කිරීමේ ගාස්තුවල කාර්යසාධනය

අයිතමය	රු. මිලියන								
	2021			2022			% වෙනස 2021/2022		
	ජන.-අගෝ.			ජන.-අගෝ.			ජන.-අගෝ.		
	මධ්‍යම රජය	පළාත් සභා	එකතුව	මධ්‍යම රජය	පළාත් සභා	එකතුව	මධ්‍යම රජය	පළාත් සභා	එකතුව
මුද්දර බදු*	-	9,389.9	9,389.9	-	7,284.5	7,284.5	-	-22.4	-22.4
මෝටර් රථ වාහන ලියාපදිංචි කිරීමේ ගාස්තු**	371.9	867.8	1,239.7	168.8	393.8	562.6	-54.6	-54.6	-54.6
එකතුව	371.9	10,257.7	10,629.6	168.8	7,678.3	7,847.1	-54.6	-25.1	-26.2

මූලාශ්‍රය : රාජ්‍ය මූල්‍ය ප්‍රතිපත්ති දෙපාර්තමේන්තුව

*2011 වසරේ සිට මුද්දර බදු ආදායම මගින් ඉපයූ සම්පූර්ණ ආදායම මධ්‍යම රජය විසින් පළාත් සභා වෙත මාරු කරනු ලැබේ.

**මෝටර් රථ ලියාපදිංචි කිරීමේ ගාස්තු වලින් මධ්‍යම රජය විසින් ඉපයූ ආදායමෙන් පළාත් සභාවලට මාරු කරන ලද සියයට 70ට අදාළ සංඛ්‍යා දැක්වේ.

99.0 සිට 2022 වසරේ සමාන කාලපරිච්ඡේදයේ දී රු. බිලියන 165.1 ක් දක්වා සියයට 66.8 කින් සැලකිය යුතු ලෙස වර්ධනය වී ඇත. බදු නොවන ආදායම මුළු බදු ආදායමෙහි ප්‍රතිශතයක් ලෙස 2021 වසරේ පළමු මාස නවයේ දී වූ සියයට 9.4 සිට 2022 වසරේ සමාන කාලපරිච්ඡේදයේ දී සියයට 11.4 ක් දක්වා වර්ධනය විය. ඒ අනුව, ප්‍රධාන වශයෙන් තැපැල් හා දුම්පිය දෙපාර්තමේන්තු වල ගාස්තු සංශෝධනය හේතුවෙන් විකුණුම් හා ගාස්තු ආදායම, සමස්ත බදු නොවන ආදායමෙන් සියයට 34.4 කට දායක වෙන් 2021 වසරේ පළමු මාස නවයේ දී වූ රු. බිලියන 18.1 සිට 2022 වසරේ සමාන කාලපරිච්ඡේදයේ දී රු. බිලියන 56.8 ක් දක්වා සියයට 214.6 කින් සැලකිය යුතු ලෙස වර්ධනය විය. වාර්තා වූ බෙදාහැරිය හැකි ලාභය වැඩි වීම නිසා මහ බැංකු ලාභ පැවරුම් ද 2021 වසරේ පළමු මාස නවයේ දී වූ රු. බිලියන 15.0 සිට 2022 වසරේ කාලපරිච්ඡේදයේ දී රු. බිලියන 30.0 දක්වා සැලකිය යුතු ලෙස වර්ධනය විය. රාජ්‍ය වත්කම් කාර්යක්ෂමව කළමනාකරණය කිරීම

හේතුවෙන් කුලී ආදායම, 2021 වසරේ පළමු මාස නවයේ දී වූ රු. බිලියන 3.4 ක සිට 2022 වසරේ සමාන කාලපරිච්ඡේදයේ දී රු. බිලියන 4.7 ක් දක්වා සියයට 38.6 කින් වර්ධනය විය. රජය සතු ව්‍යාපාරයන්හි ලාභය ද 2021 වසරේ පළමු මාස නවයේ දී වූ රු. බිලියන 16.2 සිට 2022 වසරේ සමාන කාලපරිච්ඡේදයේ දී රු. බිලියන 18.9 දක්වා සියයට 17.0 කින් වර්ධනය විය. සමාජ ආරක්ෂණ දායකත්වය, වෙළෙඳ ආදායම සහ වෙනත් බදු නොවන ආදායම් වලින් ලද වෙනත් බදු නොවන ආදායම් 2021 වසරේ පළමු මාස නවයට සාපේක්ෂව 2022 වසරේ සමාන කාලපරිච්ඡේදයේ දී පිළිවෙලින් රු. බිලියන 27.7 ක් දක්වා සියයට 9.6 කින් ද, රු. බිලියන 4.6 ක් දක්වා සියයට 7.6 කින් ද, රු. බිලියන 22.4 ක් දක්වා සියයට 33.0 කින් ද, වර්ධනය විය. 2022 වසරේ දී රු. බිලියන 232.0 ක් වූ බදු නොවන ආදායමෙහි වාර්ෂික ඇස්තමේන්තුවෙන් 2022 වසරේ පළමු මාස නවය තුළ සියයට 71.2 ක ප්‍රතිශතයක් ළඟා කරගෙන ඇත.

වගුව 1.10 : රාජ්‍ය ආදායමෙහි විචලනා විශ්ලේෂණය (ජනවාරි සිට සැප්තැම්බර් 2022)

අයිතමය	රු. බිලියන				හේතු
	2021 (ජන.-සැප්.)	2022 (වාර්ෂික ඇස්තමේන්තුව)	2022 (සංශෝධිත ඇස්තමේන්තුව)	2022 (ජන.-සැප්.) (තාවකාලික)	
ආදායම් බදු	209.5	496.0	558.0	431.8	2022 මූලික ඇස්තමේන්තුවෙන් සියයට 87.1 ක් ලඟා කර ගනිමින්, ආදායම් බදු මගින් ලද ආදායම 2021 වසරේ පළමු මාස නවය තුළ දී වාර්තා කළ රු. බිලියන 209.5 ට සාපේක්ෂව, 2022 වසරේ සමාන කාල පරිච්ඡේදය තුළ ආදායම් බදු මගින් ලද ආදායම රු. බිලියන 431.8 දක්වා සියයට 106.1 කින් වැඩි විය. එක් වරක් පමණක් අය කරනු ලබන බද්දක් ලෙස හඳුන්වාදුන් අධිහාර බද්ද මගින් ලද රු. බිලියන 120.7 ක ආදායම ඇතුළත්ව, සංස්ථාපිත හා සංස්ථාපිත නොවන රු. බිලියන 190.6 සිට රු. බිලියන 399.4 දක්වා සියයට 109.5 කින් වැඩි වීම මේ සඳහා ප්‍රධාන වශයෙන් හේතු විය. එමෙන්ම, 2021 සැප්තැම්බර් මස දී හඳුන්වා දුන් ස්වේච්ඡාවෙන් හෙළිදරව් කිරීම මත බද්ද මගින් ලද රු. බිලියන 4.0 ක ආදායම ද මෙම ආදායම් ඉපයීමට දායක වී ඇත. එමෙන්ම, උපයනවිට ගෙවීම් බද්ද/ අන්තිකාරම් පුද්ගල ආදායම් බද්ද රු. බිලියන 10.5 සිට රු. බිලියන 17.9 දක්වා සියයට 70.2 කින් වර්ධනය වූ අතර, 2021 පළමු මාස නවය තුළ වාර්තා වූ රු. බිලියන 7.7 ට සාපේක්ෂව 2022 වසරේ සමාන කාලපරිච්ඡේදය තුළ රඳවා ගැනීමේ බද්ද යටතේ රැස්කල ආදායම රු. බිලියන 14.3 ක් දක්වා සියයට 85.8 කින් වැඩි විය. තවද, සැලකිල්ලට ලක් කරනු ලබන කාලය තුළ ප්‍රාග්ධන ලාභ බද්ද රු. මිලියන 461 සිට රු. බිලියන 1.3 දක්වා සියයට 186.9 කින් සැලකිය යුතු ලෙස ඉහළ ගොස් ඇත.
එකතු කල අගය මත බදු	224.1	424.0	533.0	310.5	2022 මූලික ඇස්තමේන්තුවෙන් සියයට 73.2 ක් ලඟා කර ගනිමින්, 2021 මුළු මාස නවය තුළ වූ රු. බිලියන 224.1 ට සාපේක්ෂව, 2022 සමාන කාලපරිච්ඡේදය තුළ එකතු කල අගය මත බදු ආදායම රු. බිලියන 310.5 ක් දක්වා සියයට 38.6 කින් සැලකිය යුතු ලෙස ඉහළ ගොස් ඇත. එකතු කල අගය මත බදු අනුපාතය, 2022 වසරේ ජූනි මස 1 වන දින සිට ක්‍රියාත්මක වන පරිදි සියයට 8 සිට සියයට 12 දක්වා ද, 2022 වසරේ සැප්තැම්බර් මස 1 දින සිට ක්‍රියාත්මක වන පරිදි සියයට 12 සිට සියයට 15 දක්වා ද ඉහළ දැමීම මෙම ආදායම් කාර්යසාධනය සඳහා ප්‍රධාන වශයෙන් හේතු විය. මූල්‍ය සේවාවන් මත එකතු කල අගය මත බදු අනුපාතය 2022 වසරේ ජනවාරි මස 1 වන දින සිට ක්‍රියාත්මක වන පරිදි සියයට 15 සිට සියයට 18 දක්වා ඉහළ දැමීම ද මෙම කාර්යසාධනය සඳහා දායක විය. දේශීය ආර්ථික ක්‍රියාකාරකම්වල මන්දගාමී ක්‍රියාකාරිත්වය හා ආනයන සීමා කිරීම් යටතේ වුවද, ඇ. ඩොලරයට සාපේක්ෂව රුපියල අවප්‍රමාණය වීම සහ දේශීය හා ජාත්‍යන්තර වෙළඳපොළ තුළ පාරිභෝගික භාණ්ඩ මිල ගණන් ඉහළ යාම, එකතු කල අගය මත බදු ආදායම නාමික වශයෙන් ඉහළ යාම සඳහා හේතු වී ඇත. දේශීය ක්‍රියාකාරකම් මත සහ ආනයන ආශ්‍රිත ක්‍රියාකාරකම් මත අය කරනු ලබන එකතු කල අගය මත බද්ද පිළිවෙලින් රු. බිලියන 193.8 ක් දක්වා සියයට 44.7 කින් සහ රු. බිලියන 116.7 ක් දක්වා සියයට 29.5 කින් වැඩි විය.

අයිතමය	රු. බිලියන				හේතු
	2021 (ජන.-සැප්.)	2022 (වාර්ෂික ඇස්තමේන්තුව)	2022 (සංශෝධිත ඇස්තමේන්තුව)	2022 (ජන.-සැප්.) (නාවකාලික)	
නිෂ්පාදන බදු	213.9	430.0	374.0	262.1	2022 වසරේ මූලික ඇස්තමේන්තුවෙන් සියයට 61.0 ක් ලඟා කර ගනිමින්, 2021 වසරේ මුල් මාස නවයට සාපේක්ෂව 2022 වසරේ සමාන කාලපරිච්ඡේදය තුළ දී නිෂ්පාදන බදු මගින් උපයන ලද ආදායම සියයට 22.5 කින් ඉහළ ගොස් ඇත. මේ සඳහා ප්‍රධාන වශයෙන් හේතු වූයේ මත්පැන් හා සිගරට් මගින් ලද ආදායම ඉහළයාමයි. මත්පැන් නිෂ්පාදන මත වූ සුරාබදු අනුපාත 2021 වසරේ නොවැම්බර් මස සිට බලපැවැත්වෙන පරිදි ඉහළ දැමීම සහ 2022 වසරේ ජනවාරි මස 03 දින සිට බලපැවැත්වෙන පරිදි මත්පැන් හා මත්පැන් ආශ්‍රිත නිෂ්පාදන සඳහා හඳුන්වා දුන් ආරක්ෂිත සළකුණු හා ආරක්ෂිත සළකුණු කළමනාකරණ පද්ධතිය ප්‍රධාන වශයෙන් හේතු කොට ගෙන, සුරාබදු ආදායම 2021 මුල් මාස නවය තුළ වාර්තා වූ රු. බිලියන 94.2 ක ආදායමට සාපේක්ෂව, 2022 සමාන කාල පරිච්ඡේදය තුළ රු. බිලියන 124.6 ක් දක්වා සියයට 32.2 කින් සැලකිය යුතු ලෙස ඉහළ ගොස් ඇත. එමෙන්ම, 2022 අයවැය මගින් සිගරට් සඳහා වූ නිෂ්පාදන බදු අනුපාත සංශෝධන කිරීම සහ 2022 මුල් මාස නවය තුළ දුම්වැටි අලෙවිය සියයට 30 කින් වර්ධනය වීම හේතුවෙන් සලකා බලනු ලබන කාලය තුළ සිගරට් මත නිෂ්පාදන බද්ද මගින් ලද ආදායම රු. බිලියන 82.6 දක්වා සියයට 32.6 කින් ඉහළ ගොස් ඇත. 2020 මාර්තු මස සිට මෝටර් රථවාහන ආනයනය සීමා කිරීමට අවශ්‍ය පියවර ගෙන තිබිය දී වුවද, මෝටර් රථවාහන මගින් උපයන ලද නිෂ්පාදන බදු ආදායම 2021 ජනවාරි මස සිට සැප්තැම්බර් මස දක්වා වන කාලය තුළ වාර්තා වූ රු. බිලියන 13.2 ට සාපේක්ෂව, 2022 සමාන කාල පරිච්ඡේදය තුළ රු. බිලියන 13.7 දක්වා සියයට 3.4 කින් ඉහළ ගොස් ඇත. තවද, අනෙකුත් නිෂ්පාදන මගින් උපයන ලද ආදායම ද, නිෂ්පාදන බදු ආදායම ශක්තිමත් කිරීම කෙරෙහි ධනාත්මකව දායක වී ඇත. කෙසේ වුවද, ඉන්ධන සඳහා වන ඉල්ලුම කළමනාකරණය කිරීමේ අපේක්ෂාවෙන් හඳුන්වා දුන් ඉන්ධන බලපත්‍ර ක්‍රමය හේතුවෙන් ඉන්ධන ආනයනය පහත වැටීමෙහි ප්‍රතිඵලයක් ලෙස 2022 පළමු මාස නවය තුළ බණිජ තෙල් නිෂ්පාදන මත අයකරනු ලබන නිෂ්පාදන බදු ආදායම රු. බිලියන 36.7 දක්වා සියයට 7.5 කින් පහළ වැටී ඇත.
ආනයන බදු	51.8	115.0	42.0	36.6	2022 වර්ෂය සඳහා වූ මූලික ඇස්තමේන්තුවෙන් සියයට 31.8 ක් ලඟා කරගනිමින්, 2021 මුල් මාස නවයට සාපේක්ෂව, 2022 සමාන කාල පරිච්ඡේදය තුළදී, ආනයන බදු මගින් උපයන ලද ආදායම රු. බිලියන 36.6 දක්වා සියයට 29.4 කින් සැලකිය යුතු ලෙස අඩු විය. ආනයන සීමා ක්‍රියාමාර්ග හඳුන්වා දීම, අත්‍යවශ්‍ය නොවන භාණ්ඩ සඳහා බලපත්‍ර ක්‍රමයක් හඳුන්වා දීම, තෝරාගත් භාණ්ඩ සඳහා අනයන බදු අනුපාතයන් ඉහළ දැමීම සහ විදේශ විනිමය ගලා යාම් සීමා කිරීම සඳහා අධිභාර පැනවීම, සලකා බලනු ලබන කාලය තුළ ආනයන බදු ආදායමෙහි කාර්යසාධනය සඳහා අහිතකර ලෙස බලපාන ලදී.
වරාය හා ගුවන් තොටුපල සංවර්ධන බදු	114.1	175.0	177.0	135.4	2022 වර්ෂය සඳහා වූ මූලික ඇස්තමේන්තුවෙන් සියයට 77.4 ක් ලඟා කර ගනිමින්, 2022 පළමු මාස නවය තුළ වරාය හා ගුවන්තොටුපොළ සංවර්ධන බදු ආදායම රු. බිලියන 135.4 දක්වා සියයට 18.7 කින් සැලකිය යුතු ලෙස වැඩි වී ඇත. මේ සඳහා ප්‍රධාන වශයෙන් හේතු වූයේ, ඇමරිකානු ඩොලරයට සාපේක්ෂව රුපියල අවප්‍රමාණය වීම සහ ජාත්‍යන්තර වෙළඳපොළෙහි බණිජතෙල් නිෂ්පාදන, සීමෙන්ති ක්ලින්කර්, යකඩ, අමුද්‍රව්‍ය සහ අනෙකුත් පාරිභෝගික භාණ්ඩවල මිල ඉහළ යාමයි.

අයිතමය	රු. බිලියන				හේතු
	2021 (ජන.-සැප්.)	2022 (වාර්ෂික ඇස්තමේන්තුව)	2022 (සංශෝධිත ඇස්තමේන්තුව)	2022 (ජන.-සැප්.) (තාවකාලික)	
විශේෂ භාණ්ඩ හා සේවා බදු	42.1	80.0	35.0	29.2	2022 වර්ෂය සඳහා වූ මූලික ඇස්තමේන්තුවෙන් සියයට 36.5 ක් අත්කර ගනිමින්, 2022 ජනවාරි - සැප්තැම්බර් කාලය තුළ විශේෂ වෙළඳ භාණ්ඩ බද්ද මගින් උපයන ලද ආදායම රු. බිලියන 29.2 දක්වා සියයට 30.5 කින් සැලකිය යුතු ලෙස අඩු විය. අතහැරගත නොවන භාණ්ඩ ආනයනය අධෛර්යමත් කිරීම සඳහා ඇපල්, මිදි, දොඩම් වැනි තොරා ගත් පාරිභෝගික භාණ්ඩ සඳහා වූ විශේෂ වෙළඳ භාණ්ඩ බදු අනුපාතයන් ඉහළ දැමීම මේ සඳහා හේතු විය.
වෙනත් බදු	96.3	267.0	133.0	77.7	2022 මූලික ඇස්තමේන්තුවෙන් සියයට 29.1 ක් රැස්කරමින් 2021 මුල් මාස නවය තුළ ලබාගත් රු. බිලියන 96.3 ට සාපේක්ෂව 2022 සමාන කාල පරිච්ඡේදය තුළ අනෙකුත් බදු මගින් ලද ආදායම රු. බිලියන 77.7 දක්වා සියයට 19.3 කින් සැලකිය යුතු ලෙස අඩු විය. සමාජ ආරක්ෂණ දායකත්ව බද්ද ක්‍රියාත්මක වීම ප්‍රමාද වීම මෙන්ම 2022 අයවැය යටතේ විශේෂ භාණ්ඩ හා සේවා බද්ද සම්බන්ධයෙන් ඉදිරිපත් කරන ලද යෝජනා ඉටු කර ගැනීම, ඇස්තමේන්තුගත ආදායම ළඟා කර නොගැනීමට ප්‍රධාන වශයෙන් හේතු විය. ආනයන හා ඒ අයුතු ක්‍රියාකාරකම් පහත වැටීම සහ සෙස් බදු අයකරනු ලබන තෝරාගත් භාණ්ඩ සඳහා ආනයන සීමා පැනවීම පිළිබිඹු කරමින් 2022 පළමු මාස නවය තුළ සෙස් බදු මගින් ලද ආදායම රු. බිලියන 52.8 දක්වා සියයට 6.5 කින් පහත වැටීම මෙම කාර්යසාධනයට අහිතකර ලෙස බලපා ඇත. කෙසේ වුවද, 2022 ජුනි මස සිට ක්‍රියාත්මක වන පරිදි විදුලි සංදේශ බදු අනුපාතය සියයට 11.25 සිට සියයට 15 දක්වා ඉහළ දැමීම හේතුවෙන්, විදුලි සංදේශ බද්දෙන් ලද ආදායම රු.බිලියන 10.7 දක්වා සියයට 11.1 කින් වැඩි විය.
බදු නොවන ආදායම	99.0	226.0	232.0	165.1	2022 මුල් මාස නවය තුළ බදු නොවන ආදායම, පසුගිය සමාන කාලය හා සැසඳීමේදී සියයට 66.8 කින් සැලකිය යුතු ලෙස ඉහළ ගොස් ඇත. එය 2022 මූලික ඇස්තමේන්තුගත ආදායමින් සියයට 73.1 ක ලඟා කරගැනීමකි. මේ සඳහා ප්‍රධාන වශයෙන් හේතු වූයේ, ගාස්තු හා ගෙවීම් සංශෝධනය කිරීම සහ කුලී, රජය සතු ව්‍යවසායයන්ගෙන් ලැබෙන ලාභ හා ලාභාංශ හා පොළී මගින් ලැබුණු ආදායම වැඩි වීමයි. නවද, සලකා බලනු ලබන කාලය තුළ මහබැංකු ලාභ පැවරුම් මගින් ලද රු.බිලියන 30 ක මුදල හා සමාජ ආරක්ෂණ දායක මුදල් ලැබීම ද බදු නොවන ආදායම වර්ධනය වීම සඳහා සැලකිය යුතු ලෙස දායක වී ඇත.
එකතුව	1,050.8	2,213.0	2,084.0	1,448.5	

මූලාශ්‍රය : රාජ්‍ය මූල්‍ය ප්‍රතිපත්ති දෙපාර්තමේන්තුව

සටහන 2.1 : ප්‍රධාන රාජ්‍ය මූල්‍ය ප්‍රතිපත්ති ක්‍රියාමාර්ගයන් : 2022 ජනවාරි සිට ඔක්තෝබර් දක්වා

ක්‍රියාත්මක වන දිනය	ක්‍රියාමාර්ග
සුරා බද්ද - සුරාබදු ආඥා පනත (52 වන අධිකාරය)	
2022.01.01	සුරාබදු නිවේදන අංක 01/2022 (2022.01.01 දිනැති අංක 2260/78 දරන ගැසට් නිවේදනය) - තරු 03 හා තරු 04 හෝටල් සහ තරු 05 හා ඊට ඉහළ ගණයේ හෝටල්/ බුටික් හෝටල්: බුටික් විලා/පොරාණික වැදගත්කමක් ඇති හෝටල් සඳහා මද්‍යසාර භාවිතය සම්බන්ධයෙන් අය කරනු ලබන වාස්තුව 2022 මාර්තු 31 දින දක්වා ගෙවීමෙන් නිදහස් කිරීම.
2022.01.01	සුරාබදු නිවේදන අංක 02/2022 (2022.01.01 දිනැති අංක 2260/79 දරන ගැසට් නිවේදනය) - ර.බී. 7, ර.බී. 8, ර.බී. 11, ර.බී. 12 සහ ර.බී. 22බී බලපත්‍රලාභීන් සඳහා අය කරනු ලබන වාර්ෂික මත්පැන් බලපත්‍ර ගාස්තුව 2022 මාර්තු 31 දින දක්වා ගෙවීමෙන් නිදහස් කිරීම.
2022.01.27	2022.01.27 දිනැති අංක 2264/28 දරන ගැසට් නිවේදනය හා 2022.01.27 දිනැති අංක 2264/29 දරන ගැසට් නිවේදනය - නීතිමය අවශ්‍යතාවය සම්පූර්ණ කිරීම උදෙසා සුරාබදු ආඥා පනතේ (52 වන අධිකාරය) 32 වන වගන්තිය යටතේ අංක 08/2021 හා අංක 09/2021 දරන සුරාබදු නිවේදන 2021 දෙසැම්බර් මස 10 වන දින පාර්ලිමේන්තුවේ සම්මත වූ බව දැනුම් දීම.
2022.05.04	සුරාබදු නිවේදන අංක 03/2022 (2022.04.29 දිනැති අංක 2277/62 දරන ගැසට් නිවේදනය) - ශ්‍රී ලංකාවේ පිහිටුවන ලද බලපත්‍රලාභී යම් නිෂ්පාදනාගාරයක නිපදවනු ලැබ, ඉන් නිකුත් කරනු ලබන්නා වූ බෝතල් කරන ලද රා ලීටරයක් වෙනුවෙන් පනවනු ලබන බද්ද රු. 25/- සිට රු. 50/- දක්වා ඉහළ නැංවීම.
2022.06.08	සුරාබදු නිවේදන අංක 04/2022 (2022.06.08 දිනැති අංක 2283/28 දරන ගැසට් නිවේදනය) - මධ්‍යසාර නිෂ්පාදනය හැරුණු කොට දේශීයව සපයනු ලබන හා ආනයනය කරනු ලබන ඊතයිල් මධ්‍යසාර සඳහා අයකරනු ලබන සුරා බද්ද ඉහළ නැංවීම.
2022.07.28	සුරාබදු නිවේදන අංක 05/2022 (2022.07.28 දිනැති අංක 2290/24 දරන ගැසට් නිවේදනය) - ශ්‍රී ලංකා සංචාරක සංවර්ධන අධිකාරියේ ලියාපදිංචි සංචාරක ආයතන සඳහා මෘදු මත්පැන් බලපත්‍ර නිකුත් කිරීම හෝ ශ්‍රී ලංකා සංචාරක අධිකාරිය විසින් හඳුනාගනු ලබන (සංචාරක කලාපයන්හි පිහිටි) සංචාරක ආයතන
එකතු කළ අගය මත බද්ද - 2002 අංක 14 දරන එකතු කළ අගය මත බදු පනත	
2022.01.01	2022 අංක 13 දරන එකතු කළ අගය මත බදු (සංශෝධන) පනත - මූල්‍ය ආයතන විසින් සපයනු ලබන මූල්‍ය සේවා මත එකතු කළ අගය මත බද්ද සියයට 15 සිට සියයට 18 දක්වා වැඩි කිරීම සහ ඇතැම් භාණ්ඩ හා සේවා මත වන එකතු කළ අගය මත බද්ද නිදහස් කිරීම.
2022.06.01	2022.05.31 දිනැති අංක 2282/26 දරන ගැසට් නිවේදනය - එකතු කළ අගය මත බද්ද සියයට 8 සිට සියයට 12 දක්වා ඉහළ නැංවීම
2022.09.01	2022.08.31 දිනැති අංක 2295/08 දරන ගැසට් නිවේදනය - එකතු කළ අගය මත බද්ද සියයට 12 සිට සියයට 15 දක්වා වැඩි කිරීම
2022.10.07	2022.10.06 දිනැති අංක 2300/25 දරන ගැසට් නිවේදනය - සංයෝජිත වර්ගීකරණ සංකේත අංක 9619.00.10 යටතේ සනීපාරක්ෂක තුවා (පැඩ්) සහ ටැම්පොන් ආනයනය /හෝ සැපයීම මත එකතු කළ අගය මත වන බදු අනුපාතය ශුන්‍ය කිරීම
අධිභාර බද්ද - 2022 අංක 14 දරන අධිභාර බදු පනත	
2022.04.08	- 2020/2021 තක්සේරු වර්ෂය සඳහා රු. මිලියන 2,000 කට වඩා බදු අය කළ හැකි ආදායමක් ලබන පුද්ගලයන්, හවුල් ව්‍යාපාර හෝ සමාගම් මත සියයට 25 ක අනුපාතය යටතේ එක් වරක් පමණක් අයකළ හැකි අධිභාර බද්දක් පැනවීම
වරාය හා ගුවන් තොටුපල සංවර්ධන බද්ද - 2011 අංක 18 දරන වරාය හා ගුවන් තොටුපල සංවර්ධන බදු පනත	
2022.01.06	2022.01.06 දිනැති අංක 2261/58 දරන ගැසට් නිවේදනය - යම් වසංගත තත්ත්වයක් හෝ මහජන සෞඛ්‍ය සම්බන්ධයෙන් වන හදිසි තත්ත්වයක් හමුවේ කටයුතු කිරීමට සෞඛ්‍ය සේවා සැපයීම සඳහා රජයේ රෝහල් හෝ සෞඛ්‍ය අමාත්‍යාංශය වෙත ප්‍රදානය කරනු ලැබූ වෛද්‍ය උපකරණ, යන්ත්‍රෝපකරණ ආදිය මත පනවා ඇති වරාය හා ගුවන් තොටුපල සංවර්ධන බදු නිදහස් කිරීම මගින් 2020 ඔක්තෝම්බර් මස 26 දිනැති ගැසට් නිවේදන අංක 2199/2 සංශෝධනය කිරීම
2022.01.12	2022.01.11 දිනැති අංක 2262/19 දරන ගැසට් නිවේදනය - ජාතික සංයෝජිත වර්ගීකරණ සංකේතාංකවල අළුතින් නිර්මාණය කරන ලද උපබෙදුම් සඳහා වරාය හා ගුවන් තොටුපල සංවර්ධන බද්දෙහි සහනදායී බදු අනුපාත සහ නිදහස් කිරීම් නියම කිරීම
2022.08.23	2022.08.22 දිනැති අංක 2294/26 දරන ගැසට් නිවේදනය - යම් විදේශ ආයතනයක් මගින් සහනදායී පියවර වශයෙන් හෝ අත්‍යාවශ්‍ය මහජන සේවා අඛණ්ඩව පවත්වා ගැනීමට පහසුකම් සැලසීම සඳහා පරිත්‍යාග කරනු ලබන අත්‍යාවශ්‍ය භාණ්ඩ වරාය හා ගුවන් තොටුපල බද්දෙන් නිදහස් කිරීම
2022.10.05	2022.10.05 දිනැති අංක 2300/13 දරන ගැසට් නිවේදනය - සනීපාරක්ෂක තුවා නිෂ්පාදනය සඳහා භාවිතා කරනු ලබන අමුද්‍රව්‍ය සඳහා අයකරනු ලබන වරාය හා ගුවන් තොටුපල බද්ද නිදහස් කිරීම

ප්‍රධාන රාජ්‍ය මූල්‍ය ප්‍රතිපත්ති ක්‍රියාමාර්ගයන් : 2022 ජනවාරි සිට ඔක්තෝබර් දක්වා

ක්‍රියාත්මක වන දිනය	ක්‍රියාමාර්ග
සෙස් බද්ද - 1979 අංක 40 දරන ශ්‍රී ලංකා අපනයන සංවර්ධන පනත	
2022.01.12	2022.01.11 දිනැති අංක 2262/20 දරන ගැසට් නිවේදනය - සහල්, මත්ස්‍ය නිෂ්පාදන සහ ද්‍රව්‍යානුපාය පෙට්‍රෝලියම් වායු මාරු කිරීමට අදාළ උපාංග සඳහා නිර්මාණය කරන ලද නව ජාතික සංයෝජිත සංකේතාංක උප බෙදුම් සඳහා දැනට පවතින සෙස් බදු අනුපාත නියම කිරීම
2022.03.11	2022.03.10 දිනැති අංක 2270/59 දරන ගැසට් නිවේදනය - රෙදිපිළි සහ ඇඟලුම් සඳහා පවතින සෙස් බදු අනුපාත ඉහළ නැංවීම
2022.05.19	2022.05.18 දිනැති අංක 2280/32 දරන ගැසට් නිවේදනය - 2022.01.11 දිනැති අංක 2262/20 දරන ගැසට් නිවේදනය නැවත ගැසට් කිරීම
රේගු ආනයන බද්ද - 1962 අංක 19 දරන ආදායම් සංරක්ෂණ පනත	
2022.01.12	ආදායම් සංරක්ෂණ ආඥා අංක 01/2022 (2022.01.11 දිනැති අංක 2262/14 දරන ගැසට් නිවේදනය) - ද්‍රව්‍යානුපාය පෙට්‍රෝලියම් වායු ආශ්‍රිත උපාංග වල ප්‍රමිතිය තක්සේරු කිරීම සහ අධීක්ෂණය කිරීම - මත්ස්‍ය නිෂ්පාදන සඳහා වන ආනයන සහ වෙළඳපොළ තොරතුරු අධීක්ෂණය කිරීම - පටක රෝපණ පැළ වල අපනයන වර්ධනය සහ වෙළඳ පොළ තොරතුරු අධීක්ෂණය කිරීම - දේශීය දුඹුරු සීනි නිෂ්පාදනය ප්‍රවර්ධනය කිරීම සඳහා ICUMSA අගය මත පදනම්ව දුඹුරු සීනි හා සුදු සීනි වෙන්කර හඳුනා ගැනීම - බාස්මති සහ වෙනත් සහල් වර්ග පහසුවෙන් හඳුනාගැනීම සඳහා වර්ගීකරණ ගැටළු නැතිකිරීම යනාදිය සඳහා නව ජාතික උපබෙදුම් සංයෝජිත සංකේතාංක ඇති කිරීම
2022.03.10	ආදායම් සංරක්ෂණ ආඥා අංක 02/2022 (2022.03.09 දිනැති අංක 2270/20 දරන ගැසට් නිවේදනය) - ආනයන අධේරණය කිරීම සහ විදේශ මුදල් පිටතට ගලා යාම අවම කිරීම සඳහා අත්‍යවශ්‍ය නොවන තෝරාගත් භාණ්ඩ කිහිපයක රේගු ආනයන බද්ද ඉහළ නැංවීම
විශේෂ වෙළඳ භාණ්ඩ බද්ද - 2007 අංක 48 දරන විශේෂ වෙළඳ භාණ්ඩ බදු පනත	
2022.01.01	2021.12.31 දිනැති අංක 2260/72 දරන ගැසට් නිවේදනය - අර්නාපල් සහ බී ලූණු ආනයනය කිරීම මත විශේෂ වෙළඳ භාණ්ඩ බද්ද පිළවෙලින් කි.ග්‍රෑමයකට රු.20/-කින් හා රු.10/- කින් මාස හයක කාලයක් සඳහා අඩු කිරීම
2022.01.12	2022.01.11 දිනැති අංක 2262/15 දරන ගැසට් නිවේදනය - සහල් සහ සීනි සඳහා නව සංයෝජිත සංකේතාංක නිර්මාණය කිරීම අනුව දැනට පවතින තීරුබදු අනුපාත මාස හයක කාලයක් සඳහා දීර්ඝ කිරීම
2022.03.04	2022.03.03 දිනැති අංක 2269/48 දරන ගැසට් නිවේදනය - සුළු පරිමාණ සත්ත්ව ආහාර නිෂ්පාදකයන්ගේ අමුද්‍රව්‍ය අවශ්‍යතා සහ කුකුළු නිෂ්පාදන මිල ගණන් සැලකිල්ලට ගනිමින් බඩඉරිඟු සහ ඉඳල් ඉරිඟු සඳහා කි. ග්‍රෑමයකට රු.10 ක සහනදායී තීරු බදු අනුපාතයක් මාස හයක කාලයක් සඳහා හඳුන්වා දීම
2022.03.04	2022.03.03 දිනැති අංක 2269/56 දරන ගැසට් නිවේදනය - දේශීය ටින් මාළු කැපීමේ ආරක්ෂා කර ගැනීම, ගොවීන්ට හොඳ මිලක් සහතික කිරීම සහ මිල ස්ථායීතාව පවත්වා ගැනීම සඳහා මැකරල් මාළු, උඳු, කවිපි, කුරක්කන් සහ මෙතේරි ආනයනය කිරීම මත පවතින තීරුබදු අනුපාත වලට කාලය වසරක කාලයක් සඳහා දීර්ඝ කිරීම
2022.03.10	2022.03.09 දිනැති අංක 2270/19 දරන ගැසට් නිවේදනය - ආනයනය අඩු කිරීම සඳහා යෝග්‍ය, බටර් සහ කිරි ආහාර ආනයනය මත කි. ග්‍රෑමයට රු. 1,000 ක්, විස් මත කි. ග්‍රෑමයකට රු. 400 ක්, රටඉඳි සහ නැවුම් දොඩම් මත කි. ග්‍රෑමයකට රු. 200 ක්, නැවුම් මිදි, ඇපල් සහ අනෙකුත් පළතුරු සඳහා කි. ග්‍රෑමයට රු. 300 වන විශේෂ වෙළඳ භාණ්ඩ බද්දෙහි වලංගු කාලය මාස හයක කාලයක් සඳහා දීර්ඝ කිරීම
2022.03.28	2022.03.28 දිනැති අංක 2273/1 දරන ගැසට් නිවේදනය - රාමසාන් උත්සව සමය පිළිබඳ සලකා රට ඉඳි ආනයනය මත කි. ග්‍රෑමයට රු. 199/-ක තීරුබදු සහනයක් මාස පහක කාලයක් සඳහා ලබාදීම
2022.04.14	2022.04.13 දිනැති අංක 2275/2 දරන ගැසට් නිවේදනය - පරිප්පු, මාළු, උම්බලකඩ, මුංඇට, මැංගුස් සහ කිවි ෆාට් ආනයනය මත අදාළ වන විශේෂ වෙළඳ බද්දෙහි වලංගු කාලය මාස හයක කාලයක් සඳහා දීර්ඝ කිරීම
2022.06.15	2022.06.15 දිනැති අංක 2284/3 දරන ගැසට් නිවේදනය - පළතුරු ආනයනය අධේරණය කිරීම සහ ගෘහස්ථ ආහාරයට ගත හැකි පිරිපහදු කළ තෙල් කැබොනේට්, පොල් ආශ්‍රිත කැබොනේට් සහ ආහාර, බිස්කට් සහ සබන් වැනි කැබොනේට් ස්ථාවර කිරීම සඳහා විශේෂ වෙළඳ භාණ්ඩ බද්දෙහි වලංගු කාලය වසරකින් දීර්ඝ කිරීම

ප්‍රධාන රාජ්‍ය මූල්‍ය ප්‍රතිපත්ති ක්‍රියාමාර්ගයන් : 2022 ජනවාරි සිට ඔක්තෝබර් දක්වා

ක්‍රියාත්මක වන දිනය	ක්‍රියාමාර්ග
2022.08.10	2022.08.09 දිනැති අංක 2292/29 දරන ගැසට් නිවේදනය - විදේශ රටවලින් ආධාර/පරිත්‍යාග විශේෂ වෙළඳ හාණ්ඩ බද්ද ගෙවීමට බැඳී සිටින අත්‍යවශ්‍ය හාණ්ඩ ආනයනය පිළිබඳ පනතේ 5 වැනි වගන්තිය යටතේ විශේෂ වෙළඳ හාණ්ඩ බද්ද වසරක කාලසීමාවක් සඳහා නිදහස් කිරීම
2022.08.12	2022.08.10 දිනැති අංක 2292/41 දරන ගැසට් නිවේදනය - පාරිභෝගිකයින්ගේ යහපත සඳහා සහ දේශීය නිෂ්පාදකයින් ආරක්ෂා කිරීම සඳහා වෙළඳපොළ මිල ස්ථාවර කිරීම සඳහා හාල්මැස්සන්, උම්බලකඩ, උළුහාල්, කුරක්කන් සහ අබ සඳහා වන වෙළඳ හාණ්ඩ බද්ද වසරකින් දීර්ඝ කිරීම
2022.09.04	2022.09.03 දිනැති අංක 2295/44 දරන ගැසට් නිවේදනය - සුළු පරිමාණ සත්ත්ව ආහාර නිෂ්පාදකයින්ගේ අමුද්‍රව්‍ය අවශ්‍යතාවය සහ කුකුළු නිෂ්පාදන මිල ස්ථාවර කිරීම සඳහා බඩඉරිඟු සහ ඉඳල් ඉරිඟු ආනයනය සඳහා පනවා ඇති විශේෂ වෙළඳ හාණ්ඩ බද්ද පවතින මිල ගණන් යටතේ 2022.12.31 දක්වා දීර්ඝ කිරීම
2022.09.23	2022.09.22 දිනැති අංක 2298/51 දරන ගැසට් නිවේදනය - කෘෂිකර්ම අමාත්‍යාංශයේ නිර්දේශය මත, දේශීය අස්වනු කාලය සැලකිල්ලට ගෙන, බී ඵෑනු ආනයනය මත පනවා ඇති විශේෂ වෙළඳ හාණ්ඩ බද්ද කි. ග්‍රෑමයට රු. 10/- සිට රු. 50/- දක්වා වැඩිකර 2023 අගෝස්තු 11 තෙක් පවත්වා ගැනීම
ආනයන සහ අපනයන පාලන දෙපාර්තමේන්තුවේ රෙගුලාසි	
2022.01.12	2022 අංක 03 දරන ආනයන සහ අපනයන (පාලන) රෙගුලාසි (2022.01.11 දිනැති අංක 2262/18 දරන අති විශේෂ ගැසට් නිවේදනය) - දිගු ඇට සහිත සහල් ආනයන මත පනවා තිබූ තාවකාලික අත්හිටුවීම ඉවත් කිරීම - නව සංයෝජිත සංකේතාංක අනුව කටු ගැලවූ මසුන් ආනයන මත පනවා තිබූ ආනයන සීමා අඛණ්ඩව පවත්වාගෙන යෑම
2022.03.10	2022 අංක 05 දරන ආනයන සහ අපනයන (පාලන) රෙගුලාසි (2022.03.09 දිනැති අංක 2270/18 දරන අති විශේෂ ගැසට් නිවේදනය) - තෝරාගත් හාණ්ඩ ආනයනය සඳහා ආනයන පාලන බලපත්‍ර අවශ්‍යතාවය පැනවීම
2022.04.10	2022 අංක 06 දරන ආනයන සහ අපනයන (පාලන) රෙගුලාසි (2022.04.09 දිනැති අංක 2274/42 දරන අති විශේෂ ගැසට් නිවේදනය) - තෝරාගත් හාණ්ඩ ආනයනය සඳහා ආනයන පාලන බලපත්‍ර අවශ්‍යතාවය පැනවීම
අපගමන බද්ද - 2003 අංක 25 දරන මුදල් පනත	
2022.03.27	2022.03.27 දිනැති අංක 2272/53 දරන ගැසට් නිවේදනය - කලාපීය ගමනාන්තයක් ලෙස සේවා සපයනු ලබන ජාත්‍යන්තර ගුවන් තොටුපළක් ලෙස ප්‍රවේශ කිරීමේ අරමුණු ඇතිව රත්මලාන කොළඹ ජාත්‍යන්තර ගුවන් තොටුපළෙන් (CIAR) ශ්‍රී ලංකාවෙන් පිටවන ගුවන් මගීන් සඳහා අපගමන බද්ද සියයට 50 කින් ඇ.ඩො. 30 දක්වා අඩු කිරීම
2008 අංක 14 දරන ක්‍රමෝපාය සංවර්ධන ව්‍යාපෘති පනත	
2022.01.18	2022.01.18 දිනැති අංක 2263/3 දරන ගැසට් නිවේදනය - HCL ටෙක්නොලොජීස් ලංකා (පුයිවට්) ලිමිටඩ් ආයතනය විසින් මෘදුකාංග නිෂ්පාදනය සහ තොරතුරු තාක්ෂණය ආශ්‍රිත සේවා ව්‍යාපෘතියට අදාළ තොරතුරු සහ ලබා දීමට නියමිත නිදහස් කිරීම් ප්‍රකාශයට පත් කිරීම
2022.04.25	2022.04.25 දිනැති අංක 2277/2 දරන ගැසට් නිවේදනය - මංකිරු හතරක උස් කරන ලද අධිවේගී මාර්ගයක් නව කැලණි පාලමේ සිට රාජගිරිය හරහා අතුරුගිරිය තෙක් ඉදිකිරීම සහ ක්‍රියාත්මක කිරීමේ ව්‍යාපෘතිය සඳහා ලබා දී ඇති අදාළ තොරතුරු සහ නිදහස් කිරීම් ප්‍රකාශයට පත් කිරීම
2022.08.03	2022.08.03 දිනැති අංක 2291/25 දරන ගැසට් නිවේදනය - HCL ටෙක්නොලොජීස් ලංකා (පුයිවට්) ලිමිටඩ් ආයතනය විසින් මෘදුකාංග නිෂ්පාදනය සහ තොරතුරු තාක්ෂණය ආශ්‍රිත සේවා ව්‍යාපෘතියට අදාළ තොරතුරු සහ ලබාදෙන ලද නිදහස් කිරීම් ප්‍රකාශයට පත් කිරීම
2010 අංක 17 දරන කැසිනෝ ව්‍යාපාර (නියාමනය කිරීමේ) පනත	
2022.08.31	2022.08.31 දිනැති අංක 2295/10 දරන ගැසට් නිවේදනය - 2022 අංක 01 දරන කැසිනෝ ව්‍යාපාර බලපත්‍ර රෙගුලාසි ප්‍රකාශයට පත්කිරීම
2022.09.01	31.08.2022 දිනැති අංක 2295/9 දරන ගැසට් නිවේදනය - 2010 අංක 17 දරන කැසිනෝ ව්‍යාපාර පනතේ 2 වැනි වගන්තිය යටතේ නිකුත්කර ඇති බලපත්‍රයේ දක්වා ඇති කැසිනෝ ව්‍යාපාරය කරගෙන යනු ලබන ස්ථානය හෝ පරිශ්‍රය කැසිනෝ ව්‍යාපාරයේ නිරතවීම සඳහා නිෂ්චිත ප්‍රදේශය ලෙස නියම කිරීම
නිෂ්පාදන බද්ද - 1989 අංක 13 දරන නිෂ්පාදන බදු (විශේෂ විධිවිධාන) පනත	
2022.07.27	2022.07.27 දින අංක 2290/19 දරන ගැසට් නිවේදනය - දේශීයව ඵකලස් කරන ලද/ නිෂ්පාදිත වාහන සඳහා අදාළ සහනදායී නිෂ්පාදන බදු අනුපාතිකයේ බදු පදනම "ගෙවිය යුතු තිරු බදු ප්‍රතිශතය" වෙනුවට මි.ර.ගැ. අගයෙන් සියයට" ලෙස සංශෝධනය කිරීම

1.3 රජයේ වියදම

රජයේ වියදම් සඳහා වාර්ෂිකව පාර්ලිමේන්තුව විසින් බලය දීම සිදු කළ යුතුය. ඒ අනුව 2022 වසරේ දී රජයට වියදම් දැරීමට හැකිවන පරිදි 2021 අංක 30 දරන විසර්ජන පනත පාර්ලිමේන්තුව විසින් සම්මත කරන ලදී. කෙසේ වෙතත්, රටේ සමාජ-ආර්ථික ව්‍යුහයේ මෑත කාලීන වර්ධනයන් හේතුවෙන් රජයේ වියදම් පිළිබඳ ඇස්තමේන්තුව ප්‍රායෝගික නොවන තත්ත්වයකට පත් විය.

පොහොර සහනාධාරය ලබා දීමට අවශ්‍ය ප්‍රතිපාදනවල හිඟය පියවා ගැනීම, ඉන්ධන, ලිපි ද්‍රව්‍ය, වෛද්‍ය සැපයුම්, ආරක්ෂක හමුදා/පොලිසිය/රෝහල් ආදිය සඳහා ආහාර සහ නිල ඇඳුම් ලබා දීම සඳහා වැය වන ඉහළ පිරිවැය පියවා ගැනීම සඳහා මෙන්ම දිළිඳු හා පහසුවෙන් අවදානමට ලක් විය හැකි කණ්ඩායම්වලට හදිසි සහන සැලසීම සඳහා රජයේ වියදම් ඉහළ නැංවීමේ දැඩි අවශ්‍යතාවක් පැන

නැගුණි. මේ අතර, 2022 වසරේ දී ප්‍රමුඛතාවයෙන් අඩු සහ ප්‍රායෝගික හේතූන් මත ක්‍රියාත්මක කිරීමට අපහසු ප්‍රාග්ධන ව්‍යාපෘතිවලින් රු. බිලියන 300 ක ප්‍රතිපාදන ඉතිරි විය හැකි බවට හඳුනාගන්නා ලදී. 2022 වසරේ මැද භාගයේ දී, රජය විසින් රටේ නව අවශ්‍යතා සපුරාලීම සඳහා 2021 අංක 30 දරන විසර්ජන පනත සංශෝධනය කරමින් 2022 වසර සඳහා නව අයවැයක් ඉදිරිපත් කරන ලදී. එහි ප්‍රතිඵලයක් ලෙස, 2021 අංක 30 දරන විසර්ජන පනත සංශෝධනය කිරීම සඳහා 2022 අංක 21 දරන විසර්ජන (සංශෝධන) පනත පාර්ලිමේන්තුව විසින් සම්මත කරන ලදී. ඒ අනුව, 2022 වසරේ රජයේ වියදම් කළමනාකරණය කිරීම, 2022 අංක 21 දරන විසර්ජන (සංශෝධන) පනතේ දක්වා ඇති සීමාවන් තුළ කළ යුතු ය. කෙසේ වෙතත්, 2022 වසරේ පළමු මාස නවය තුළ රජයේ වියදම රු. බිලියන 2,694.8 ක් වූ අතර ඉන් රු. බිලියන 2,300.2ක් පුනරාවර්තන වියදම් ද, රු. බිලියන 394.6ක් ප්‍රාග්ධන හා ශුද්ධ ණය දීමේ වියදම් ද විය.

වගුව 1.11: රාජ්‍ය වියදම් කාර්යසාධනය

අයිතමය	රු. මිලියන	
	ජන.-සැප්.	
	2021	2022 ^(අ)
පුනරාවර්තන	2,087,309	2,300,171
වැටුප්	634,746	714,280
විශ්‍රාම වැටුප්	197,833	228,609
පොලී ගෙවීම්	832,992	927,366
වෙනත්	421,739	429,916
මූලධන වියදම සහ ශුද්ධ ණය ගෙවීම්	293,102	394,617
මුළු වියදම	2,380,412	2,694,788

මූලාශ්‍ර : ජාතික අයවැය දෙපාර්තමේන්තුව හා රාජ්‍ය මූල්‍ය ප්‍රතිපත්ති දෙපාර්තමේන්තුව
^(අ) තාවකාලික

පුද්ගල පඩිනඩි සහ විශ්‍රාම වැටුප්

2022 වසරේ පළමු මාස නවය තුළ පළාත් රාජ්‍ය සේවකයින්ද ඇතුළුව රාජ්‍ය සේවකයින්ගේ පුද්ගල පඩිනඩි සඳහා වන සමස්ත වියදම රු. බිලියන 714.3 ක් වූ අතර එය 2021 වසරේ සමාන කාල පරිච්ඡේදය තුළ දරන ලද වියදම වූ රු.බිලියන 634.7 ට සාපේක්ෂව සියයට 12.5 ක වැඩිවීමකි. මේ අතර, විශ්‍රාම වැටුප් ගෙවීම් සඳහා වන වියදම 2021 වසරේ පළමු මාස නවය තුළ වාර්තා වූ රු. බිලියන 197.8 ට සාපේක්ෂව 2022 වසරේ සමාන කාලපරිච්ඡේදය තුළ රු. බිලියන 228.6 ක් දක්වා සියයට 15.6 කින් වැඩි විය. 2022 ජනවාරි මස සිට රාජ්‍ය සේවකයින් සහ විශ්‍රාමිකයින් සඳහා රුපියල් 5,000/-ක මාසික විශේෂ දීමනාවක් ගෙවීම මෙම වැඩි වීමට හේතු වී ඇත.

පොලී ගෙවීම්

2021 පළමු මාස නවය තුළ රු. බිලියන 833.0 ක් වූ දේශීය සහ විදේශීය ණය මත පොලී ගෙවීම්, 2022 වසරේ එම කාල සීමාව තුළ රු. බිලියන 927.4 ක් දක්වා සියයට 11.3 කින් වැඩි විය. මෙයට හේතුව වූයේ දේශීය ණය මත වූ පොලී ගෙවීම් සියයට 29.2 කින් වැඩිවීම මෙයට හේතු විය. කෙසේ වෙතත්, 2022 වසරේ පළමු මාස නවය තුළ විදේශීය ණය මත වූ පොලී ගෙවීම්, සියයට 45.7 කින් සැලකිය යුතු ලෙස අඩු විය. රු. බිලියන 927.4 ක් වූ සමස්ත පොලී ගෙවීමෙන් රු. බිලියන 819.4 ක් දේශීය ණය මත වූ පොලී ගෙවීම් සඳහා වූ අතර රු. බිලියන 108.0 ක් විදේශීය ණය මත පොලී ගෙවීම් සඳහා විය.

වගුව 1.12: රජයේ සුරැකුම්පත් මත ගෙවන පොලී අනුපාතයන්හි සහ විනිමය අනුපාතිකයන්හි හැසිරීම (%) 2021 සිට 2022 දක්වා

කාලපරිච්ඡේදය	භාණ්ඩාගාර බිල්පත් (%)			භාණ්ඩාගාර බැඳුම්කර (%)				රු. මිලියන
	දින 91	දින 182	දින 364	වසර 2	වසර 3	වසර 4	වසර 5	සාමාන්‍ය විනිමය අනුපාතය රු./ඇ.ඩො.
2021								
ජනවාරි	4.69	4.75	4.98	-	-	6.34	6.72	190.5
පෙබරවාරි	4.90	4.99	5.09	-	6.25	6.70	7.07	194.1
මාර්තු	5.05	5.10	5.11	6.19	6.30	-	7.05	197.0
අප්‍රේල්	5.11	5.14	5.18	6.50	-	-	7.25	197.4
මැයි	5.13	5.14	5.18	-	-	7.04	-	199.6
ජූනි	5.18	5.19	5.23	6.35	-	7.30	7.31	199.8
ජූලි	5.22	5.23	5.25	6.36	6.87	7.47	-	200.0
අගෝස්තු	5.87	5.90	5.93	6.75	-	8.55	-	200.5
සැප්තැම්බර්	6.70	6.99	7.01	8.12	8.10	-	-	202.0
ඔක්තෝබර්	8.43	8.16	8.18	9.36	9.94	-	11.14	201.1
නොවැම්බර්	7.53	8.02	8.16	9.16	9.67	-	-	201.9
දෙසැම්බර්	8.16	8.33	8.24	-	9.70	-	-	201.4
2022								
ජනවාරි	8.63	8.55	8.55	-	11.49	-	-	201.5
පෙබරවාරි	8.61	8.53	8.53	-	12.25	-	11.92	201.7
මාර්තු	12.92	12.25	12.28	14.41	-	-	14.70	255.8
අප්‍රේල්	23.53	23.96	24.09	-	22.01	-	22.16	319.4
මැයි	23.65	24.22	24.30	-	22.38	-	22.69	358.9
ජූනි	23.85	24.40	23.84	-	23.77	-	21.18	360.2
ජූලි	28.86	29.24	29.53	-	28.45	-	-	360.9
අගෝස්තු	32.89	31.28	30.50	-	29.16	-	-	361.0
සැප්තැම්බර්	31.94	30.59	29.85	-	30.95	-	31.50	362.4

මූලාශ්‍ර : භාණ්ඩාගාර මෙහෙයුම් දෙපාර්තමේන්තුව සහ රාජ්‍ය ණය දෙපාර්තමේන්තුව, ශ්‍රී ලංකා මහ බැංකුව

සුබසාධන වියදම

සුබසාධන වැඩසටහන් සඳහා වන රජයේ වියදම් මගින් සෞඛ්‍යය හා පෝෂණය, අධ්‍යාපනය, ජීවනෝපාය සහායයන්, සමාජ සුබසාධන සහ සමාජ ආරක්ෂණ ජාල වැඩසටහන් සඳහා වන වියදම් ආවරණය කරනු ලබයි. 2021 වසරේ මුල් මාස නවය තුළ රු. බිලියන 193.99 ක් වූ සුබසාධන වැඩසටහන් සඳහා වන වියදමට සාපේක්ෂව 2022 වසරේ මුල් මාස නවය තුළ එම වියදම රු. බිලියන 196.44 ක් දක්වා වැඩි වූ අතර ඊට ප්‍රධාන වශයෙන් හේතු වූයේ පහසුවෙන් අවදානමට ලක්වන්නන් සඳහා ලෝක බැංකුව විසින් අරමුදල් සපයන ලද ජීවනෝපාය සහාය වැඩසටහනයි.

රු. බිලියන 51.83 ක් වූ සෞඛ්‍ය වියදම ප්‍රධාන වශයෙන් “සැමට නොමිලේ ඖෂධ”, “ත්‍රිපෝෂ” සහ “පෝෂණ මල්ල” යන වැඩසටහන්වලින් සමන්විත විය. “සැමට නොමිලේ ඖෂධ” වැඩසටහන සෞඛ්‍යය සහ

පෝෂණය වෙනුවෙන් දරන ලද විශාලතම වියදම විය. කෙසේ වෙතත්, කොවිඩ්-19 රෝගයේ පැතිරීම පාලනය කිරීම හේතුවෙන් 2021 වසරේ එම කාලයට සාපේක්ෂව නොමිලේ ඖෂධ සඳහා වන වියදම සියයට 50 කින් පමණ අඩු වී ඇත.

2021 වසරේ පළමු මාස නවයක කාල සීමාව තුළ අධ්‍යාපනයට අදාළ සුබසාධන වියදම් සඳහා රජය විසින් දරන ලද රු. බිලියන 12.39 ට සාපේක්ෂව 2022 වසරේ පළමු මාස නවය තුළ එම වියදම් සඳහා රජය විසින් රු. බිලියන 10.14 ක් වැය කර ඇත. මෙම වියදම් අඩු වීම සිදු වූයේ කොවිඩ්-19 පැතිරීම වැළැක්වීම සඳහා වසර තුළ පාසල් වසා දැමීම හේතුවෙන් පාසල් වාර ප්‍රවේශපත්‍ර සඳහා ලබා දී තිබූ සහනාධාර අඩු කිරීමයි.

2021 වසරේ පළමු මාස නවය තුළ ජීවනෝපාය සහාය වැඩසටහන් සඳහා රජය විසින් දරන ලද රු. බිලියන 67.22 වියදමට සාපේක්ෂව 2022 වසරේ අදාළ කාලසීමාව

වගුව 1.13: සුඛසාධන වියදම්

රු. මිලියන

අයිතමය	ජන.-සැප්.	
	2021	2022 ^(අ)
සෞඛ්‍ය හා පෝෂණ	96,148	51,827
සෑමට නොමිලේ ඖෂධ	91,827	48,425
ත්‍රිපෝෂ වැඩසටහන	473	226
පෙර පාසල් දරුවන් සඳහා උදෑසන ආහාරය	67	73
පෝෂණ මල්ල	3,781	3,103
අධ්‍යාපන	12,393	10,137
නොමිලේ පෙළපොත්	842	836
නොමිලේ පාසැල් නිල ඇඳුම්	1,834	1,993
නොමිලේ වාර ප්‍රවේශපත්‍ර	5,300	3,407
පාසල් පෝෂ්‍යදායී ආහාර	1,258 ^(ආ)	709 ^(ඇ)
දුෂ්කර හා අතිදුෂ්කර ප්‍රදේශවල පාසල් සිසුන්ට පාවහන්	898	900
5 වසර ශිෂ්‍යත්ව	370	321
මහපොළ ශිෂ්‍යත්ව	814	650
ශිෂ්‍යාධාර	563	710
දහම් පාසල් ගුරුවරුන් සඳහා ආධාර	514	611
ජීවනෝපාය සහායයන්	67,224	112,461
පොහොර සහනාධාරය	11,008	33,038
සමෘද්ධි සහනාධාරය	42,566	78,755
නැවත වගා කිරීම සඳහා සහනාධාරය (තේ/රබර්)	730	557
අපනයන බෝග සංවර්ධනය සඳහා ගොවීන්ට ආධාර කිරීම	141	71
කොවිඩ්-19 නිසා බලපෑමට ලක්වූ පුද්ගලයන්ට ජීවනෝපාය සහායයන්	12,779	40
සමාජ සුඛසාධනය සහ ආරක්ෂණ ජාලය	18,232	22,017
විශේෂ හැකියා ඇති පුද්ගලයින් හා වතුගඩු රෝගීන් සඳහා ආධාර	4,958	5,795
වැඩිහිටි පුද්ගලයින් සඳහා ආධාර	7,412	12,056
රණවිරු මාපිය සමාජ සත්කාර	1,653	1,726
ආහාර ආධාර, ගංවතුර හා නියං සහනාධාර	209	40
ආර්ථික වශයෙන් වාසිදායක නොවන මාර්ගවල බස් සේවා	4,000	2,400
එකතුව	193,997	196,442

මූලාශ්‍රය : ජාතික අයවැය දෙපාර්තමේන්තුව

^(අ) තාවකාලික

^(ආ) එක් සිසුවකු සඳහා ආහාර සැපයීම සඳහා යන වියදමට උද්ධමනය සහ මිල ඉහළයාම් ඇතුළත් නොවීම හේතුවෙන් ආහාර සපයන්නන් විසින් ආහාර සැපයීමට පැකිලීමක් දක්වන අතර ඔවුන් විසින් මිල වැඩි වීමක් ඉල්ලා ඇත

තුළ එම වියදම රු. බිලියන 112.46 ක් විය. ජීවනෝපාය සහාය වියදම් දැඩි ලෙස ඉහළ යාමට ප්‍රධාන වශයෙන් හේතු වූයේ කෘෂිකාර්මික පුනර්ජීවනය සහ ආහාර සුරැකීමිතනාව සහතික කිරීම උදෙසා අත්‍යවශ්‍ය රසායනික පොහොර සැපයීමට තුඩු දුන් පොහොර සහනාධාරයට අදාළ වියදම් රු. බිලියන 11.00 සිට රු. බිලියන 33.03 ක් දක්වා කැපී පෙනෙන ලෙස වර්ධනය වීමත්, ජීවනෝපාය සහාය හා බැඳුණු සමෘද්ධි, වැඩිහිටි, ආබාධිත හා වතුගවු රෝගීන් ඇතුළු අවදානමට ලක්වූවන්ට ලබා දුන් සහයත් වේ. ඒ අනුව, ලෝක බැංකුවේ සහ ආසියානු සංවර්ධන බැංකුවේ සහයෝගය මත, දැනට සිටින ප්‍රතිලාභීන්ගේ ජීවනෝපාය සහායයන් සඳහා දීමනා ඉහළ නැංවීම සහ 2022 වසරේ මැයි මස සිට ජූලි මස දක්වා සහ 2022 වසරේ සැප්තැම්බර් මාසය සඳහා පොරොත්තු ලේඛනගත ප්‍රතිලාභීන් හට දීමනා ගෙවීම සඳහා රු. බිලියන 78.76 ක් වැය කර ඇත.

රාජ්‍ය ආයෝජන

පහතින් දක්වා ඇති අංශද ඇතුළත්ව, මහාමාර්ග, ජල සම්පාදන, වාරිමාර්ග, ප්‍රවාහන, කෘෂිකර්ම සහ අධ්‍යාපන යන ප්‍රමුඛ ක්ෂේත්‍ර ආවරණය වන පරිදි යටිතල පහසුකම් සංවර්ධනය කිරීම සඳහා 2022 වසරේ පළමු මාස නවය තුළ ආසන්න වශයෙන් රු. බිලියන 210 ක් වැය කර ඇත:

- මාර්ග, මහාමාර්ග, පාලම් සහ අධිවේගී මාර්ග සංවර්ධනය සඳහා රු. බිලියන 114
- සැමට ප්‍රමාණවත් සහ සුරැකීමිත පානීය ජලය සහතික කිරීම සඳහා රු. බිලියන 15
- ප්‍රවාහන ජාලයේ කාර්යක්ෂමතාව, ධාරිතාව සහ සම්බන්ධතාව වැඩිදියුණු කිරීම සඳහා රු. බිලියන 31
- නවීන තාක්ෂණය හඳුන්වාදීම සහ නව බීජ වර්ග හඳුන්වා දීම මඟින් කෘෂිකාර්මික අගය දාමයේ (Value Chain) ඵලදායීතාව සහ කාර්යක්ෂමතාව වැඩිදියුණු කිරීම සඳහා රු. බිලියන 11
- බහුකාර්ය වාරිමාර්ග යෝජනා ක්‍රම සහ ඇළ මාර්ග ඉදිකිරීම මඟින් කෘෂිකර්මාන්තයට ජලය ලබා ගැනීම සහතික කිරීම වෙනුවෙන් රු. බිලියන 28
- යටිතල පහසුකම් සංවර්ධනය සහ අධ්‍යාපන පද්ධතියේ ගුණාත්මකභාවය වැඩි දියුණු කිරීම සඳහා රු. බිලියන 11

1.4 භාණ්ඩාගාර මෙහෙයුම්

භාණ්ඩාගාර මුදල් ප්‍රවාහයේ කාර්යසාධනය

2022 වසරේ මුල් මාස නමය තුළ භාණ්ඩාගාරයට ආදායම් සහ වෙනත් ප්‍රභවයන්ගෙන් මුදල් ගලා ඒම් රු. බිලියන 1,361.9 ක් වූ අතර එය රු. බිලියන 1,557.3 ක් වූ ඇස්තමේන්තුවට සාපේක්ෂව සියයට 87.5 කි. මෙය 2021 වසරේ අදාළ කාලපරිච්ඡේදයේ රු. බිලියන 1,020.6 හා සැසඳීමේ දී සියයට 33.4 ක වැඩි වීමකි. මේ අතර 2022 වසරේ මුල් මාස නමය තුළ පුනරාවර්තන හා රාජ්‍ය ආයෝජන සඳහා මුදල් ගලායාම් රු. බිලියන 2,743.0 ක් වූ අතර, එය 2021 වසරේ අදාළ කාලපරිච්ඡේදයේ රු. බිලියන 2,350.9 සමඟ සැසඳීමේ දී සියයට 16.7 වැඩිවීමක් පෙන්නුම් කරයි.

2022 වසරේ සැප්තැම්බර් මස 30 දිනට ශුද්ධ මුදල් හිඟය රු. බිලියන 1,381.1 ක් වූ අතර 2021 වසරේ සැප්තැම්බර් මස 30 දිනට පැවති රු. බිලියන 1,330.3 ට සාපේක්ෂව එය සියයට 3.8 ක වැඩිවීමකි. මෙහෙයුම් වියදම් සහ රාජ්‍ය ආයෝජන පිළිවෙලින් සියයට 10.4 කින් සහ සියයට 54.9 කින් වැඩිවීම මෙයට ප්‍රධාන වශයෙන් හේතු විය. කෙසේ වුවද, අදාළ කාලය තුළ ශුද්ධ ණය ගැනීම් ඇතුළුව මුදල් ගලාඒම් වැඩිවීමේ ප්‍රතිඵලයක් ලෙස 2021 වසරේ සැප්තැම්බර් මස 30 දිනට රු. බිලියන 856.8 ක් වූ සමස්ත මුදල් ශේෂ හිඟය 2022 වසරේ සැප්තැම්බර් මස 30 දිනට රු. බිලියන 48.2 ක් දක්වා අඩු වී ඇත.

රාජ්‍ය ණය කළමනාකරණය

2022 වසර සඳහා පාර්ලිමේන්තුව මඟින් අනුමත කරන ලද මුළු ණය ගැනීමේ සීමාව රු. බිලියන 3,200.0 ක් වූ අතර, පසුව එය සංශෝධිත අයවැය මඟින් රු. බිලියන 3,844 ක් දක්වා වැඩිකරන ලදී. 2022 වසරේ ජනවාරි මස 01 වනදා සිට සැප්තැම්බර් මස 30 වනදා දක්වා කාලය තුළ රජයේ ණය භාවිතය රු. බිලියන 3,017.4 (පොත් අගය මත) කි. එම අගය, වසර ආරම්භයේදී පැවති බැංකු අයිතව හරහා මූල්‍යකරණය කර තිබූ රු. බිලියන 831.6 ක් වූ සමස්ත මුදල් ශේෂ හිඟය, 2022 සැප්තැම්බර් මස 30 දිනට රු. බිලියන 48.2 ක් දක්වා අඩුවීම සැලකිල්ලට ගැනීමෙන් පසුව රු. බිලියන 2,234 ක් ලෙස සැලකිය හැකිය. 2022 සැප්තැම්බර් මස 30 දිනට පිළිවෙලින් රු. බිලියන 2,720.1 ක් සහ රු. බිලියන 297.3 ක් වූ දේශීය හා විදේශීය ණය වලින් සමන්විත මුළු ණය ගැනීම් මෙම කාලපරිච්ඡේදය තුළ මුදල් ප්‍රවාහ මෙහෙයුම් හා සංවර්ධන ව්‍යාපෘති මූල්‍යණයට භාවිතා කර ඇත.

2022 වසරේ පළමු මාස නවය තුළ සියයට 90 ක්ම දේශීය ණය ගැනීම් වලින් සමන්විත විය. භාණ්ඩාගාර බැඳුම්කරල භාණ්ඩාගාර බිල්පත් සහ ශ්‍රී ලංකා මහ බැංකු අන්තිකාරම් දේශීය ණය ගැනීමේ ප්‍රධාන ප්‍රභවයන් විය. ඒ අනුවල 2022 මුල් මාස නවය තුළ සමස්ත දේශීය ණය වලින් සියයට 55 ක් පමණ භාණ්ඩාගාර බැඳුම්කර මඟින් ලබාගෙන ඇති අතර සියයට 39 ක් භාණ්ඩාගාර බිල්පත් නියෝජනය කරන අතර තවත් සියයට 5 ක් ශ්‍රී ලංකා සංවර්ධන බැඳුම්කර සහ ශ්‍රී ලංකා මහ බැංකු අන්තිකාරම් මඟින් ලබාගෙන ඇත. 2022 වසරේ සැප්තැම්බර් මස අවසානයේ දී ශුද්ධ ණය ගැනීම් රු. බිලියන 2,022.1 කි.

වගුව 1.14: රජයේ භාණ්ඩාගාර මුදල් ප්‍රවාහ ප්‍රකාශය

රු. බිලියන

අයිතමය	ජන.-සැප්.		
	2021	2022	
	සහය	ඇස්තමේන්තුව	සහය
ආරම්භක මුදල් ශේෂය	-488.2	-831.6	-831.6
ආදායම් හා වෙනත් ලැබීම් මගින් සමස්ථ මුදල් ගලා ඒම	1,020.6	1,557.3	1,361.9
මෙහෙයුම් ක්‍රියාකාරකම් වල සමස්ථ මුදල් ගලා යෑම්	-2,021.1	-2,192.3	-2,232.2
ආයෝජන කටයුතු සඳහා සමස්ථ මුදල් ගලායාම්*	-329.8	-658.8	-510.8
ශුද්ධ මුදල් අතිරික්තය /(හිඟය)	-1,330.3	-1,293.8	-1,381.1
දළ ණය ගැනීම්*	1,972.0	2,960.8	3,017.4
ණය ආපසු ගෙවීම්	-1,036.6	-1,085.2	-995.3
ශුද්ධ ණය ගැනීම්	935.4	1,875.6	2,022.1
පෙර වසරේ ස්වෛරීත්ව බැඳුම්කර ශේෂය	-	-	4.5
ගැලපීම් ගිණුමේ ශේෂය (TEB/ශුද්ධ තැන්පතු යනාදිය)	26.3	-	137.9
අවසාන මුදල් ශේෂය	-856.8	-249.8	-48.2

මූලාශ්‍රය : භාණ්ඩාගාර මෙහෙයුම් දෙපාර්තමේන්තුව

* 2022.09.30 දක්වා රජයට ලැබුණු වැඩසටහන් හා ව්‍යාපෘති ණය ඇතුළත්වේ.

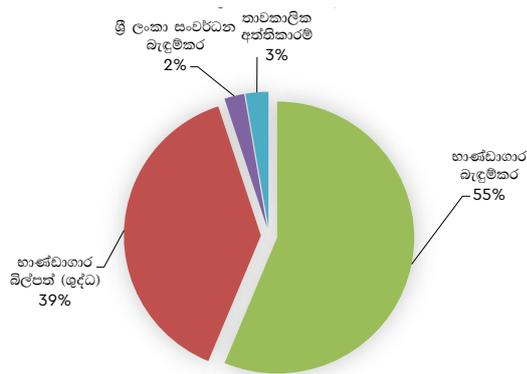
වගුව 1.15: දළ දේශීය ණය මූලාශ්‍ර අනුව

රු. බිලියන

මූලාශ්‍ර	ජන.-සැප්. 2022
භාණ්ඩාගාර බැඳුම්කර	1,567.7
භාණ්ඩාගාර බිල්පත් (ශුද්ධ)	1,077.8
මහ බැංකුවේ තාවකාලික අත්තිකාරම්	74.7
ශ්‍රී ලංකා සංවර්ධන බැඳුම්කර	65.6
එකතුව	2,785.8
විදේශ ව්‍යවහාර මුදල් බැංකු ඒකක ණය ආපසු ගෙවීම්	-65.7
දේශීය ණය භාවිතය	2,720.1

මූලාශ්‍රය : භාණ්ඩාගාර මෙහෙයුම් දෙපාර්තමේන්තුව

රූපසටහන 1.4 : මූලාශ්‍ර අනුව දළ දේශීය ණය 2022 ජනවාරි සිට සැප්තැම්බර් දක්වා



මූලාශ්‍රය : භාණ්ඩාගාර මෙහෙයුම් දෙපාර්තමේන්තුව

1.5 විදේශ මූල්‍යයන්

2021 වර්ෂයේ දී විදේශ මූල්‍යයන් සම්පාදනය කිරීම සඳහා හඳුන්වා දෙන ලද ප්‍රතිපත්තිවලට අනුකූලව, ඉහළ ප්‍රමුඛතාවය සහිත ව්‍යාපෘති සහ මූල්‍යයන් අවශ්‍යතා මූල්‍යයන් කිරීමට රජය විසින් එකඟතා ඇතිකරගෙන ඇත. ඒ අනුව, රජය විසින් අත්‍යවශ්‍ය භාණ්ඩ ආනයනය සඳහා 2022 වර්ෂයේ දී විදේශ ණය ලබා ගන්නා ලදී.

විදේශ මූල්‍යයන් එකඟතා

2022 වර්ෂයේ පළමු මාස 9 තුළ දී රජය විසින් විදේශ සංවර්ධන පාර්ශ්වකරුවන් හා ණය ලබා දෙන ආයතන සමඟ විදේශ මූල්‍යයන් එකඟතා ගිවිසුම් 8 කට එළඹීමෙන්, ඇ.ඩො. මිලියන 1,873.5 ක විදේශ මූල්‍යයන්ක් ලබාගෙන ඇත. අත්‍යවශ්‍ය භාණ්ඩ ආනයනය කිරීම සඳහා එක්සිම් බැංකුවෙන් සහ ඉන්දියානු රාජ්‍ය බැංකුව මඟින් ලබා දෙන ලද ඇ.ඩො. මිලියන 1,555.0 ද, ආහාර සුරක්ෂිතතාව සහ ජීවනෝපාය ප්‍රකෘතිමත් කිරීමේ හදිසි ආධාර ව්‍යාපෘතිය සඳහා ආසියානු සංවර්ධන බැංකුවෙන් ලබාගත් ඇ.ඩො. මිලියන 200.0 ද, මොරටුව විශ්ව විද්‍යාලයේ වෛද්‍ය පීඨය ඉදිකිරීම සහ එයට භාණ්ඩ ලබා දීම සඳහා කුවේට් රාජ්‍යයෙන් ලබා දෙන ලද ඇ.ඩො. මිලියන 32.9 ද, මාතර වෘත්තීය පුහුණු මධ්‍යස්ථානය ඉදිකිරීම සඳහා ජර්මානු ෆෙඩරල් ජනරජයෙන් ලබා දෙන ලද ඇ.ඩො. මිලියන 17.6 ද, ප්‍රජාතන්ත්‍රවාදී, සමෘද්ධිමත් සහ ශක්තිමත් ශ්‍රී ලංකා වැඩ සටහන සඳහා ඇමරිකා එක්සත් ජනපදය විසින් ලබා දෙන ලද ඇ.ඩො. මිලියන 65.0 ක ප්‍රදානය ද හා ආසියානු සංවර්ධන බැංකුවෙන් ආහාර සුරක්ෂිතතාව සහ ජීවනෝපාය ප්‍රකෘතිමත් කිරීම සඳහා හදිසි ආධාර ව්‍යාපෘතිය සඳහා ලබාදුන් ඇ.ඩො. මිලියන 3.0 ක ප්‍රදානය ද, මෙයට ඇතුළත් වේ. 2022 වර්ෂයේ මුල් මාස නවය තුළ විදේශ අරමුදල් ඒකරාශී කිරීමෙහි කාර්යසාධනයට ශ්‍රී ලංකාවේ පැවති දුෂ්කර ආර්ථික තත්ත්වය බෙහෙවින් බලපාන ලදී.

වගුව 1.16: 2022 ජනවාරි සිට සැප්තැම්බර් දක්වා ඇතිකර ගත් විදේශ මූල්‍යයන් එකතුව, අදාළ මූල්‍ය කොන්දේසි සමඟ

සංවර්ධන වාර්ෂිකවාර / ණය හෝ ප්‍රදානය	එකතුව ගිවිසුම් අත්සන් කරන දිනය	ව්‍යාපෘතිය හෝ වැඩසටහන	විකිමය	අත්සන් කරන ලද විකිමයන්	රුපියල්	ඇ.ඩො.	මූල්‍ය කොන්දේසි		වෙනත් කොන්දේසි		
							වර්ගය	වාර්ෂික අනුපාතය (සියයට)	පොළිය	වෙනත් ගාස්තු	සහන කාලය (වර්ෂ)
කුලීම්	2022.02.03	මොරටුව විවේචනාලය සඳහා වෛද්‍ය පීඨයක් ඉදිකිරීම හා උපකරණ සැපයීමේ ව්‍යාපෘතිය	කුලීම් විනාද	10.0	6,638.9	32.9	ස්ථාවර	අදාළ නොවේ	1 බැඳීම් ගාස්තු 0.5%	6	26
ජර්මනිය	2022.01.27	මහර වාණිජ පුහුණු මධ්‍යස්ථානය පිහිටුවීම සඳහා මූල්‍යාධාර ලබාගැනීම	යුරෝ	15.7	3,561.6	17.6	ස්ථාවර	අදාළ නොවේ	2 -	10	30
ඉන්දියාව	2022.02.02	කෙටි කාලීන ණය මාලාව (ඇ.ඩො. මිලියන 50.0)	ඇ.ඩො.	500.0	100,710.3	500.0	චලනය	SOFR 6M	1.5 කළමනාකරණ ගාස්තු 0.5%	1	1
	2022.03.17	2022 වසර සඳහා අත්‍යවශ්‍ය භාණ්ඩ ආනයනය කිරීම	ඇ.ඩො.	1,000.0	267,862.1	1,000.0	චලනය	SOFR 3M	1.6 මූලික වෙට් ගාස්තු 0.2%	3	3
	2022.06.10	යුරියා පොහොර මිලදී ගැනීම	ඇ.ඩො.	55.0	19,789.0	55.0	චලනය	SOFR 6M	1.6 බැඳීම් ගාස්තු 0.5% කළමනාකරණ ගාස්තු 0.5%	3	12
ඇමරිකා එක්සත් ජනපදය	2022.08.31	ප්‍රජාතන්ත්‍රවාදී, සමූදායිමත් සහ ශක්තිමත් ශ්‍රී ලංකා වැඩසටහන	ඇ.ඩො.	65.0	23,474.6	65.0			අදාළ නොවේ		5
බහුජාත්යමය	2022.09.09	ආහාර සුරක්ෂිතතාව සහ ජීවනෝපාය ප්‍රකාශිතත් කිරීමේ හදිසි ආධාර ව්‍යාපෘතිය	ඇ.ඩො.	200.0	72,400.0	200.0	චලනය	SOFR	0.7 බැඳීම් ගාස්තු 0.15%	8	31
ප්‍රදානය	2022.09.09	ආහාර සුරක්ෂිතතාව සහ ජීවනෝපාය ප්‍රකාශිතත් කිරීමේ හදිසි ආධාර ව්‍යාපෘතිය	ඇ.ඩො.	3.0	1,086.0	3.0			අදාළ නොවේ		2
එකතුව					495,522.5	1,873.5					

මූලාශ්‍රය : විදේශ සම්පත් ලේඛනවල සටහන : විවිධ විදේශ විකිමයන් සටහන් වන එකතුව ඇ.ඩො. හා රුපියල් වලට හැරීමේ දී අදාළ බිඳවැටීම් අත්සන් කරන ලද දිනයේ පැවති විකිමය අනුපාතිකයන් භාවිත කර ඇත.

විදේශ මූල්‍යයන ප්‍රතිලබ්ධි හා උපයෝජනය

2022 ජනවාරි 01 සිට සැප්තැම්බර් 30 දක්වා, මුළු විදේශ මූල්‍යයන ප්‍රතිලබ්ධි ප්‍රමාණය වන ඇ.ඩො. මිලියන 1,910.1 ක් වූ අතර, ඉන් ඇ.ඩො. මිලියන 1,902.9 ක් ණය ගිවිසුම් අනුව සිදුවූ ප්‍රතිලබ්ධි ද ඇ.ඩො. මිලියන 7.2 ක් ප්‍රදාන ලෙස ලද ප්‍රතිලබ්ධි ද වේ.

2022 වර්ෂයේ පළමු මාස නවය තුළ වාර්තා වූ මෙම ප්‍රතිලබ්ධිවලින් ඉහළම ප්‍රමාණය, ඉන්දියාව සමඟ අත්සන් කරන ලද ණය ගිවිසුම් මගින් ලබා ගත් අතර, එය සමස්තයෙන් ආසන්න වශයෙන් සියයට 45 ක් වේ. ඉන් අනතුරුව ඉහළම ප්‍රමාණයක් ආසියානු සංවර්ධන බැංකුව (සියයට 25) සහ ලෝක බැංකුව (සියයට 18) සමඟ අත්සන් කරන ලද ගිවිසුම් අනුව සිදුවූ ප්‍රතිලබ්ධි වේ.

වගුව 1.17: එක් එක් සංවර්ධන පාර්ශ්වකරු විසින් 2022 ජනවාරි සිට සැප්තැම්බර් දක්වා සිදු කරන ලද ප්‍රතිලබ්ධි

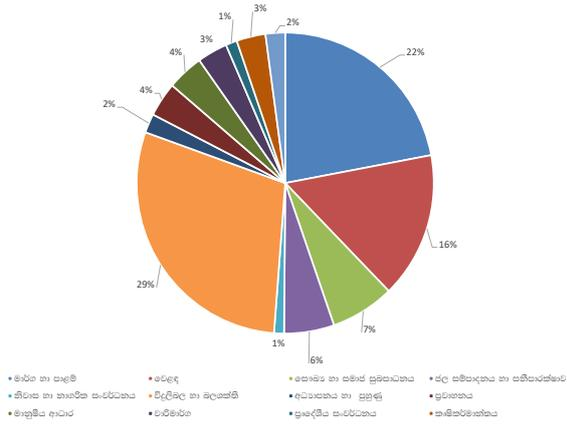
සංවර්ධන පාර්ශ්වකරු	ප්‍රතිලබ්ධි ප්‍රමාණය (ඇ.ඩො. මිලියන)*		
	ණය	ප්‍රදාන	එකතුව
ද්විපාර්ශ්වික	1,073.4	0.8	1,074.2
ඉන්දියාව	855.5	0.0	855.5
චීනය	67.8	0.0	67.8
ජපානය	73.0	0.0	73.0
ප්‍රංශය	35.7	0.0	35.7
නෙදර්ලන්තය	17.5	0.0	17.5
සෞදි අරාබිය	7.4	0.0	7.4
කුවේටය	5.6	0.0	5.6
හංගේරියාව	2.9	0.0	2.9
කොරියාව	3.1	0.0	3.1
එක්සත් රාජධානිය	2.0	0.0	2.0
ඔස්ට්‍රියාව	1.4	0.0	1.4
ස්පාඤ්ඤය	1.2	0.0	1.2
ඩෙන්මාර්කය	0.3	0.0	0.3
ජර්මනිය	0.0	0.8	0.8
බහුපාර්ශ්වික	829.5	6.4	835.9
ආසියානු සංවර්ධන බැංකුව	479.3	0.5	479.8
ලෝක බැංකුව	328.5	5.9	334.4
ආසියානු යටිතල පහසුකම් ආයෝජන බැංකුව	14.8	0.0	14.8
ඔපෙක් අරමුදල	4.2	0.0	4.2
කෘෂිකාර්මික සංවර්ධනය සඳහා වූ ජාත්‍යන්තර අරමුදල	2.7	0.0	2.7
එකතුව	1,902.9	7.2	1,910.1

මූලාශ්‍රය : විදේශ සම්පත් දෙපාර්තමේන්තුව
 සටහන : එක් එක් විදේශ විනිමයෙන් සටහන් වන ප්‍රතිලබ්ධි අගයයන් එ.ජ.ඩොලර් හා රුපියල් බවට හැරවීමේදී 2022 සැප්තැම්බර් 30 දින පැවති විනිමය අනුපාතිකයන් භාවිත කර ඇත.
 * තාවකාලික අගයයන්

ප්‍රතිලබ්ධි වලින් සියයට 29 ට ආසන්න ඉහළ ප්‍රමාණයක් විදුලිබල හා බලශක්ති අංශයේ ක්‍රියාත්මක කරන ව්‍යාපෘති සම්බන්ධව උපලබ්ධි වන අතර, ඉන් අනතුරුව සියයට 22 ක් මාර්ග හා පාලම් අංශයේ ද, සියයට 16 ක් වෙළඳ අංශයේ ද, සියයට 7 ක් සෞඛ්‍ය හා සමාජ සුබසාධනය අංශයේ ද, සියයට 6 ක් ජලසම්පාදනය හා සනීපාරක්ෂාව අංශයේ ද, සියයට 4 මානුෂීය ආධාර අංශයේ ද, සියයට

4 ක් ප්‍රවාහන අංශයේ ද, සියයට 3 ක් වාරිමාර්ග අංශයේ ද, සියයට 3 ක් කෘෂිකර්ම අංශයේ ද සහ සියයට 2 ක් අධ්‍යාපනය අංශයේද ක්‍රියාත්මක වන ව්‍යාපෘතිවල උපයෝජනය පිණිස යොදවා ඇත.

රූප සටහන 1.5: එක් එක් අංශය වෙනුවෙන් 2022 ජනවාරි සිට සැප්තැම්බර් දක්වා සිදු වූ ප්‍රතිලබ්ධි (ඇ.ඩො. මිලියන)



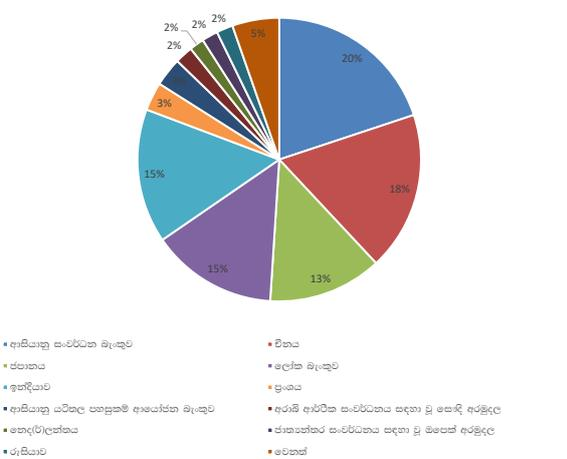
මූලාශ්‍රය : විදේශ සම්පත් දෙපාර්තමේන්තුව

එකඟතා පළකරන ලදුව ඉදිරියේ දී උපයෝජනය වීමට නියමිත ශේෂය

2022 සැප්තැම්බර් 30 දින වන විට දැනට පළ කර ඇති එකඟතා අනුව ඉදිරි වර්ෂ 3-5 කාලය තුළ උපයෝජනය වීමට නියමිත විදේශ මූල්‍යයන්වල ශේෂය ඇ.ඩො. බිලියන 7.2 ක් විය. උපයෝජනය වීමට නියමිත ශේෂයෙන් ඉහළම ප්‍රමාණය ආසියානු සංවර්ධන බැංකුව විසින් ලබා දීමට නියමිත අතර, අනතුරුව ඉහළ ප්‍රමාණයන් පිළිවෙලින් චීනය, ඉන්දියාව, ලෝක බැංකුව සහ ජපානය ලබා දීමට නියමිතය.

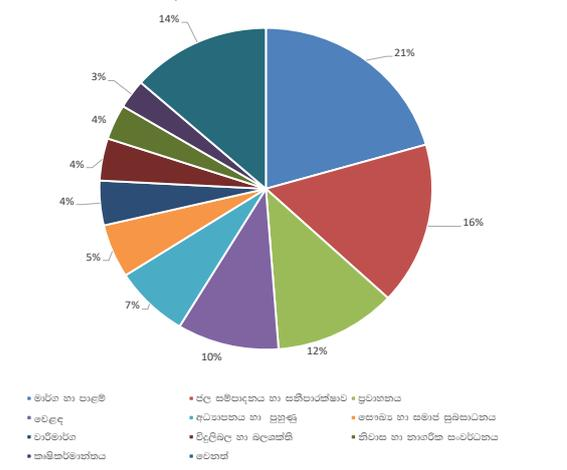
එකඟතා පළකරන ලදුව ඉදිරියේ දී උපයෝජනය වීමට නියමිත ශේෂයෙන් සියයට 21 ක් මාර්ග හා පාලම් අංශයේ ද, සියයට 16 ක් ජලසම්පාදනය හා සනීපාරක්ෂාව අංශයේ ද, සියයට 12 ක් ප්‍රවාහන අංශයේ ද එකඟතා පළ කරන ලද ව්‍යාපෘතිවල ද උපයෝජනය වීමට නියමිතය.

රූප සටහන 1.6: 2022 සැප්තැම්බර් 30 වන විට පළ කරන ලද එකඟතා අනුව ප්‍රතිලබ්ධි වීමට නියමිත ශේෂය එක් එක් සංවර්ධන පාර්ශ්වකරු අනුව (ඇ.ඩො. මිලියන)



මූලාශ්‍රය : විදේශ සම්පත් දෙපාර්තමේන්තුව

රූප සටහන 1.7: 2022 සැප්තැම්බර් 30 වන විට අංශ අනුව පළ කරන ලද එකඟතා මත ප්‍රතිලබ්ධි වීමට නියමිත ශේෂය (ඇ.ඩො. මිලියන)



මූලාශ්‍රය : විදේශ සම්පත් දෙපාර්තමේන්තුව

විදේශ ණය ප්‍රමාණය හා විදේශ ණය සේවාකරණය

ආර්ථිකය යථා තත්ත්වයට පත් කර ගැනීමේ වැඩසටහනක් සැලසුම් කිරීම සහ හදිසි මූල්‍යාධාර ලබා ගැනීම සඳහා ජාත්‍යන්තර මූල්‍ය අරමුදලේ සහය ලබා ගැනීමේ හැකියාව කෙරෙහි රජයේ අවධානය යොමුකර ඇත. ශ්‍රී ලංකාවේ විදේශ රාජ්‍ය ණය පූර්ණ තිරසාර තත්ත්වයකට නැවත පත්කර ගැනීම සඳහා පුළුල් සැලැස්මක් සම්පාදනය කර ණය හිමියන්/ සංවර්ධන පාර්ශ්වකරුවන් වෙත ඉදිරිපත් කිරීමේ අරමුණින් හැකි ඉක්මනින් ජාත්‍යන්තර මූල්‍ය අරමුදල සමඟ සාකච්ඡා කිරීම ආරම්භ කරන ලදී. ඒ අනුව, ජාත්‍යන්තර මූල්‍ය අරමුදලේ වැඩසටහනට අනුකූල වන පරිදි, එම ණය නිසියාකාරව සහ ණය හිමියාගේ එකඟතාව සහිතව ප්‍රතිව්‍යුහගත කරන තෙක් 2022 වසරේ අප්‍රේල් 12 වන දින සිට ආරම්භ වන අන්තර් කාල සීමාවක් සඳහා ද්විපාර්ශ්වික සහ වාණිජ ණය හිමියන්ගේ ණය සේවාකරණය තාවකාලිකව අත්හිටුවීමට රජය ප්‍රතිපත්තිමය තීරණයක් ගෙන ඇත. ඒ අනුව, එම තීරණය ද්විපාර්ශ්වික ණය හිමියන් වෙතින් ලබාගත් ණය කළඹ සඳහා බලපා ඇත.

2022 වසරේ සැප්තැම්බර් මස අවසාන වන විට මධ්‍යම රජය විසින් ලබාගත් නොපිය වූ විදේශ ණය ඇ.ඩො. බිලියන 35 කි.ⁱ 2022 වසරේ ජනවාරි මස 1 සිට සැප්තැම්බර් 30 දක්වා සිදු කරන ලද සමස්ත ණය සේවාකරණ ගෙවීම්ⁱⁱ ඇ.ඩො. මිලියන 1,758.0 කි. මෙයින්, ඇ.ඩො. මිලියන 1,323.1 ක් ණය ආපසු ගෙවීම සඳහා යොදවා ඇති අතර, ඉතිරිය වන ඇ.ඩො. මිලියන 434.9 පොළී ගෙවීම සඳහා යොදවා ඇත.

ⁱ තාවකාලික අගයයන්
ⁱⁱ ණය සේවාකරණය, ණය ආපසු ගෙවීම්, පොළී ගෙවීම්

ආර්ථික
උපනතින් | 02

2.1 සමාලෝචනය

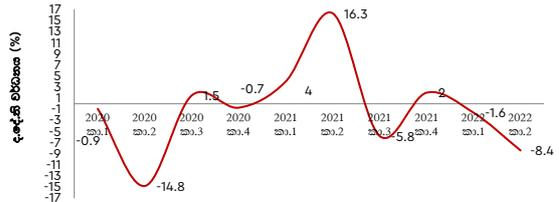
ශ්‍රී ලංකා ආර්ථිකය පෙර නොවූ විරූ සාර්ව ආර්ථික අභියෝගයන්ට මුහුණ දෙමින් සිටී. වසර ගණනාවක් මුළුල්ලේ පැවති දුර්වල රාජ්‍ය මූල්‍ය තත්ත්වය සමඟම ඉහළ අවදානම් වාණිජ ණය ගැනීම් තුළින් පැන නැඟුන කිරසාර නොවන ණය, ශුන්‍යයට ආසන්න සංචිත තත්ත්වය, වාර්තාගත ලෙස ඉහළ ගිය උද්ධමනය, පොළී අනුපාත සහ ගෝලීය ආර්ථික කැලඹීම තුළින් ගෙවුම් ශේෂයට එල්ල වූ පීඩනය යනා දී අභියෝගයන් ඇතුළත් වේ. රුසියා යුක්ලේන් ගැටුම සහ ඒ හා බැඳුණු කරුණු උද්ධමනය, සැපයුම් දාමය සහ මූල්‍ය වෙළෙඳපොළ කෙරෙහි වූ බලපෑම තුළින් ගෝලීය ආර්ථිකයේ මන්දගාමීත්වය තීව්‍ර විය. ජාත්‍යන්තර මූල්‍ය අරමුදලේ 2022 ඔක්තෝබර් "ලෝක ආර්ථික ඉදිරි දැක්ම" (World Economic Outlook) මඟින් ගෝලීය ආර්ථික වර්ධනය 2021 වසරේ දී සියයට 6.0 සිට සියයට 3.2 දක්වා ද 2023 වසරේ දී සියයට 2.7 ක් දක්වා ද පහත වැටෙනු ඇතැයි පුරෝකථනය කර ඇත.

කෘෂිකර්මය සියයට 7.6 කින් සහ කර්මාන්ත සියයට 7.1 කින් තියුණු ලෙස සංකෝචනය වීම සහ සේවා අංශය සියයට 0.6 කින් මධ්‍යස්ථ ලෙස සංකෝචනය වීම හේතුවෙන් ශ්‍රී ලංකා ආර්ථිකය 2021 වසරේ පළමු භාගයේ දී පැවති සියයට 9.3 ක වර්ධනයේ සිට 2022 වසරේ සමාන කාලපරිච්ඡේදයේ දී සියයට 4.8 කින් සංකෝචනය විය. රසායනික පොහොර වැනි යෙදවුම් හි හිඟකම හේතුවෙන් කෘෂිකර්ම අංශයේ නිෂ්පාදනය අඩාල වූ අතර විශේෂයෙන් සැපයුම් දාමයේ බාධා හේතුවෙන් කර්මාන්ත අංශයට බලපෑම් ඇති විය. මේ අතර, සංචාරක අංශය මධ්‍යස්ථ ලෙස යළි යථාතත්වයට පත් වීම සේවා අංශයේ සුළු සංකෝචනයක් වාර්තා කිරීමට සහාය විය.

2021 වසරේ සිව්වන කාර්තුවේ සිට අඩු වීමේ ප්‍රවණතාවයක් පෙන්නුම් කළ විරැකියා අනුපාතය, ආර්ථික ක්‍රියාකාරකම් හි පසුබැස්ම පෙන්නුම් කරමින් 2022 වසරේ දෙවන කාර්තුවේ දී සියයට 4.6 ක් දක්වා ඉහළ ගියේය.

ප්‍රධාන වශයෙන් ඉහළ ආහාර සහ ප්‍රවාහන අංශයේ උද්ධමනය හේතුවෙන් 2022 වසරේ දී උද්ධමනය එහි වාර්තාගත ඉහළම මට්ටමට ලගා විය. රසායනික පොහොර තහනම හේතුවෙන් සැපයුම් අංශයට බාධා ඇති වීම, ඉන්ධන සහ ආහාර ද්‍රව්‍ය වැනි ගෝලීය භාණ්ඩ මිල ඉහළ යාම හේතුවෙන් ආනයනික උද්ධමනය ඉහළ යාම, සැපයුම් දාම අවහිර වීම, බලශක්ති මිල සංශෝධනය සහ දේශීය මුදල් තියුණු ලෙස අවප්‍රමානය වීම යනාදිය උද්ධමනය තියුණු ලෙස ඉහළ යාමට හේතු වූ කරුණු ලෙස හඳුනාගත හැක. කොළඹ පාරිභෝගික මිල දර්ශකය මඟින් වාර්ෂික පදනම මත මනිනු ලබන මතුපිට උද්ධමනය, 2022 වසරේ ජනවාරි මාසයේ සියයට 14.2 සිට 2022 වසරේ සැප්තැම්බර් මාසයේ දී සියයට 69.8 ක් දක්වා වර්ධනය විය. අඛණ්ඩව ඉහළ යාමේ ප්‍රවණතාවය වෙනස් කරමින් කොළඹ පාරිභෝගික මිල දර්ශකය මඟින් මනිනු ලබන මතුපිට උද්ධමනය 2022 වසරේ ඔක්තෝබර් මාසයේදී සියයට 66 දක්වා පහත වැටුණි. වාර්ෂික පදනම මත මනිනු

රූපසටහන 2.1 : දළ දේශීය නිෂ්පාදිතයේ වර්ධනය



මූලාශ්‍රය : ජනලේඛන හා සංඛ්‍යාලේඛන දෙපාර්තමේන්තුව

ලබන මූලික උද්ධමනය, 2022 වසරේ සැප්තැම්බර් මාසයේ දී සියයට 50.2 ක් දක්වා වර්ධනය විය. ජාතික පාරිභෝගික මිල දර්ශකය මඟින් වාර්ෂික පදනම මත මනිනු ලබන මතුපිට උද්ධමනය 2022 වසරේ සැප්තැම්බර් මාසයේ දී සියයට 73.7 ක් දක්වා වර්ධනය විය.

ඉල්ලුමෙන් ඇති වූ පීඩනය ඉහළ යාම හේතුවෙන් ප්‍රතිපත්ති පොලී අනුපාතික මාර්තු මාසයේ දී පදනම් අංක 100 කින් ද, අප්‍රේල් මාසයේ දී පදනම් අංක 700 කින් ද, ජූලි මාසයේ දී පදනම් අංක 100 කින් ද ඉහළ යන ලෙස සංශෝධනය කිරීමට ශ්‍රී ලංකා මහ බැංකුවට සිදු විය. ඒ අනුව, නිත්‍ය තැන්පතු පහසුකම් අනුපාතිකය සහ නිත්‍ය ණය පහසුකම් අනුපාතිකය පිළිවෙලින් සියයට 14.5 ක් සහ සියයට 15.5 ක් දක්වා 2022 වසරේ ඔක්තෝබර් අග වන විට ඉහළ දමන ලදී. දැඩි මුදල් ප්‍රතිපත්තියේ සැලකිය යුතු බලපෑම සහ දේශීය මුදල් වෙළෙඳපොළේ පවතින අඩු ද්‍රවශීලතා තත්ත්වය පිළිබිඹු කරමින් පුද්ගලික අංශය වෙත ලබා දුන් ණය 2022 වසරේ සැප්තැම්බර් අග වන විට රු. බිලියන 7,576.9 ක් දක්වා පහත වැටුණි. පුළුල් මුදල් සැපයුමේ වර්ධනය ද 2022 වසරේ දී පහත වැටුණි.

2022 වසරේ පළමු මාස නවය තුළ කොටස් වෙළෙඳපොළ මිශ්‍ර කාර්යසාධනයක් පෙන්නුම් කලේය. සමස්ත කොටස් මිල දර්ශකය (ASPI) වසර ආරම්භයේ දී පැවති 12,226 සිට 2022 ජුනි මස අවසානය වන විට 7,342 ක් දක්වා සියයට 39.9 කින් පහත වැටුණු අතර, S & PSL 20 දර්ශකය සමාන කාලපරිච්ඡේදය තුළ දී 4,233 සිට 2,334 දක්වා පහත වැටුණි. කෙසේ වුවද, 2022 වසරේ ජූලි මස සිට සමස්ත කොටස් මිල දර්ශකය සහ S&PSL 20 යන දර්ශක දෙකම ඉහළ යෑමේ තත්ත්වයක් ආරම්භ කළ බැවින් වෙළෙඳපොළ යළි යථාතත්වයට පත් වීමේ ලකුණු පෙන්නුම් කලේය. 2022 වසරේ සැප්තැම්බර් මස අවසානය වන විට සමස්ත කොටස් මිල දර්ශකය සහ S&PSL 20 දර්ශකය පිළිවෙලින් 9,931 සහ 3,165 දක්වා ලගා විය. මේ අතර, වෙළෙඳපොළ ප්‍රාග්ධනිකණය 2021 වසරේ සැප්තැම්බර් මස අවසානය වන විට පැවති රු. බිලියන 4,216 ට සාපේක්ෂව 2022 වසරේ සැප්තැම්බර් මස අවසානය වන විට රු. බිලියන 4,341 ක් දක්වා ආන්තික වර්ධනයක් වාර්තා කලේය. 2022 වසරේ පළමු කාර්තුව තුළ දී කොටස් වෙළෙඳපොළේ ශුද්ධ විදේශ ප්‍රාග්ධන ගලා යාමක් වාර්තා කළ අතර, 2022 වසරේ දෙවන කාර්තුව තුළ දී ඇ.ඩො. මිලියන 529.5 ක ශුද්ධ විදේශ ප්‍රාග්ධන ගලා ඒමක් වාර්තා විය.

ආනයනයට වඩා වැඩි වේගයකින් අපනයනය වර්ධනය වීම හේතුවෙන් 2021 වසරේ පළමු මාස නවය තුළ දී වාර්තා වූ ඇ.ඩො. මිලියන 5,999 ට සාපේක්ෂව 2022 වසරේ සමාන කාලපරිච්ඡේදයේ දී වෙළෙඳ හිඟය ඇ.ඩො. මිලියන 4,104.1 ක් දක්වා සැලකිය යුතු ලෙස අඩු විය. කාර්මික අපනයනයන්හි වර්ධනය හේතුවෙන්, 2021 වසරේ පළමු මාස නවය තුළ වාර්තා කළ ඇ.ඩො. මිලියන 8,938.5ට සාපේක්ෂව අපනයන ඉපැයීම් 2022 වසරේ සමාන කාලපරිච්ඡේදයේ දී ඇ.ඩො. මිලියන 9,981.1 ක් දක්වා සියයට 11.7 කින් වැඩි විය.

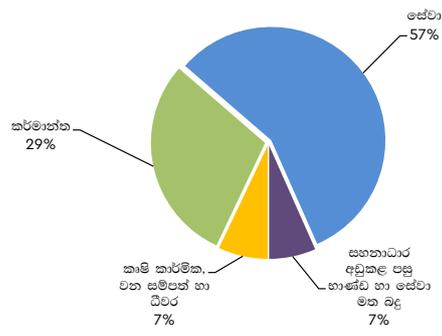
විදේශ විනිමය ද්‍රවශීලතා හිඟය මධ්‍යයේ හදිසි නොවන ආනයන සඳහා දැඩි ආනයන සීමා පැනවීම හේතුවෙන් ආනයන වියදම් 2021 වසරේ පළමු මාස නවය තුළ වාර්තා කළ ඇ.ඩො. මිලියන 14,937.5 ට සාපේක්ෂව 2022 වසරේ සමාන කාලපරිච්ඡේදයේ දී ඇ.ඩො. මිලියන 14,085.2 ක් දක්වා පහත වැටුණි. සංචාරක ඉපැයීම් ඇ.ඩො. මිලියන 946.4 ක් දක්වා ඉහළ ගිය නමුත්, 2022 වසරේ පළමු මාස නවය තුළ සේවක ප්‍රේෂණ ඇ.ඩො. මිලියන 2,574.1 ක් දක්වා සියයට 43.8 කින් අඩු වී ඇත. චීන මහජන බැංකුවේ ඇ.ඩො. බිලියන 1.4 ක විනිමය හුවමාරු (SWAP) පහසුකම ද ඇතුළුව 2022 වසරේ සැප්තැම්බර් මස අවසානය වන විට දළ නිල සංචිතය ඇ.ඩො. බිලියන 1.8 ක් විය.

2.2 ආර්ථික වර්ධනය

2021 වසරේ පළමු භාගය තුළ වාර්තා කළ සියයට 9.3 ක ආර්ථික වර්ධනයට සාපේක්ෂව 2022 වසරේ සමාන කාලපරිච්ඡේදයේ දී ආර්ථිකය සියයට 4.8 කින් තියුණු ලෙස සංකෝචනය විය. 2022 වසරේ පළමු භාගය තුළ දී කෘෂිකර්ම, කර්මාන්ත සහ සේවා යන ප්‍රධාන ආර්ථික ක්‍රියාකාරකම් තුනම සෘණ වර්ධන වේගයෙන් වාර්තා කර ඇත. 2021 වසරේ පළමු භාගයේ දී වූ සියයට 8.8 ක වර්ධනයේ සිට කෘෂිකාර්මික අංශය 2022 වසරේ සමාන

කාලපරිච්ඡේදයේ දී සියයට 7.6 කින් සංකෝචනය වූ අතර, වී, එළවළු, තේ වගාවන්, කරදිය ධීවර කර්මාන්තය සහ සත්ත්ව නිෂ්පාදනයේ සිදු වූ සැලකිය යුතු පසුබෑම මෙයට ප්‍රධාන වශයෙන් හේතු විය. 2021 වසරේ පළමු භාගයේ කර්මාන්ත අංශයේ පැවති සියයට 12.4 ක ධනාත්මක වර්ධනයට සාපේක්ෂව 2022 වසරේ සමාන කාලපරිච්ඡේදයේ දී සියයට 7.1 ක සෘණ වර්ධනයක් වාර්තා කර ඇත. රෙදිපිළි, නිමි ඇඳුම් හා සම්භාණ්ඩ නිෂ්පාදනය, විදුලිය, ගෑස්, වායු සමීකරණ සැපයීම සහ ජලය එක් රැස් කිරීම, පිරිසිදු කිරීම සහ බෙදා හැරීම හැර කර්මාන්ත අංශයේ අනෙකුත් සියළුම උප අංශයන්හි පසුබෑම මෙම සංකෝචනය සඳහා හේතු විය. ප්‍රධාන වශයෙන් මූල්‍ය සේවා ක්‍රියාකාරකම්, රක්ෂණය, ප්‍රතිරක්ෂණය හා විශ්‍රාම අරමුදල් සහ වෘත්තීයමය සේවාවන්හි සිදු වූ පහත වැටීම හේතුවෙන් 2021 වසරේ පළමු භාගයේ දී පැවති සියයට 5.6 ක වර්ධනයට සාපේක්ෂව සේවා අංශය 2022 වසරේ සමාන කාලපරිච්ඡේදයේ දී සියයට 0.6 කින් සුළු වශයෙන් පහත වැටුණි.

රූපසටහන 2.2 : දළ දේශීය නිෂ්පාදිතයේ සංයුතිය 2022 පළමු භාගය



මූලාශ්‍රය : ජනලේඛන හා සංඛ්‍යාලේඛන දෙපාර්තමේන්තුව

වගුව 2.1 : ස්ථාවර (2015) මිල ගණන් අනුව ද.දේ.නි.යේ ආංශික සංයුතිය

අංශය	රු. මිලියන						
	2019	2020	2021 ^(අ)	පළමු භාගය		වර්ධනය (%)	
				2021 ^(ආ)	2022 ^(ආ)	2021	2022
කෘෂිකර්මාන්තය, වන වගාව හා ධීවර කර්මාන්තය	949,582	936,020	959,434	473,867	437,937	8.8	-7.6
1 ධාන්‍ය වගාව (වී හැර)	13,355	21,342	23,138	12,053	9,681	31.1	-19.7
2 වී වගාව	112,919	121,663	115,242	58,580	44,539	6.6	-24
3 එළවළු වගාව	102,037	111,088	109,180	53,761	47,809	-3.6	-11.1
4 උක් වගාව, දම්කොළ වගාව සහ වෙනත් බහුවාර්ෂික නොවන හෝග	3,275	4,021	3,728	1,874	1,844	-8.5	-1.6
5 පළතුරු වගාව	77,200	81,823	75,485	36,375	34,140	15.3	-6.1
6 තෙල් සහිත පළතුරු හෝග වගාව (පොල්, තැඹිලි සහ ඔයිල් ෆාම් වගාව)	102,800	92,066	102,202	48,989	55,586	9.8	13.5
7 තේ වගාව	72,733	67,971	73,743	39,772	32,793	25.5	-17.5
8 වෙනත් පානීය හෝග වගාවන් (කෝපි, කොකෝවා ආදී)	1,302	1,613	1,457	719	765	-10.0	6.5
9 කුඹුරු, සුවිද දෙන හෝග, බෙහෙත් සහ ඖෂධීය පැලෑටි වගාව	90,880	93,776	97,956	45,734	46,938	5.2	2.6
10 රබර් වගාව	24,029	24,081	25,570	13,925	12,065	21.7	-13.4
11 වෙනත් බහුවාර්ෂික හෝග වගාව	28,751	29,900	26,809	13,462	13,497	-9.0	0.3

අංශය	2019	2020	2021 ^(අ)	පළමු භාගය		වර්ධනය (%)	
				2021 ^(අ)	2022 ^(ආ)	2021	2022
13 පැල බෝ කිරීම	772	625	792	305	362	-4.5	18.8
14 කෘෂිකාර්මික කටයුතු සඳහා වන ආධාරක කාර්යයන්	22,969	21,313	26,303	13,261	10,674	43.2	-19.5
15 වන වගාව, දැව හා වනාන්තර ආශ්‍රිත නිෂ්පාදන	43,133	42,361	41,924	20,216	19,515	6.0	-3.5
16 කරදිය ධීවර කර්මාන්තය සහ කරදිය ජලජීවී වගාව	141,700	111,307	112,825	55,919	51,752	0.2	-7.5
17 මිරිදිය ධීවර කර්මාන්තය සහ මිරිදිය ජලජීවී වගාව	21,444	24,166	24,742	11,247	11,406	16.1	1.4
කර්මාන්ත	3,933,728	3,724,314	3,933,782	1,975,268	1,835,491	12.4	-7.1
18 පතල් හා කැණීම් කර්මාන්තය	318,658	284,079	288,061	143,973	125,075	9.0	-13.1
19 ආහාර, බීම සහ දුම්කොළ නිෂ්පාදනය	929,371	980,863	1,015,085	503,523	453,628	6.0	-9.9
20 රෙදිපිළි, නිම් ඇඳුම් සහ සම්භන්ධ නිෂ්පාදනය	469,028	416,312	475,377	244,469	266,632	23.7	9.1
21 ගෘහභාණ්ඩ හැර දැව හා ඒ ආශ්‍රිත නිෂ්පාදන	36,321	32,831	35,580	16,741	14,726	17.3	-12
22 කඩදාසි හා ඒ ආශ්‍රිත නිෂ්පාදන, මුද්‍රණ කටයුතු සහ දෘශ්‍ය හා ශ්‍රවණ තැටි නැවත නිෂ්පාදනය	54,064	51,896	56,812	31,322	30,003	19.7	-4.2
23 ඇඟුරු සහ බනිජතෙල් පිරිපහදු කිරීමේ නිෂ්පාදන	24,630	22,108	15,492	7,946	3,450	-16.6	-56.6
24 රසායනික ද්‍රව්‍ය සහ ඒ ආශ්‍රිත නිෂ්පාදන, ඖෂධ හා ඒ ආශ්‍රිත නිෂ්පාදන	90,144	92,157	95,794	48,929	43,488	16.6	-11.1
25 රබර් සහ ජලාස්වික නිෂ්පාදන	98,429	81,182	97,439	43,444	37,307	44.8	-14.1
26 ලෝහමය නොවන වෙනත් බැණිජ නිෂ්පාදන	107,062	102,685	119,988	59,602	50,690	25.3	-15
27 ලෝහ හා ඒ ආශ්‍රිත නිෂ්පාදන	80,312	77,859	81,174	39,074	32,482	20.6	-16.9
28 යන්ත්‍රෝපකරණ නිෂ්පාදන	66,114	65,187	73,090	28,450	27,640	18.4	-2.8
29 ගෘහ භාණ්ඩ නිෂ්පාදන	95,470	81,651	82,696	47,970	44,751	18.0	-6.7
30 වෙනත් නිෂ්පාදන කර්මාන්ත, යන්ත්‍රෝපකරණ අලුත්වැඩියාව හා සවි කිරීම	96,432	87,586	101,050	51,298	48,028	26.5	-6.4
31 විදුලිය, ගෑස්, වායු හා වායු සමීකරණ සැපයීම	184,041	180,176	187,763	90,613	92,870	0.1	2.5
32 ජලය එක් රැස් කිරීම, පිරිසිදු කිරීම සහ බෙදා හැරීම	14,701	15,431	11,332	5,810	6,368	-27.5	9.6
33 මලාපවහන කටයුතු, කසල කළමනාකරණය සහ එම ද්‍රව්‍ය ප්‍රතිචක්‍රීකරණය	29,253	28,960	27,992	12,935	12,794	-7.1	-1.1
ඉදිකිරීම් කර්මාන්තය	1,239,700	1,123,351	1,169,059	599,169	545,559	12.4	-8.9
34 සේවාවන්	7,307,036	7,165,986	7,405,262	3,580,336	3,559,173	5.6	-0.6
35 නොග හා සිල්ලර වෙළඳාම	1,636,752	1,650,889	1,678,813	836,018	847,013	2.5	1.3
36 මගීන් හා භාණ්ඩ ප්‍රවාහන සේවාවන් සහ ගබඩා පහසුකම් සැපයීම	1,398,230	1,313,312	1,324,646	662,196	656,318	8.9	-0.9
37 කැපැල් හා කුරියර් සේවාවන්	17,099	17,620	18,714	8,950	9,614	8.6	7.4
38 නවාතැන් සැපයීම සහ ආහාරපාන සැපයීමේ සේවාවන්	216,976	128,556	130,474	66,185	84,955	-7.1	28.4
39 ශුච්චවිදුලි සහ රූපවාහිනී විකාශනය සහ එම නිෂ්පාදන කටයුතු	42,752	43,841	42,161	23,601	21,579	0.0	-8.6
40 විදුලි සංදේශ සේවාවන්	103,325	118,845	138,238	68,291	73,952	19.3	8.3
41 පරිගණක වැඩසටහන් සම්පාදනය පිළිබඳ උපදේශන සේවාවන් හා ඒ ආශ්‍රිත ක්‍රියාකාරකම්	175,634	194,893	243,971	120,298	124,751	22.6	3.7
42 මූල්‍ය සේවා ක්‍රියාකාරකම් හා අතිරේක මූල්‍ය සේවා	510,367	557,357	597,267	293,758	258,452	8.1	-12
43 රක්ෂණය, ප්‍රති රක්ෂණය හා විශ්‍රාම අරමුදල්	120,550	117,075	125,326	57,833	51,739	10.0	-10.5
44 නිවාස අයිතිය හා දේපල වෙළඳාම	610,231	604,259	630,619	302,470	300,914	5.5	-0.5
45 වෘත්තීයමය සේවාවන්	297,462	287,781	301,890	128,181	118,616	8.0	-7.5
46 රාජ්‍ය පරිපාලනය හා ආරක්ෂාව, අනාවරණ සමාජ ආරක්ෂාව	605,938	616,176	626,013	291,075	299,444	1.2	2.9
47 අධ්‍යාපනය	283,605	284,751	290,487	149,433	153,772	6.5	2.9
48 සෞඛ්‍ය, නේවාසික රැකවරණ සේවාවන් සහ සමාජ සේවාවන්	235,136	246,735	260,499	114,101	109,246	3.3	-4.3
49 වෙනත් පෞද්ගලික සේවාවන්	1,052,980	983,900	996,144	457,945	448,808	3.9	-2
සමස්ත එකතු කළ අගය (GVA), මූලික මිළ ගණන් අනුව	12,190,346	11,826,320	12,298,479	6,029,470	5,832,601	8.0	-3.3
(+) භාණ්ඩ හා සේවා මත අය කරන බදු (-) සහනාධාර	1,015,930	921,395	873,323	529,305	412,614	27.7	-22
දළ දේශීය නිෂ්පාදිතය (GDP), වෙළෙඳපොළ මිල	13,206,276	12,747,715	13,171,802	6,558,775	6,245,215	9.3	-4.8

මූලාශ්‍රය : ජනලේඛන හා සංඛ්‍යාලේඛන දෙපාර්තමේන්තුව

(අ) තාවකාලික

(ආ) සංශෝධිත

තුළ දී වාර්තා කළ සියයට 0.2 ක ආන්තික වර්ධනයට සාපේක්ෂව 2022 වසරේ සමාන කාලපරිච්ඡේදය තුළ දී සියයට 7.5 කින් සංකෝචනය වී ඇත. එසේ වුවද, මිරිදිය ධීවර කර්මාන්තය හා මිරිදිය ජලජීවී වගා උප අංශය 2021 වසරේ පළමු භාගය තුළ වාර්තා කළ සියයට 16.1 ක වර්ධනයට සාපේක්ෂව 2022 වසරේ සමාන කාලපරිච්ඡේදය තුළ දී සියයට 1.4 කින් වර්ධනය විය. මත්ස්‍ය නිෂ්පාදනය, 2021 වසරේ පළමු මාස අටක කාලපරිච්ඡේදය තුළ දී වාර්තා කළ මෙට්‍රික් ටොන් 284.2 ට සාපේක්ෂව 2022 වසරේ සමාන කාලපරිච්ඡේදය තුළ දී මෙට්‍රික් ටොන් 256.6 ක් දක්වා සියයට 9.7 කින් අඩු වී ඇත. 2021 වසරේ පළමු භාගයේ දී වාර්තා කළ සියයට 15.6 ක වර්ධනයට සාපේක්ෂව සත්ත්ව නිෂ්පාදන උප අංශය 2022 වසරේ සමාන කාලපරිච්ඡේදය තුළ දී අගය එකතු කළ වටිනාකම මත සියයට 6.5 කින් පහත බැස ඇත.

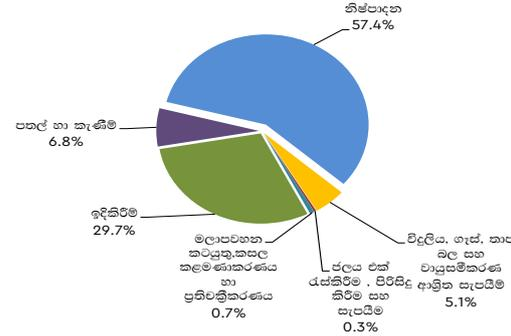
කර්මාන්ත හා නිෂ්පාදන

කර්මාන්ත අංශය, 2021 වසරේ පළමු භාගය තුළ දී වාර්තා කළ සියයට 12.4 ක ධනාත්මක වර්ධනයට සාපේක්ෂව 2022 වසරේ සමාන කාලපරිච්ඡේදය තුළ දී සියයට 7.1 ක සෘණ වර්ධනයක් වාර්තා කර ඇත. මෙම පසුබැස්ම සඳහා ප්‍රධාන වශයෙන් ඉදිකිරීම් (සියයට 8.9), ආහාර, බීම සහ දුම්කොළ නිෂ්පාදනය (සියයට 9.9) සහ පතල් හා කැණීම් (සියයට 13.1) යන අංශවල පහත වැටීම හේතු විය. අනෙකුත් ලෝහමය නොවන නිෂ්පාදනය (සියයට 15.0), රසායනික නිෂ්පාදනය සහ මූලික මාෂධමය නිෂ්පාදන (සියයට 11.1), රබර් සහ ප්ලාස්ටික් නිෂ්පාදනය (සියයට 14.1), වෙනත් නිෂ්පාදන, යන්ත්‍රෝපකරණ අලුත්වැඩියා කිරීම හා සවි කිරීම (සියයට 6.4) වැනි උප අංශයන් 2022 වසරේ පළමු භාගය තුළ දී සංකෝචනය විය. එසේම, 2022 වසරේ පළමු භාගය තුළ දී මූලික ලෝහ වර්ග නිෂ්පාදනය සහ පිරිසකසන ලද ලෝහ නිෂ්පාදනය (සියයට 16.9) අඟුරු සහ බනිජ තෙල් පිරිපහදු කිරීමේ නිෂ්පාදනය (සියයට 56.6), ගෘහ භාණ්ඩ නිෂ්පාදනය (සියයට 6.7), ගෘහ භාණ්ඩ හැර දැව හා ඒ ආශ්‍රිත නිෂ්පාදන (සියයට 12.0), කඩදාසි ද්‍රව්‍ය නිෂ්පාදනය, මුද්‍රණ කටයුතු සහ ශ්‍රව්‍ය දෘශ්‍ය තැටි නැවත නිෂ්පාදනය (සියයට 4.2), යන්ත්‍රෝපකරණ නිෂ්පාදනය (සියයට 2.8) සහ මලාපවහන කටයුතු, කසල කළමනාකරණය සහ ප්‍රතිචක්‍රීකරණ ක්‍රියාකාරකම් (සියයට 1.1) යන උප අංශයන් සෘණ වර්ධනයක් වාර්තා කර ඇත. එසේ වුවද, රෙදිපිළි, නිම් ඇඳුම් සහ සම්භාණ්ඩ නිෂ්පාදනය (සියයට 9.1), ජලය ඒකරැස් කිරීම, පිරිසිදු කිරීම සහ බෙදාහැරීම (සියයට 9.6) යන අංශ 2022 වසරේ පළමු භාගය තුළ දී ධනාත්මක වර්ධනයක් වාර්තා කර ඇත.

2022 වසරේ පළමු භාගය තුළ දී විදුලිය, ගෑස්, වාෂ්ප හා වායුසම්කරණ සැපයුමේ අගය එකතු කළ වටිනාකම සියයට 2.5 ක ආන්තික වර්ධනයක් වාර්තා කර ඇත. සමස්ත බලශක්ති උත්පාදනය 2021 වසරේ පළමු මාස අට තුළ දී වාර්තා කළ ගිගාවොට් පැය 11,107 ට සාපේක්ෂව 2022 වසරේ සමාන කාලපරිච්ඡේදය තුළ දී ගිගාවොට් පැය 10,744 ක් දක්වා සියයට 3.3 කින් පහත වැටී ඇත.

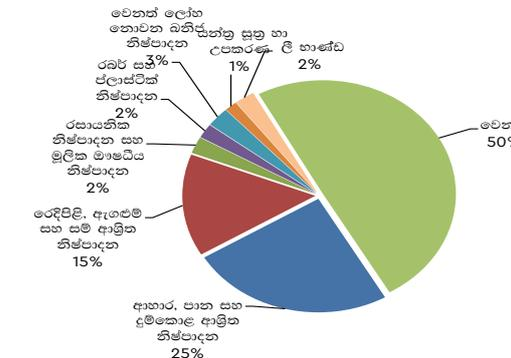
ඉන්ධන සහ අමුද්‍රව්‍ය හිඟකම සමඟ කර්මාන්ත අංශයේ ක්‍රියාකාරකම් හි පසු බැස්ම හේතුවෙන් 2021 වසරේ පළමු මාස අටට සාපේක්ෂව කර්මාන්ත අංශය සඳහා 2022 වසරේ සමාන කාලපරිච්ඡේදය තුළ දී අලෙවි කළ විදුලි ඒකක ප්‍රමාණය ගිගාවොට් පැය 2,957 ක් දක්වා සියයට 6.9 කින් පහත බැස ඇත. ජල, තාප (ඉන්ධන), තාප (ගල් අඟුරු) හා සුළං ඇතුළු සම්ප්‍රදායික නොවන පුනර්ජනනීය බලශක්ති වශයෙන් වන උත්පාදන අනුපාතය 2021 වසරේ පළමු මාස අට තුළ දී වාර්තා කළ 28:18:38:16 ට සාපේක්ෂව 2022 වසරේ සමාන කාලපරිච්ඡේදය තුළ දී 28:19:37:16 දක්වා ආන්තික වශයෙන් අවාසිදායක ලෙස වෙනස් විය.

රූපසටහන 2.4 : කර්මාන්ත අංශයේ සංයුතිය 2022 පළමු භාගය



මූලාශ්‍රය : ජනලේඛන හා සංඛ්‍යාලේඛන දෙපාර්තමේන්තුව

රූපසටහන 2.5 : නිෂ්පාදන අංශයේ සංයුතිය 2022 පළමු භාගය



මූලාශ්‍රය : ජනලේඛන හා සංඛ්‍යාලේඛන දෙපාර්තමේන්තුව

සේවා අංශය

සේවා අංශය, 2021 වසරේ පළමු භාගය තුළ දී වාර්තා කළ සියයට 5.6 ක වර්ධනයට සාපේක්ෂව 2022 වසරේ සමාන කාලපරිච්ඡේදය තුළ දී සියයට 0.6 කින් සංකෝචනය විය. මේ සඳහා ප්‍රධාන වශයෙන් මූල්‍ය සේවා හා අතිරේක මූල්‍ය සේවා (සියයට 12.0), රක්ෂණ, ප්‍රතිරක්ෂණ හා විග්‍රාම අරමුදල් (සියයට 10.5) සහ වෘත්තීයමය සේවාවන් (සියයට 7.5) යන අංශවල පසුබැස්ම හේතු වී ඇත. ප්‍රවාහන සේවාවන් සහ ගබඩා පහසුකම් සැපයීම (සියයට 0.9), නිවාස අයිතිය හා දේපල වෙළඳාම් කටයුතු (සියයට 0.5), අනෙකුත් පෞද්ගලික සේවාවන් (සියයට 2.0) සෞඛ්‍ය හා නේවාසික රැකවරණ (සියයට 4.3), ගුවන් විදුලි වැඩසටහන් නිෂ්පාදනය හා විකාශනය (සියයට 8.6) යන උප අංශයන් ද 2022 වසරේ පළමු භාගය තුළ

දී පසුබැමට ලක් විය. එසේ වුවද, තොග සහ සිල්ලර වෙළෙඳාම (සියයට 1.3), නවාතැන් හා ආහාර පාන සැපයීමේ සේවාවන් (සියයට 28.4), රාජ්‍ය පරිපාලනය හා ආරක්ෂක (සියයට 2.9), පරිගණක වැඩසටහන් සම්පාදනය පිළිබඳ උපදේශනය හා ඒ සම්බන්ධ කාර්යයන් (සියයට 3.7), අධ්‍යාපනය (සියයට 2.9), විදුලි සංදේශ (සියයට 8.3) සහ නැපැල් හා කුරියර් සේවා (සියයට 7.4) යන උප අංශ 2022 වසරේ පළමු භාගය තුළ දී වර්ධනය විය.

තොග සහ සිල්ලර වෙළෙඳාම, භාණ්ඩ ප්‍රවාහනය, ගබඩා පහසුකම් හා මගී සේවා

තොග සහ සිල්ලර වෙළෙඳාම් කටයුතු අගය එකතු කළ වටිනාකම මත 2021 වසරේ පළමු භාගය තුළ දී වාර්තා කළ සියයට 2.5 ක වර්ධනයට සාපේක්ෂව 2022 වසරේ සමාන කාලපරිච්ඡේදය තුළ දී සියයට 1.3 කින් ප්‍රසාරණය විය. ප්‍රවාහන අංශය, 2021 වසරේ පළමු භාගයේ පැවති සියයට 8.9 ක වර්ධනයට සාපේක්ෂව 2022 වසරේ සමාන කාලපරිච්ඡේදය තුළ දී සියයට 0.9 ක සෘණ වර්ධනයක් වාර්තා කර ඇත. 2021 වසරේ පළමු මාස නවය තුළ දී ලියාපදිංචි කළ නව වාහන සංඛ්‍යාව 25,505 ක් වූ අතර එය 2022 වසරේ සමාන කාලපරිච්ඡේදය තුළ දී 16,690 ක් දක්වා සියයට 34.6 කින් විශාල වශයෙන් පහත වැටී ඇත. විදේශ විනිමය ද්‍රවශීලතාවය පාලනය කිරීම සඳහා රජය විසින් වාහන මත පනවන ලද ආනයන සීමාවන් මෙම පහත වැටීමට ප්‍රධාන වශයෙන් හේතු වී ඇත.

2022 වසරේ පළමු මාස නවය තුළ දී මෝටර් කාර් ලියාපදිංචි කිරීම සියයට 60.7 කින් පහළ ගිය අතර, මෙම කාලපරිච්ඡේදය තුළ දී ත්‍රීරෝද රථ, භාණ්ඩ ප්‍රවාහනය රථ සහ ගොඩබිම් වාහන ලියාපදිංචි කිරීම පිළිවෙළින් සියයට 98.5 කින්, සියයට 48.7 කින් සහ සියයට 43.9 කින් අඩු විය. එසේ වුවද, 2022 වසරේ පළමු මාස නවය තුළ දී යතුරුපැදි, බස් රථ, ද්විත්ව කාර්ය රථ ලියාපදිංචිය පිළිවෙළින් සියයට 17.2 කින්, සියයට 13.9 කින් සහ සියයට 13.8 කින් වැඩි වී ඇත.

2021 වසරේ පළමු මාස නවය තුළ දී මෙහෙයවන ලද මුළු බහාලුම් සංඛ්‍යාව වන අඩි 20 බහාලුම් ඒකක (TEUs) මිලියන 5.4 ට සාපේක්ෂව, 2022 වසරේ සමාන කාලපරිච්ඡේදය තුළ දී එම සංඛ්‍යාව මිලියන 5.2 ක් දක්වා සියයට 2.5 කින් අඩු විය. දේශීය, ප්‍රතිනැව්ගත කිරීම් සහ නැවත ගබඩා කිරීම් සඳහා 2022 වසරේ පළමු මාස නවය තුළ දී මෙහෙයවන ලද බහාලුම් සංඛ්‍යාව පිළිවෙළින් සියයට 11.0 කින්, සියයට 0.8 කින් සහ සියයට 0.4 කින් අඩු වී ඇත. සමස්ත භාණ්ඩ මෙහෙයුම් සංඛ්‍යාව 2021 වසරේ පළමු මාස නවය තුළ දී වාර්තා කළ මෙට්‍රික් ටොන් මිලියන 82.2 ට සාපේක්ෂව 2022 වසරේ සමාන කාලපරිච්ඡේදය තුළ දී මෙට්‍රික් ටොන් මිලියන 78.4 ක් දක්වා සියයට 4.7 කින් අඩු විය. 2022 වසරේ දී සැපයුම් අංශයෙන් ගෝලීය ආර්ථිකයට ඇති වූ කම්පන මෙම පහත වැටීමට හේතු විය හැක.

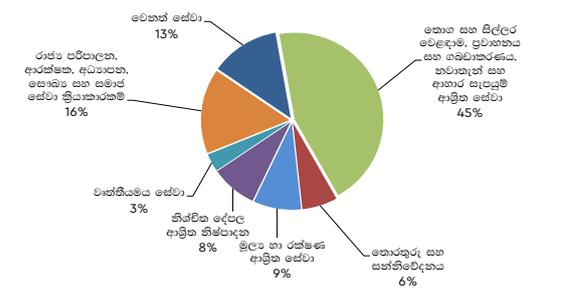
නවාතැන් හා ආහාරපාන සැපයීමේ සේවා

නවාතැන් හා ආහාරපාන සැපයීමේ සේවා උප අංශය 2021 වසරේ පළමු භාගය තුළ දී වාර්තා කළ සියයට 7.1 ක සංකෝචනයට සාපේක්ෂව 2022 වසරේ සමාන කාලපරිච්ඡේදය තුළ දී සියයට 28.4 කින් වර්ධනය විය. සංචාරකයින්ගේ පැමිණීම, 2021 වසරේ පළමු මාස නවය තුළ දී වාර්තා කළ 37,924 ක සංචාරකයින්ට සාපේක්ෂව 2022 වසරේ සමාන කාලපරිච්ඡේදය තුළ දී 526,232 ක් දක්වා වැඩි වී ඇත. මෙහි ප්‍රතිඵලයක් ලෙස, 2021 වසරේ පළමු මාස නවය තුළ දී වාර්තා කළ ඇ.ඩො. මිලියන 98.8 ට සාපේක්ෂව 2022 වසරේ සමාන කාලපරිච්ඡේදය තුළ දී සංචාරක ඉපැයීම් ඇ.ඩො. මිලියන 946.4 ක් දක්වා සැලකිය යුතු ලෙස වැඩි විය.

විදුලි සංදේශ, පරිගණක වැඩසටහන් සම්පාදනය පිළිබඳ උපදේශනය, නැපැල් සේවා

විදුලි සංදේශ කර්මාන්තයේ පවතින විදේශ විනිමය ආශ්‍රිත පිරිවැය සංරචකයන් ඉහළයාම මධ්‍යයේ, විදුලි සංදේශ උප අංශයේ අගය එකතු කළ වටිනාකම 2022 වසරේ පළමු භාගය තුළ දී සියයට 8.3 ක මධ්‍යස්ථ වර්ධනයක් වාර්තා කර ඇත. විදුලි බිඳවැටීම්, ඉන්ධන හිඟයන් සහ විදේශ විනිමය රෙගුලාසි ඇතුළු විවිධාකාර අභියෝග මධ්‍යයේ වුවද 2022 වසරේ පළමු භාගය තුළ දී පරිගණක වැඩසටහන් සම්පාදනය පිළිබඳ උපදේශනය හා ඒ ආශ්‍රිත ක්‍රියාකාරකම් සියයට 3.7 කින් පුළුල් විය. එසේම, නැපැල් හා කුරියර් සේවාවන් 2021 වසරේ පළමු භාගයට සාපේක්ෂව 2022 වසරේ සමාන කාලපරිච්ඡේදය තුළ දී සියයට 7.4 කින් වර්ධනය විය.

රූපසටහන 2.6 : සේවා අංශයේ සංයුතිය 2022 පළමු භාගය



මූලාශ්‍රය : ජනලේඛන හා සංඛ්‍යාලේඛන දෙපාර්තමේන්තුව

2.2 වගුව : සේවා අංශයේ කෝරාගත් දර්ශකයන්

දර්ශකය	2018	2019	2020	2021 ^(a)	2021 ^(a)	2022 ^(a)
වරාය සේවා					ජන.-සැප්.	ජන.-සැප්.
පැමිණි නැව් සංඛ්‍යාව	4,874	4,707	4,337	4,180	3,143	2,964
මෙහෙයවන ලද මුළු භාණ්ඩ (මෙ.ටො. '000)	104,934	106,979	102,908	109,369	82,235	78,411
මෙහෙයවන ලද මුළු බහළුම් (TEU '000)	7,047	7,228	6,855	7,249	5,370	5,235
ප්‍රතිනැව්ගත කිරීම (TEU '000) ^(a)	5,704	5,955	5,765	6,050	4,327	4,291
විදුලි සංදේශ අංශය					ජූනි අවසානයට	ජූනි අවසානයට
ස්ථාවර දුරකථන (සංඛ්‍යාව '000)	2,485	2,300	2,613	1,264	1,252	1,266
ජංගම දුරකථන (සංඛ්‍යාව '000)	32,528	32,884	28,739	29,959	29,049	29,561
රැහැන් රහිත දුරකථන (සංඛ්‍යාව '000)	1,269	1,055	1,367	1,587	1,618	1,765
අන්තර්ජාල හා වීදුරු තැපැල් ග්‍රාහකයන් (සංඛ්‍යාව '000)	10,563	13,408	17,524	22,236	20,629	22,516
සෞඛ්‍ය අංශය					ජූනි අවසානයට	ජූනි අවසානයට
පෞද්ගලික රෝහල්	191	207	217	233	227	243
රජයේ රෝහල්	612	603	609	618	609	617
ඇඳුන් සංඛ්‍යාව (රජයේ)	76,824	77,964	77,121	78,228	77,121	78,228
වෛද්‍යවරුන් සංඛ්‍යාව (රජයේ)	19,692	18,130	19,615	18,992	18,992	20,209
හෙදියන් සංඛ්‍යාව (රජයේ)	34,714	38,276	37,634	38,743	38,743	39,091
මූල්‍ය අංශය					සැප්. අවසානයට	සැප්. අවසානයට
බැංකු ශාඛා හා අනෙකුත් සේවා මධ්‍යස්ථාන	6,882	7,387	3,619	7,414	7,412	7,417
ලියාපදිංචි මූල්‍ය සමාගම්	43	42	40	39	39	37
ලියාපදිංචි කල්බදු සමාගම්	5	4	3	3	3	2
					ජූනි අවසානයට	ජූනි අවසානයට
ණය කළුපත් (ක්‍රියාකාරී)	1,710,671	1,854,103	1,984,525	2,054,985	2,045,716	2,082,685
සංචාරක අංශය					ජන.-සැප්.	ජන.-සැප්.
පැමිණි සංචාරක සංඛ්‍යාව	2,333,796	1,913,702	507,704	194,495	37,924	526,232
සංචාරක ඉපයීම් (ඇ.ඩො. මිලියන)	4,381	3,607	682	507	99	946
හෝටල් කාමර නැවතුම් අනුපාතය	72.8	෭෭.නො.	15.0	19	෭෭.නො.	෭෭.නො.
ප්‍රවාහන සේවා (අලුතින් ලියාපදිංචි කිරීම)					ජන.-සැප්.	ජන.-සැප්.
බස් රථ	2,957	1,613	578	281	237	270
මෝටර් කාර්	80,776	38,232	21,021	3,495	2,905	1,141
ලොරි ^(a)	16,931	3,738	3,941	4,432	3,241	1,663
යතුරු පැදි	339,763	284,301	151,634	8,011	6,031	7,067
ත්‍රි රෝද රථ	20,063	15,490	7,150	2,093	2,080	32
ට්‍රැක්ටර් සහ ට්‍රේලර්ස් ^(a)	10,282	7,666	8,302	14,764	10,415	5,841

මූලාශ්‍රය : ශ්‍රී ලංකා මහ බැංකුව

^(a) කාවකලික

^(a) නැවත (ඇසිරීම්) ඇතුළත් වේ.

^(a) විශේෂ කාර්ය වාහන, මෝටර් ලොරි සහ ලොරි අනෙකුත්

^(a) රෝද හතරේ ට්‍රැක්ටර්, අන් ට්‍රැක්ටර් සහ ට්‍රේලර්ස් මෙහි ඇතුළත් වේ.

෭෭.නො.- ෭෭.බී නොමැත

වගුව 2.3 : සංචාරක අංශයේ කාර්යසාධනය

මාසය	සංචාරකයින්ගේ පැමිණීම					සංචාරක ඉපැයීම (ඇ.ඩො. මිලියන)				
	2018	2019	2020	2021	2022 ^(අ)	2018	2019	2020	2021 ^(ආ)	2022 ^(ආ)
ජනවාරි	238,924	244,239	228,434	1,682	82,327	448.5	460.3	307.0	4.4	148.0
පෙබරවාරි	235,618	252,033	207,507	3,366	96,507	442.3	475.0	278.9	8.8	173.6
මාර්තු	233,382	244,328	71,370	4,581	106,500	438.1	460.5	95.9	11.9	191.5
අප්‍රේල්	180,429	166,975	-	4,168	62,980	338.7	314.7	-	10.9	113.3
මැයි	129,466	37,802	-	1,497	30,207	243.0	71.2	-	3.9	54.3
ජූනි	146,828	63,072	-	1,614	32,856	275.6	118.9	-	4.2	59.1
ජූලි	217,829	115,701	-	2,429	47,293	408.9	218.1	-	6.3	85.1
අගෝස්තු	200,359	143,587	-	5,040	37,760	376.1	270.6	-	13.1	67.9
සැප්තැම්බර්	149,087	108,575	-	13,547	29,802	279.8	204.6	-	35.3	53.6
ඔක්තෝබර්	153,123	118,743	-	22,771	42,026	287.4	223.8	-	59.3	75.6
නොවැම්බර්	195,582	176,984	-	44,294	-	367.1	333.6	-	115.4	-
දෙසැම්බර්	253,169	241,663	393	89,506	-	475.2	455.5	0.5	233.3	-
එකතුව	2,333,796	1,913,702	507,704	194,495	568,258	4,380.7	3,606.8	682.4	506.9	1,022.0

මූලාශ්‍රය: ශ්‍රී ලංකා සංචාරක ප්‍රවර්ධන අධිකාරිය

(අ) නාවකාලික

(ආ) සංශෝධිත

මූල්‍ය සේවා, රක්ෂණ හා දේපල වෙළෙඳාම් සහ වෙනත් සේවා

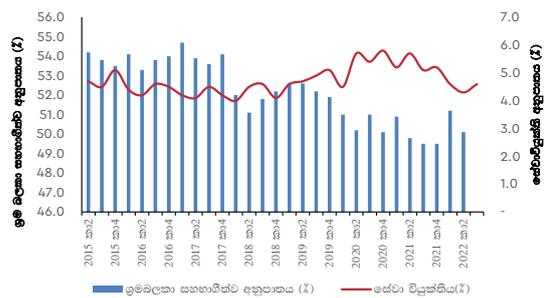
මූල්‍ය හා සහායක මූල්‍ය සේවා අංශයේ අගය එකතු කළ වටිනාකම 2021 වසරේ පළමු භාගයේ දී වාර්තා කළ සියයට 8.1 ක වර්ධනයට සාපේක්ෂව 2022 වසරේ සමාන කාලපරිච්ඡේදය තුළ දී සියයට 12.0 කින් අඩු විය. 2022 වසරේ පළමු භාගයේ දී රක්ෂණ උප අංශයද සියයට 10.5 ක සෘණ වර්ධනයක් වාර්තා කර ඇත. රක්ෂණ ක්ෂේත්‍රයේ මුළු වත්කම් වටිනාකම 2021 ජූනි මස අවසානයට පැවති රු. බිලියන 836.9 ට සාපේක්ෂව 2022 වසරේ ජූනි මස අවසානය වන විට රු. බිලියන 902.7 ක් දක්වා සියයට 7.9 කින් වර්ධනය විය.

2021 වසරේ පළමු භාගයේ දී වාර්තා කළ සියයට 5.5 ක ප්‍රසාරණයට සාපේක්ෂව නිවාස අයිතිය සහ දේපල වෙළෙඳාම් කටයුතු 2022 වසරේ සමාන කාලපරිච්ඡේදය තුළ දී සියයට 0.5 කින් සංකෝචනය විය. වෘත්තීයමය සේවාවන්, සහ සෞඛ්‍ය සහ තේවාසික රැකවරණ සේවාවන් යන උප අංශයන් 2022 වසරේ පළමු භාගයේ දී පිළිවෙළින් සියයට 7.5 කින් සහ සියයට 4.3 කින් සංකෝචනය වූ අතර රාජ්‍ය පරිපාලනය හා ආරක්ෂක සහ අධ්‍යාපනය යන උප අංශයන් දෙකම සියයට 2.9 කින් වර්ධනය විය.

සේවා වියුක්තිය

ආර්ථික ක්‍රියාකාරකම්වල සිදුවූ මන්දගාමීත්වය පිළිබිඹු කරමින්, 2022 වසරේ පළමු කාර්තුවේ සියයට 4.3 ක්ව පැවති සේවා වියුක්ති අනුපාතය 2022 වසරේ දෙවන කාර්තුව තුළ සියයට 4.6 ක් දක්වා ඉහළ ගොස් ඇත. 2022 වසරේ පළමු කාර්තුවේ දී සියයට 51.2 ක්ව පැවති ශ්‍රම බලකා සහභාගීත්ව අනුපාතය 2022 වසරේ දෙවන කාර්තුව තුළ දී සියයට 50.1 ක් දක්වා පහත වැටී ඇත.

රූපසටහන 2.7 : ශ්‍රම බලකා සහභාගීත්ව අනුපාතය සහ සේවා වියුක්තිය



මූලාශ්‍රය : ජනලේඛන හා සංඛ්‍යාලේඛන දෙපාර්තමේන්තුව

වගුව 2.4 : ද.දේ.නි. වර්ධනයේ ආංශික ව්‍යාප්තිය (%)

අංශය	2017	2018	2019	2020	2021 ^(අ)	පළමු භාගය	
						2021 ^(අ)	2022 ^(ආ)
කෘෂිකර්මාන්තය	-1.8	6.3	0.5	-1.4	2.5	8.8	-7.6
තේ වගාව	4.4	2.0	-3.3	-6.5	8.5	25.5	-17.5
වී වගාව	-9.7	45.2	6.2	7.7	-5.3	6.6	-24.0
රබර් වගාව	4.3	1.8	-7.8	0.2	6.2	21.7	-13.4
ධාන්‍ය වගාව	-10.0	2.1	-9.0	59.8	8.4	31.1	-19.7
එළවළු වගාව	-5.5	0.5	-2.9	8.9	-1.7	-3.6	-11.1
සත්ත්ව නිෂ්පාදන	11.2	4.1	-4.5	-3.7	13.2	15.6	-6.5
වන වගාව, දැව හා වනාන්තර ආශ්‍රිත නිෂ්පාදන	12.0	-13.6	-3.3	-1.8	-1.0	6.0	-3.5
ධීවර කර්මාන්තය	0.5	0.2	-4.4	-17.0	1.5	2.5	-6.0
කර්මාන්ත	13.0	-1.1	-4.1	-5.3	5.6	12.4	-7.1
පතල් හා කැණීම්	11.7	-2.7	-1.2	-10.9	1.4	9.0	-13.1
නිෂ්පාදන ක්‍රියාකාරකම්	4.8	3.8	2.0	-2.6	1.2	14.6	-6.2
අනෙකුත් කර්මාන්ත	4.6	7.1	4.3	-1.5	0.02	-2.7	2.4
ඉදිකිරීම්	27.3	-8.0	-14.8	-9.4	4.1	12.4	-8.9
සේවා	3.6	4.3	2.9	-1.9	3.3	5.6	-0.6
තොග හා සිල්ලර වෙළඳාම	3.8	4.7	3.6	0.9	1.7	2.5	1.3
ප්‍රවාහනය හා ගබඩා කිරීම	3.3	2.1	2.0	-6.1	0.9	8.9	-0.9
නවාතැන් හා ආහාර සැපයීමේ ක්‍රියාකාරකම්	3.1	5.1	-6.0	-40.8	1.5	-7.1	28.4
තොරතුරු හා සන්නිවේදනය	11.1	7.2	12.0	11.2	18.7	18.6	3.8
මූල්‍ය හා රක්ෂණ ක්‍රියාකාරකම්	7.5	16.6	1.2	6.9	7.1	8.4	-11.8
නිශ්චල දේපල ක්‍රියාකාරකම්	7.3	5.6	5.1	-1.0	4.4	5.5	-0.5
වෘත්තීයමය සේවා	1.9	3.8	5.4	-3.3	4.9	8.0	-7.5
අධ්‍යාපන, සෞඛ්‍ය හා සමාජ සේවා ක්‍රියාකාරකම්	5.4	1.4	4.6	2.5	3.7	5.1	-0.2
රාජ්‍ය පරිපාලන හා ආරක්ෂාව	-4.3	1.9	0.8	1.7	1.6	1.2	2.9
අනෙකුත් සේවා (ස්වයං සේවා හැර)	2.9	1.5	2.0	-6.6	1.2	3.9	-2.0
ද.දේ.නි.	6.5	2.3	-0.2	-3.5	3.3	9.3	-4.8

මූලාශ්‍රය : ජනලේඛන හා සංඛ්‍යාලේඛන දෙපාර්තමේන්තුව

^(අ) තාවකාලික
^(ආ) සංශෝධිත

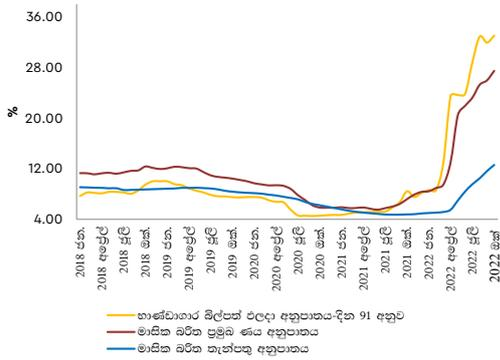
2.3 මුදල් අංශයේ වර්ධනයන්

2021 වසරේ අගෝස්තු මාසයේ දී ප්‍රතිපත්ති පොලී අනුපාත වැඩි කිරීමෙන් පසු 2022 වසරේ මාර්තු මාසයේ දී ප්‍රතිපත්ති පොලී අනුපාත යළි පදනම් අංක 100 කින් වැඩි කරමින් මහ බැංකුව මුදල් ප්‍රතිපත්තිය තවදුරටත් දැඩි කළේය. ආර්ථිකය ස්ථාවර කිරීමේ අරමුණින් ප්‍රතිපත්ති පොලී අනුපාත සැලකිය යුතු ලෙස වැඩි කිරීම මඟින් 2022 වසරේ අප්‍රේල් මාසයේ දී මුදල් ප්‍රතිපත්තිය තවදුරටත් දැඩි කරන ලදී. මහ බැංකුව විසින් 2022 වසරේ අප්‍රේල් මාසයේ දී නිත්‍ය තැන්පතු පහසුකම් අනුපාතිකය (SDFR) සහ නිත්‍ය ණය පහසුකම් අනුපාතිකය (SLFR) පෙර නොවූ විරූ ලෙස පදනම් අංක 700 කින් පිළිවෙලින් සියයට 13.5 සහ 14.5 දක්වා වැඩි කරන ලද අතර ව්‍යවස්ථාපිත සංචිත අනුපාතය (SRR) සියයට 4.00 ක පවත්වා ගන්නා ලදී. වැඩිවන උද්ධමන අපේක්ෂාවන් සැලකිල්ලට ගනිමින් ප්‍රතිපත්ති පොලී අනුපාත පදනම් අංක 100 කින් වැඩි කරමින් 2022 වසරේ ජූලි මාසයේ දී මහ බැංකුව නැවතත් සිය මුදල් ප්‍රතිපත්ති ස්ථාවරය දැඩි කළේය.

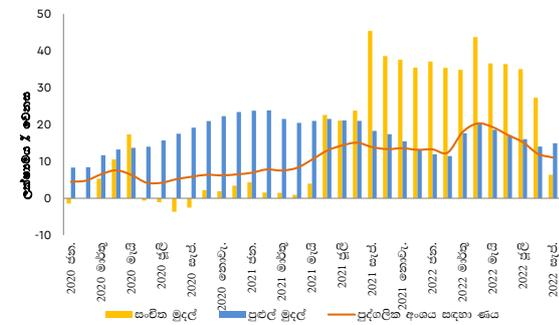
බරිත සාමාන්‍ය ණය අනුපාතිකය (AWLR) 2021 වසරේ දෙසැම්බර් මස අවසානයේ සියයට 9.87 සිට 2022 වසරේ අගෝස්තු මස අවසානයේ සියයට 16.86 ක් දක්වා වැඩි වූ අතර, එම කාලය තුළම බරිත සාමාන්‍ය තැන්පතු අනුපාතය (AWDR) සියයට 4.94 සිට සියයට 10.49 ක් දක්වා වැඩි විය. පුළුල් මුදල් (M₂b), 2021 වසර අවසානයේ දී රු. බිලියන 10,647 සිට 2022 වසරේ අගෝස්තු මස අවසානයේ දී රු. බිලියන 11,987 ක් දක්වා සියයට 12.6 කින් වැඩි වූ අතර, පුද්ගලික අංශයට ලබා දුන් ණය 2021 වසරේ සැප්තැම්බර් මස අවසානයේ දී රු. බිලියන 6,824.6 සිට 2022 වසරේ සැප්තැම්බර් මස අවසානයේ දී රු. බිලියන 7,576.9 ක් දක්වා සියයට 11.0 කින් වැඩි විය. 2022 වසරේ සැප්තැම්බර් මස අවසානය වන විට රාජ්‍ය අංශයට ලබා දෙන ලද ශුද්ධ ණය ද රු. බිලියන 7,043.4 ක් දක්වා සියයට 20.8 කින් වැඩි විය.

උද්ධමනය

රූපසටහන 2.8 : පොලී අනුපාත, මුදල් සමස්තයන් සහ පෞද්ගලික අංශයට ලබා දුන් ණයෙහි වර්ධනය



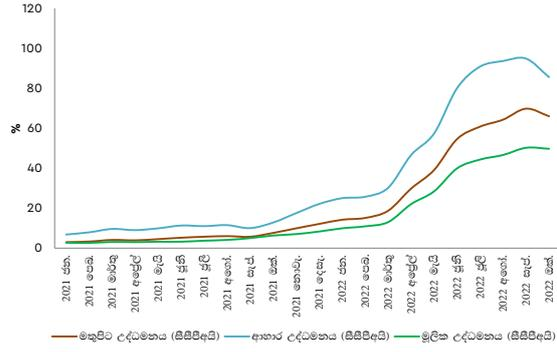
අද



මූලාශ්‍රය : ශ්‍රී ලංකා මහ බැංකුව

කොළඹ පාරිභෝගික මිල දර්ශකයේ (කො.පා.මි.ද., 2013=100) වාර්ෂික ලක්ෂ්‍යමය වෙනස මඟින් මනිනු ලබන මතුපිට උද්ධමනය 2021 වසරේ සැප්තැම්බර් මාසයේ දී සියයට 5.7 සිට 2022 වසරේ සැප්තැම්බර් මාසයේ දී සියයට 69.8 ක් දක්වා වර්ධනය විය. රුපියල තියුණු ලෙස අවප්‍රමාණය වීම සහ ආනයන සඳහා ඇති උග්‍ර විදේශ විනිමය හිඟය හේතුවෙන් ආහාර සහ ආහාර නොවන කාණ්ඩ දෙකෙහිම මාසික වැඩිවීම වාර්ෂික ලක්ෂ්‍යමය පදනමෙන් මනිනු ලබන උද්ධමනය ඉහල යාමට ප්‍රධාන වශයෙන් බලපාන ලදී. ඒ අනුව, ආහාර උද්ධමනය 2021 වසරේ සැප්තැම්බර් මාසයේ දී සියයට 10.0 සිට 2022 වසරේ සැප්තැම්බර් මාසයේ දී සියයට 94.9 ක් දක්වා ඉහළ ගිය අතර, ආහාර නොවන උද්ධමනය 2021 වසරේ සැප්තැම්බර් මාසයේ දී සියයට 3.8 සිට 2022 වසරේ සැප්තැම්බර් මාසයේ දී සියයට 57.6 ක් දක්වා ඉහළ යන ලදී. කෙසේ වෙතත්, 2022 වසරේ ඔක්තෝබර් මස වන විට කොළඹ පාරිභෝගික මිල දර්ශකයේ වාර්ෂික ලක්ෂ්‍යමය වෙනස මඟින් මනිනු ලබන උද්ධමනය පදනම් අංක 380 කින් සියයට 66.0 ක් දක්වා අඩු වී තිබුණි.

රූපසටහන 2.9 : මතුපිට, මූලික සහ ආහාර උද්ධමන විචලක (පදනම : 2013 = 100)



මූලාශ්‍රය : ජනලේඛන හා සංඛ්‍යාලේඛන දෙපාර්තමේන්තුව

වගුව 2.5 : මතුපිට උද්ධමනය, මූලික උද්ධමනය සහ ආහාර උද්ධමනය (පාදක වර්ෂය 2013 = 100)

මාසය	මතුපිට උද්ධමනය (%)				මූලික උද්ධමනය* (%)				ආහාර උද්ධමනය (%)			
	ලක්ෂ්‍යමය		වාර්ෂික සාමාන්‍ය		ලක්ෂ්‍යමය		වාර්ෂික සාමාන්‍ය		ලක්ෂ්‍යමය		වාර්ෂික සාමාන්‍ය	
	2021	2022	2021	2022	2021	2022	2021	2022	2021	2022	2021	2022
ජනවාරි	3.0	14.2	4.3	6.9	2.7	9.9	3.1	5.0	6.8	25.0	10.9	13.3
පෙබරවාරි	3.3	15.1	4.1	7.9	2.6	10.9	3.0	5.7	7.9	25.7	10.3	14.8
මාර්තු	4.1	18.7	4.0	9.1	3.1	13.0	3.0	6.5	9.6	30.2	10.1	16.5
අප්‍රේල්	3.9	29.8	3.9	11.3	3.0	22.0	3.0	8.1	9.0	46.6	9.7	19.7
මැයි	4.5	39.1	3.9	14.2	3.2	28.4	3.0	12.2	9.9	57.4	9.7	23.7
ජූනි	5.2	54.6	4.1	18.4	3.2	39.9	3.0	13.3	11.3	80.1	9.9	29.7
ජූලි	5.7	60.8	4.2	23.1	3.7	44.3	3.1	16.7	11.0	90.9	9.9	36.5
අගෝස්තු	6.0	64.3	4.3	28.0	4.1	46.6	3.2	20.3	11.5	93.7	9.8	43.5
සැප්තැම්බර්	5.7	69.8	4.5	33.4	5.0	50.2	3.3	24.1	10.0	94.9	9.7	50.6
ඔක්තෝබර්	7.6	66.0	4.8	38.3	6.3	49.7	3.6	27.8	12.8	85.6	10.0	56.7
නොවැම්බර්	9.9	-	5.3	-	7.0	-	4.0	-	17.5	-	10.6	-
දෙසැම්බර්	12.1	-	6.0	-	8.3	-	4.4	-	22.1	-	11.7	-

මූලාශ්‍රය : ජනලේඛන හා සංඛ්‍යාලේඛන දෙපාර්තමේන්තුව

2.4 කොටස් වෙළෙඳපොළ

වෙළෙඳපොළ දර්ශකයන්හි විචලනයන් මඟින් මනිනු ලබන කොටස් වෙළෙඳපොළ කාර්ය සාධනය 2022 වසරේ ජූලි මස දක්වා පහත වැටීමේ ප්‍රවණතාවයක් පෙන්නුම් කරන ලදී. සියලු කොටස් මිල දර්ශකය වසර ආරම්භයේ 12,226 සිට 2022 වසරේ ජූනි මස අවසානයේ 7,342 දක්වා සියයට 38.7 කින් පහත වැටුණු අතර එම කාලපරිච්ඡේදය තුළ S&PSL20 දර්ශකය 4,233 ක අගයක සිට 2,334 ක අගයක් දක්වා පහත වැටුණි. 2022 වසරේ පළමු මාස නවය තුළ, සියලු කොටස් මිල දර්ශකය ජනවාරි 19 වන දින 13,462 ක ඉහළම අගයක් වාර්තා කළ අතර, අප්‍රේල් 26 දින 6,884 ක අවම අගයක් වාර්තා කළේය. මෙම කාලය තුළම S&PSL20 ශ්‍රී ලංකා 20 දර්ශකය ජනවාරි 24 වන දින 4,627 ක ඉහළම අගයක් සහ අප්‍රේල් 26 වන දින 2,125 ක අවම අගයක් වාර්තා කළේය.

කෙසේ වෙතත්, 2022 වසරේ ජූලි මස ආරම්භයේ සිට වෙළෙඳපොළ යථා තත්වයට පත්වීමේ සලකුණු පෙන්නුම් කරමින් සියලු කොටස් මිල දර්ශකය

සහ S&PSL20 දර්ශකය නැවත ඉහළ යාමේ ප්‍රවණතාවයකට මුල පුරන ලදී. සියලු කොටස් මිල දර්ශකය 2022 වසරේ ජූලි මස 7,457 ක අගයක සිට තෙවන කාර්තුව අවසානයේ 9,931 ක අගයක් දක්වා වැඩි වූ අතර S&PSL20 දර්ශකය 2022 වසරේ ජූලි මස ආරම්භයේදී 2,380 ක අගයක සිට තෙවන කාර්තුව අවසානයේ දී 3,165 ක අගයක් වාර්තා කළේය.

වෙළෙඳපොළ ප්‍රාග්ධනීකරණය 2021 වසරේ සැප්තැම්බර් මස අවසානයේ රු. බිලියන 4,216 සිට 2022 වසරේ සැප්තැම්බර් මස අවසානය වන විට රු. බිලියන 4,341 දක්වා වැඩි වූ අතර එය, සියයට 2.96 ක ආන්තික වර්ධනයකි. විදේශීය මිලදී ගැනීම්, 2021 වසරේ පළමු කාර්තුව තුන තුළ රු. බිලියන 28.6 සිට 2022 වසරේ සමාන කාලපරිච්ඡේදය තුළ රු. බිලියන 48.3 ක් දක්වා සියයට 68.9 කින් ඉහළ ගිය අතර, විදේශීය විකුණුම් 2021 වසරේ වාර්තා කළ රු. බිලියන 74 ට සාපේක්ෂව 2022 වසරේ සමාන කාලපරිච්ඡේදය තුළ රු. බිලියන 33 ක් දක්වා අඩු විය.

වගුව 2.6 : ප්‍රාග්ධන වෙළෙඳපොළ වෙනස්වීම්

දර්ශකය	2016	2017	2018	2019	2020	2021	සැප්. අවසානයට	
							2021	2022 ^(අ)
සමස්ත කොටස් මිල දර්ශකය (1985 = 100)	6,228	6,369	6,052	6,129	6,774	12,226	9,460	9,931
එස් ඇන්ඩ් පී එස් එල් 20 දර්ශකය	3,496	3,672	3,135	2,937	2,638	4,233	3,535	3,165
වෙළඳපොළ ප්‍රාග්ධනීකරණය (රු. බිලිය.)	2,745	2,899	2,840	3,599	2,961	5,489	4,216	4,341
ලැයිස්තුගත සමාගම් සංඛ්‍යාව	295	296	297	289	283	296	287	294
වාර්ෂික පිරිවැටුම (රු. බිලිය.)	176	221	200	171	397	1173	793	567
විදේශ විකුණුම් (රු. මිලිය.)	74,200	94,627	100,315	68,173	104,186	86,689	73,554	33,034
විදේශ ගැනුම් (රු. මිලිය.)	74,583	112,285	77,067	56,395	53,144	34,087	28,648	48,305
ශුද්ධ ගැනුම් (රු. මිලිය.)	384	17,658	-23,248	-11,778	-51,041	-52,602	-44,906	15,271

මූලාශ්‍ර : කොළඹ කොටස් වෙළෙඳපොළ හා ශ්‍රී ලංකා මහ බැංකුව (අ) තාවකාලික

2.5 විදේශ අංශයේ වර්ධනයන්

ශ්‍රී ලංකාවේ විදේශ අංශය 2022 වසරේ පළමු මාස නවය තුළ වෙළඳ හිඟය අඩු වීම මධ්‍යයේ සේවක ප්‍රේෂණ ඇතුළු ගලා ඒම් පහත වැටීමත් සමඟ දේශීය හා ගෝලීය ආර්ථික අවිනිශ්චිතතාවයන් මඟින් විදේශ විනිමය වෙළෙඳපොළේ ඇති වූ බාධා වීම් හේතුවෙන් මිශ්‍ර කාර්ය සාධනයක් පෙන්නුම් කළේය. 2022 වසරේ සැප්තැම්බර් මාසයේ දී අඛණ්ඩව හත්වන මාසයටත් මාසික ආනයන වියදම වාර්ෂික පදනම මත අඩු වූ අතර අපනයන ආදායම 2022 වසරේ අප්‍රේල් මාසයේ සිට වැඩි විය. ඒ අනුව, 2021 වසරේ පළමු මාස නවය තුළ වෙළඳ හිඟය ඇ.ඩො. මිලියන 5,999 ට සාපේක්ෂව 2022 වසරේ සමාන කාලපරිච්ඡේදය තුළ දී ඇ.ඩො. මිලියන 4,104 ක් දක්වා සංකෝචනය විය. ප්‍රධාන වශයෙන් කාර්මික අංශයේ ඉපැයීම් ඉහළ යාම හේතුවෙන් 2021 වසරේ පළමු මාස නවය තුළ අපනයන ඉපැයීම් ඇ.ඩො. මිලියන 8,938.5 ට සාපේක්ෂව 2022 වසරේ සමාන කාලපරිච්ඡේදය තුළ දී ඇ.ඩො. මිලියන 9,981.1 දක්වා සියයට 11.7 කින් ඉහළ

ගොස් ඇති කාර්මික අපනයන ඉපැයීම් ඇ.ඩො. මිලියන 8,000.6 දක්වා සියයට 15.9 කින් වර්ධනය වී ඇති අතර කෘෂිකාර්මික අපනයන ඉපැයීම් සහ ඛනිජ අපනයන ඉපැයීම් පිළිවෙලින් ඇ.ඩො. මිලියන 1,939.8 දක්වා සියයට 2.4 කින් සහ ඇ.ඩො. මිලියන 24.1 දක්වා සියයට 28.6 කින් අඩු වී ඇත. 2022 වසරේ පළමු මාස නවය තුළ සමස්ත කාර්මික අපනයන ආදායමෙන් සියයට 57.2 ක දායකත්වයක් ලබා දෙමින් රෙදිපිළි සහ ඇඟලුම් අපනයන ආදායම ඇ.ඩො. බිලියන 4.6 ක් වාර්තා කළේය. මේ අතර, 2022 වසරේ අගෝස්තු මස හදිසි නොවන ආනයන සඳහා පැන වූ ආනයන සීමා කිරීමත් සමඟ 2021 වසරේ පළමු මාස නවය තුළ මුළු ආනයන වියදම වූ ඇ.ඩො. මිලියන 14,937.5 ට සාපේක්ෂව 2022 වසරේ සමාන කාලපරිච්ඡේදය තුළ ඇ.ඩො. මිලියන 14,085.2 ක් දක්වා සියයට 5.7 කින් අඩු විය. කෙසේ වෙතත් ඇතැම් සීමා කිරීම් 2022 වසරේ සැප්තැම්බර් මස දී ලිහිල් කරන ලදී. අතරමැදි භාණ්ඩ ආනයන වියදම ඇ.ඩො. මිලියන 9,497.4 ක් දක්වා සියයට 8.0 කින් වර්ධනය වූ අතර, පාරිභෝගික භාණ්ඩ සහ ආයෝජන භාණ්ඩ පිළිවෙලින්

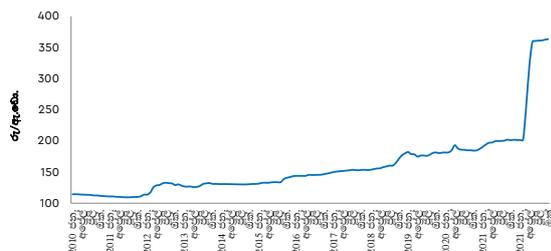
ඇ.ඩො. මිලියන 2,146.7 ක් දක්වා සියයට 25.7 කින් ද, මිලියන 2,433.0 ක් දක්වා සියයට 25.1 කින් ද අඩු විය.

සමස්ත ගෙවුම් ශේෂය 2021 වසරේ පළමු මාස නවය තුළ වූ ඇ.ඩො. මිලියන 2,573 ක හිඟයට සාපේක්ෂව 2022 වසරේ සමාන කාලපරිච්ඡේදය තුළ දී ඇ.ඩො. මිලියන 2,927 ක හිඟයක් වාර්තා කර ඇත. 2022 වසරේ මුල් මාස නවය තුළ රජයේ දළ ගලා ඒම් ඇ.ඩො. මිලියන 1,798 ක් ලෙස වාර්තා විය. 2022 වසරේ සැප්තැම්බර් මස අවසානයේදී මුළු විදේශ වත්කම් ප්‍රමාණය ඇ.ඩො. බිලියන 6.0 ක් වූ අතර, චීන මහජන බැංකුවේ ඇ.ඩො. බිලියන 1.4 ක විදේශ විනිමය හුවමාරු පහසුකම ද ඇතුළුව දළ නිල සංචිත 2022 වසරේ සැප්තැම්බර් මස අවසානයේ දී ඇ.ඩො. බිලියන 1.8 ක් විය. මේ අතර, 2022 වසරේ නොවැම්බර් මස 04 වන දින වන විට ශ්‍රී ලංකා රුපියල ඇමෙරිකානු ඩොලරයට සාපේක්ෂව සියයට 44.9 කින් අවප්‍රමාණය විය.

අපනයන

ප්‍රධාන වශයෙන් කාර්මික අපනයන ඉපැයීම් වැඩි වීම හේතුවෙන් අපනයන ඉපැයීම් 2021 වසරේ පළමු මාස නවය තුළ වූ ඇ.ඩො. මිලියන 8,938.5 ට සාපේක්ෂව 2022 වසරේ සමාන කාලපරිච්ඡේදය තුළ දී ඇ.ඩො.මිලියන 9,981.1 දක්වා සියයට 11.7 කින් වර්ධනය විය. කාර්මික අපනයන ඉපැයීම් 2021 වසරේ පළමු මාස නවය තුළ වූ ඇ.ඩො. මිලියන 6,903.1 සිට 2022 වසරේ සමාන කාලපරිච්ඡේදය තුළ දී ඇ.ඩො. මිලියන 8,000.6 දක්වා සියයට 15.9 කින් වැඩි වී ඇත. ඇමෙරිකා එක්සත්

රූපසටහන 2.10 : වෙළඳ ශේෂය සහ විනිමය අනුපාත වෙනස්වීම



මූලාශ්‍රය : ශ්‍රී ලංකා මහ බැංකුව

ජනපදය, යුරෝපා සංගමය සහ එක්සත් රාජධානිය ඇතුළු සියලුම ප්‍රධාන අපනයන වෙළෙඳපොළවල් වෙත අපනයනය වැඩි දියුණු වීමත් සමඟ රෙදිපිළි සහ ඇඟලුම් වලින් ඉපැයීම් පෙර වසරේ සමාන කාලපරිච්ඡේදය තුළ වූ ඇ.ඩො. මිලියන 3,893.3 සිට ඇ.ඩො. මිලියන 4,577.2 දක්වා සියයට 17.6 කින් වැඩි වීම මෙයට ප්‍රධාන වශයෙන් හේතු විය. මීට අමතරව, 2022 වසරේ පළමු මාස නවය තුළ බනිජ තෙල් නිෂ්පාදන වලින් ඇ.ඩො. මිලියන 439.9 ක් දක්වා සියයට 26.2 කින් ද, යන්ත්‍රෝපකරණ සහ යාන්ත්‍රික උපකරණ ඇ.ඩො. මිලියන 427.9 දක්වා සියයට 16.7 කින් ද, මැණික්, දියමන්ති සහ ස්වර්ණාභරණ ඇ.ඩො. මිලියන 325.7 ක් දක්වා සියයට 63.2 කින් ද, රසායනික නිෂ්පාදන ඇ.ඩො. මිලියන 171.4 ක් දක්වා සියයට 5.2 කින් ද, මූල ලෝහ සහ ඒ ආශ්‍රිත නිෂ්පාදන ඇ.ඩො. මිලියන 134.6 ක් දක්වා සියයට 20.9 කින් ද ඉපැයීම් ඉහළ යාම වාර්තා විය. මේ අතර, රබර්, පොල් සහ සුළු කෘෂිකාර්මික නිෂ්පාදන වලින් ඉපැයීම් ඉහළ යාමක් වාර්තා වී තිබියදීත්, තේ, කුළුබඩු, එළවළු, සකස් නොකළ දුම්කොළ නිෂ්පාදන වලින් ඉපැයීම් පහත වැටීමත් සමඟ කෘෂිකාර්මික අපනයන ඉපැයීම් 2021 වසරේ පළමු මාස නවය තුළ වූ ඇ.ඩො. මිලියන 1,986.7 සිට 2022 වසරේ සමාන කාලපරිච්ඡේදය තුළ දී ඇ.ඩො. මිලියන 1,939.8 ක් දක්වා සියයට 2.4 කින් අඩු වී ඇත. රබර්, පොල් සහ සුළු කෘෂිකාර්මික නිෂ්පාදන වලින් ඉපැයීම් පිළිවෙලින් ඇ.ඩො. මිලියන 32.7 ක් දක්වා සියයට 0.9 කින් ද, ඇ.ඩො. මිලියන 314.0 ක් දක්වා සියයට 0.4 කින් ද, ඇ.ඩො. මිලියන 138.9 ක් දක්වා සියයට 33.0 කින් ද, ඉහළ ගොස් ඇත. තේ සඳහා ඉහළ සාමාන්‍ය මිලක් තිබියදීත් තේ අපනයන පරිමාව අඩු වීමත් සමඟ තේ අපනයනයෙන් වූ ඉපැයීම් ඇ.ඩො. මිලියන 986.6 සිට ඇ.ඩො. මිලියන 937.1 ක් දක්වා සියයට 5.0 කින් පහළ ගියේය. ලෝපස්, ලෝබොර සහ අළු යටතේ වර්ගීකරණය කරන ලද ටයිටේනියම් ලෝපස් සහ සර්කෝනියම් ලෝපස් වලින් ඉපැයීම් අඩුවීම හේතුවෙන් බනිජ අපනයන ඉපැයීම් ද ඇ.ඩො. මිලියන 24.1 ක් දක්වා සියයට 28.6 කින් පහත වැටීමක් වාර්තා කළේය. මේ අතර, 2022 වසරේ පළමු මාස නවය තුළ අනෙකුත් වර්ගීකරණය නොකළ අපනයන ඉපැයීම් ඇ.ඩො. මිලියන 16.6 ක් දක්වා සියයට 11.2 කින් වැඩි විය.

ආනයන

පාරිභෝගික හා ආයෝජන භාණ්ඩ ආනයන වියදමෙහි අඩු වීමත් සමඟ 2021 වසරේ පළමු මාස නවය තුළ වූ

රූපසටහන 2.11 : අපනයන සංයුතිය



මූලාශ්‍රය : ශ්‍රී ලංකා මහ බැංකුව

වගුව 2.7 : විදේශීය වෙළෙඳාම

ඇ. ඩො. මිලියන

අයිතමය	2019	2020	2021	ජන. - සැප්.	
				2021	2022 ^(අ)
අපනයන	11,940	10,047	12,502	8,939	9,981
කෘෂිකාර්මික අපනයන	2,462	2,336	2,730	1,987	1,940
තේ	1,346	1,241	1,324	987	937
අනෙකුත් කෘෂිකාර්මික නිෂ්පාදන	1,116	1,095	1,405	1,000	1,003
කාර්මික අපනයන	9,427	7,672	9,705	6,903	8,001
ඇඟලුම් හා නිමි ඇඳුම්	5,597	4,423	5,435	3,893	4,577
ආහාර පාන සහ දුම්කොළ	447	464	587	398	406
රබර් නිෂ්පාදන	866	786	1,050	773	755
යන්ත්‍ර සූත්‍ර හා යන්ත්‍රික උපකරණ	400	338	501	367	428
බනිතර්මය නිෂ්පාදන	521	374	506	349	440
අනෙකුත් කාර්මික අපනයන	1,596	1,288	1,625	1,124	1,395
බනිතර්මය අපනයන	34	25	45	34	24
වර්ගීකරණය නොකළ අපනයන	18	14	23	15	17
ආනයන	19,937	16,055	20,637	14,938	14,085
පාරිභෝගික භාණ්ඩ	3,957	3,402	3,849	2,890	2,147
ආහාර සහ පාන	1,427	1,554	1,667	1,262	1,228
අනෙකුත් පාරිභෝගික භාණ්ඩ	2,530	1,847	2,182	1,628	919
අතරමැදි භාණ්ඩ	11,369	9,077	12,309	8,791	9,497
බනිතර්මය	3,892	2,543	3,743	2,597	3,694
රෙදිපිළි හා ඇඟලුම්	2,909	2,335	3,067	2,206	2,407
තිරිඟු සහ බඩ ඉරිඟු	346	384	418	291	189
අනෙකුත්	4,222	3,814	5,081	3,697	3,207
ආයෝජන භාණ්ඩ	4,603	3,563	4,463	3,249	2,433
යන්ත්‍ර සූත්‍ර සහ උපකරණ	2,490	2,176	2,810	2,049	1,571
ගොඩනැගිලි ද්‍රව්‍ය	1,509	1,036	1,249	901	747
ප්‍රවාහන උපකරණ	597	348	399	295	113
අනෙකුත්	8	3	6	4	3
වර්ගීකරණය නොකළ ආනයනය	8	14	17	8	8
වෙළඳ හිඟය	-7,997	-6,008	-8,136	-5,999	-4,104

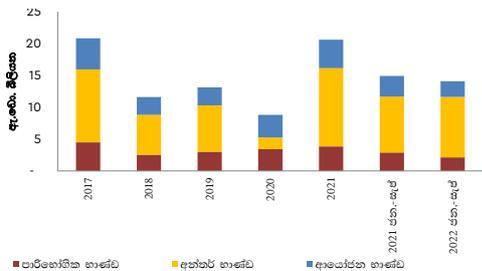
මූලාශ්‍රය : ශ්‍රී ලංකා මහ බැංකුව

^(අ) තාවකාලික

ආනයන වියදම ඇ.ඩො. මිලියන 14,937.5 ට සාපේක්ෂව 2022 වසරේ සමාන කාලපරිච්ඡේදය තුළ දී ඇ.ඩො. මිලියන 14,085.2 දක්වා සියයට 5.7 කින් අඩු වී ඇත. ආහාර පාන වර්ග සහ ආහාර නොවන පාරිභෝගික භාණ්ඩ යන කාණ්ඩයන්හි ආනයන වියදම අඩුවීම හේතුවෙන් පාරිභෝගික භාණ්ඩ ආනයන වියදම ඇ.ඩො. මිලියන 2,146.7 දක්වා සියයට 25.7 කින් පහළ ගියේය. කිරි නිෂ්පාදන, එළවළු, සීනි සහ රසකැවිලි සහ මුහුදු ආහාර ආනයන වියදම පහළ යෑම හේතුවෙන් ආහාර සහ පාන වර්ගයන්හි ආනයන වියදම 2021 වසරේ පළමු මාස නවය තුළ වූ ඇ.ඩො. මිලියන 1,261.7 සිට 2021 වසරේ සමාන කාලපරිච්ඡේදය තුළ ඇ.ඩො. මිලියන 1,227.7 දක්වා සියයට 2.7 කින් පහත ගොස් ඇත. පුද්ගලික රථ වාහන, බෙහෙත් හා ඖෂධීය නිෂ්පාදන, විදුලි සංදේශ උපාංග, ගෘහ සහ දැව භාණ්ඩ ආනයන වියදම අඩුවීම හේතුවෙන් ආහාර නොවන පාරිභෝගික භාණ්ඩ සඳහා වන වියදම ඇ.ඩො. මිලියන 919.0 දක්වා සියයට 43.6 කින් පහත වැටී ඇත. කෙසේ වෙතත්, රෙදිපිළි සහ උපාංග ආනයන වියදම ඇ.ඩො. මිලියන 156.8 සිට ඇ.ඩො. මිලියන 169.9 දක්වා සියයට 8.4 කින් වැඩි විය. මේ අතර, ප්‍රධාන වශයෙන් ඉන්ධන, රෙදිපිළි සහ රෙදිපිළි උපාංග ආනයන වියදම ඉහළ යාම හේතුවෙන් අතරමැදි භාණ්ඩ ආනයන වියදම ඇ.ඩො. මිලියන 8,790.8 සිට ඇ.ඩො. මිලියන 9,497.4 දක්වා සියයට 8.0 කින් ඉහළ ගොස් ඇත. ආනයන පරිමාව අඩු වුවද බොර තෙල් සහ පිරිපහදු කළ ඛනිජ තෙල්වල සාමාන්‍ය ආනයන මිල ගණන් ඉහළ යාම ඉන්ධන ආනයන වියදම ඇ.ඩො. මිලියන 3,694.3 දක්වා සියයට 42.3 කින් ඉහළ ගියේය.

2022 වසරේ යන්ත්‍ර සූත්‍ර සහ උපකරණ, ගොඩනැගිලි ද්‍රව්‍ය, ප්‍රවාහන උපකරණ සහ වෙනත් ආයෝජන භාණ්ඩ ඇතුළු සියලුම උප කාණ්ඩයන්හි ආනයන වියදම අඩුවීම හේතුවෙන් ආයෝජන භාණ්ඩ ආනයන වියදම, 2021 වසරේ පළමු මාස නවය තුළ වූ ඇ.ඩො. මිලියන 3,248.8 සිට 2022 වසරේ සමාන කාලපරිච්ඡේදය තුළ දී ඇ.ඩො. මිලියන 2,433.0 දක්වා සියයට 25.1 කින් පහළ ගියේය. යන්ත්‍ර සූත්‍ර සහ උපකරණ ආනයන වියදම ඇ.ඩො. මිලියන 1,570.7 දක්වා සියයට 23.4 කින් ද, ගොඩනැගිලි ද්‍රව්‍ය ඇ.ඩො. මිලියන 747.1 දක්වා සියයට 17.0 කින් ද, ප්‍රවාහන උපකරණ ඇ.ඩො. මිලියන 112.5 දක්වා සියයට 61.8 කින් ද පහත වැටී ඇත.

රූපසටහන 2.12 : ආනයන සංයුතිය



මූලාශ්‍රය : ශ්‍රී ලංකා මහ බැංකුව

සංචාරක ඉපයීම් සහ සේවක ප්‍රේෂණ

කොවිඩ්-19 වසංගතයෙන් යථා තත්ත්වයට පත් වීමත් සමඟ සංචාරක පැමිණීම්, 2021 වසරේ පළමු මාස නවය තුළ වාර්තා වූ පුද්ගලයින් 37,924 ට සාපේක්ෂව 2022 වසරේ සමාන කාලපරිච්ඡේදය තුළ දී පුද්ගලයින් 526,232 දක්වා ඉහළ ගොස් ඇත. ඒ අනුව, සංචාරක ඉපයීම් 2021 වසරේ පළමු මාස නවය තුළ වූ ඇ.ඩො. මිලියන 98.8 සිට 2022 වසරේ සමාන කාලපරිච්ඡේදය තුළ දී ඇ.ඩො. මිලියන 946.4 දක්වා ඉහළ ගොස් ඇත. මේ අතර, සේවක ප්‍රේෂණ 2021 වසරේ පළමු මාස නවය තුළ වූ ඇ.ඩො. මිලියන 4,577.5 සිට 2022 වසරේ සමාන කාලපරිච්ඡේදය තුළ දී ඇ.ඩො. මිලියන 2,574.1 දක්වා සියයට 43.8 කින් අඩු විය.

2.6 ලෝක ආර්ථික සංදර්භය

කොවිඩ්-19 වසංගතය මගින් අවපාතයට පත්ව ඇති ගෝලීය ආර්ථික ක්‍රියාකාරකම් තවදුරටත් තීව්‍ර විය. රුසියා - යුක්රේන ගැටුම, ඉහළ උද්ධමනය හේතුවෙන් ඇති වූ ජීවන වියදම් අර්බුදය සහ විශාලතම ආර්ථිකයන් තුන වන ඇමෙරිකා එක්සත් ජනපදය, යුරෝපා සංගමය සහ චීනය මන්දගාමී වීම හේතුවෙන් 2022 වසරේ ඔක්තෝබර් මාසයේ ජාත්‍යන්තර මූල්‍ය අරමුදලේ ලෝක ආර්ථික ඉදිරි දැක්මට අනුව, ගෝලීය වර්ධනය 2021 වසරේ පැවති සියයට 6.0 සිට 2022 වසරේ දී සියයට 3.2 දක්වා සහ 2023 වසරේ දී සියයට 2.7 දක්වා මන්දගාමී වනු ඇතැයි ඇස්තමේන්තු කර ඇත. විශාලතම ආර්ථිකයන්හි ඇති වූ සැලකිය යුතු පසුබෑම හේතුවෙන් ගෝලීය මූල්‍ය අර්බුදයේ දී හැර 2001 වසරේ සිට ඇති වූ දුර්වලම වර්ධන යුගය ලෙස මෙය පෙන්වුම් කළ හැක. එසේම, දියුණු ආර්ථිකයන්හි උද්ධමනය 1982 වසරේ සිට ගත් කල 2022 වසරේ දී එහි ඉහළම අගයට ලඟා වී ඇත. ලොව පුරා බොහෝ රටවල පවතින ප්‍රතිපත්තින්හි අවිනිශ්චිතතාවය, ණය බර, සමාජ අසහනය, ආහාර සුරක්ෂිතතාවය නොමැති වීම සහ ප්‍රවණ්ඩත්වය සඳහා විශාල වශයෙන් ඉහළ යන ජීවන වියදම හේතු වී ඇත.

ජාත්‍යන්තර මූල්‍ය අරමුදලේ 2022 වසරේ ඔක්තෝබර් මාසයේ වාර්තාවට අනුව, ඇමෙරිකා එක්සත් ජනපදය සහ යුරෝපා ආර්ථිකයන්හි මන්දගාමීත්වය හේතුවෙන් දියුණු ආර්ථිකයන්හි වර්ධනය 2021 වසරේ තිබූ සියයට 5.2 සිට පිළිවෙලින් 2022 වසරේ සහ 2023 වසරේ දී සියයට 2.4 සහ සියයට 1.1 දක්වා පහත වැටෙනු ඇතැයි පුරෝකථනය කර ඇත. වැය කල හැකි ආදායම අඩු වීම සහ ඉහළ පොළී අනුපාත හේතුවෙන් ඇමෙරිකා එක්සත් ජනපදයේ වර්ධනය 2021 වසරේ දී පැවති සියයට 5.7 සිට 2022 වසරේ දී සියයට 1.6 දක්වා සහ 2023 වසරේ දී සියයට 1.0 දක්වා පහත වැටෙනු ඇතැයි පුරෝකථනය කර ඇත. යුරෝ කලාපයේ වර්ධනය 2021 වසරේ පැවති සියයට 5.2 සිට 2022 වසරේ දී සියයට 3.1 දක්වා ද 2023 වසරේ දී සියයට 0.5 දක්වා ද මන්දගාමී වනු ඇතැයි අපේක්ෂා කෙරේ. ජපානයේ වර්ධනය 2021 සහ 2022 වසර දෙකෙහිදීම සියයට 1.7 ක ස්ථාවර මට්ටමේ පවතිනු ඇති අතර 2023 වසරේ දී එය සියයට 1.6 ක් වනු ඇතැයි අපේක්ෂා කෙරේ. මිල ගණන් සහ ඉහළ උද්ධමනය සමඟ

ඇති වූ ක්‍රය ශක්තිය හීන වීම මෙම වර්ධන අපේක්ෂාවන් පහත වැටීමට ප්‍රධාන වශයෙන් හේතු වී ඇත.

නැගී එන වෙළෙඳපොළ සහ සංවර්ධනය වෙමින් පවතින ආර්ථිකයන් 2021 වසරේ පැවති සියයට 6.6 සිට 2022 වසරේ දී සියයට 3.7 දක්වා පහත වැටෙනු ඇතැයි ඇස්තමේන්තු කර ඇති අතර 2023 වසරේ දී ද එලෙසම පවතිනු ඇත. නැගී එන සහ සංවර්ධනය වෙමින් පවතින ආසියාවේ වර්ධනය 2021 වසරේ පැවති සියයට 7.2 සිට 2023 වසරේ දී සියයට 4.9 දක්වා ඉහළ යාමට පෙර 2022 වසරේ දී සියයට 4.4 දක්වා පහත වැටෙනු ඇතැයි පුරෝකථනය කර ඇත. කොවිඩ්-19 ආශ්‍රිත අගුලු ලැම් සහ වඩාත් තීව්‍ර වෙමින් පවතින දේපල වෙළෙඳපොළ අර්බුදය හේතුවෙන් චීනයේ වර්ධනය 2021 වසරේ පැවති සියයට 8.1 සිට 2022 වසරේ දී සියයට 3.2 දක්වා පහත වැටී 2023 දී සියයට 4.4 දක්වා වැඩි වනු ඇතැයි අපේක්ෂා කෙරේ. කෙසේ වෙතත්, චීනයට වඩා ඉන්දියාව සඳහා වන වර්ධන පුරෝකථනයන් ඉහළය. ඉන්දියාව සඳහා වන ඇස්තමේන්තුගත වර්ධනය 2022 වසර සඳහා සියයට 6.8 ක් වන අතර 2023 වසර සඳහා සියයට 6.1 ක් වේ. රුසියාව ඇතුළු නැගී එන සහ සංවර්ධනය වෙමින් පවතින යුරෝපයේ වර්ධනය 2022 වසරේ දී සියයට 0.0 ක් සහ 2023 වසරේ දී සියයට 0.6 ක් වනු ඇතැයි පුරෝකථනය කර ඇති අතර යුක්රේන යුද්ධය සහ රුසියාවට එරෙහිව පවතින ජාත්‍යන්තර සම්බාධක හේතුවෙන් රුසියාවේ වර්ධනය 2021 වසරේ පැවති සියයට 4.7 සිට 2022 සහ 2023 වසරේ දී පිළිවෙලින් සියයට 3.4 ක් සහ 2.3 ක් දක්වා හැකිලෙනු ඇතැයි ඇස්තමේන්තු ගත කර ඇත.

චීනයේ සැපයුම් හා බෙදා හැරීම් වාර ගණන අඩුවීම හේතුවෙන් ගෝලීය වෙළඳාම 2021 වසරේ පැවති සියයට 10.1 සිට 2022 වසරේ දී සියයට 4.3 දක්වා සහ 2023 වසරේ දී සියයට 2.5 ක් දක්වා අඩු වනු ඇතැයි ඇස්තමේන්තු කර ඇත. 2022 වසරේ සැප්තැම්බර් මස වන විට ඇමෙරිකා එක්සත් ජනපද ඩොලරයේ නාමික අගය 2021 වසරේ සාමාන්‍ය හා සසඳන විට සියයට 13 කින් පමණ අධි ප්‍රමාණය වූ අතර, එය තවදුරටත් ලෝක වෙළඳ වර්ධනයෙහි මන්දගාමීත්වයට හේතු විය.

රුසියා - යුක්රේන ගැටුම හේතුවෙන් බොර තෙල් බැරලයක මිල, මාර්තු මස මුලදී ඇ. ඩො. 120 දක්වා වැඩි වූ අතර, 2022 වසරේ පෙබරවාරි සහ අගෝස්තු මාස අතර කාලසීමාවේදී සියයට 3.5 කින් වැඩි විය.

කෙසේ වෙතත්, යුරෝපය සහ ඇමෙරිකා එක්සත් ජනපදය රුසියානු තෙල් මිලදී ගැනීම අඩු කිරීමත් සමඟ රුසියාව එම තෙල් චීනයට සහ ඉන්දියාවට වට්ටම් අනුපාතයකට ලබා දෙන ලදී. 2022 වසරේ දී තෙල් මිල සියයට 41.4 කින් ඉහළ යනු ඇතැයි ඇස්තමේන්තු කර ඇති අතර, බොර තෙල් බැරලයක මිලේ සාමාන්‍යය ඇ. ඩො. 98.2 ක් වනු ඇත. එසේ වුවද, 2025 වසරේ දී බොර තෙල් බැරලයක මිල ඇ. ඩො. 76.3 දක්වා පහත වැටෙනු ඇත.

යුරෝපයේ ස්වභාවික ගෑස් මිල ඉහළ යාමට සැපයුම් අංශයේ බාධාවන් හේතු වී තිබේ. පෙර වසරට සාපේක්ෂව 2022 වසරේ සැප්තැම්බර් මාසයේදී රුසියාව යුරෝපයට ගෑස් අපනයනය සියයට 80 කින් පමණ අඩු කරන ලදී. ගෑස් භාවිතය වෙනුවට ගල් අඟුරු භාවිතය වෙත නැඹුරු වීම පිළිබිඹු කරමින් ගල් අඟුරු මිල සියයට 61.4 ක් දක්වා ඉතිහාසගත ඉහළ මට්ටමක් වාර්තා කරන ලදී.

වගුව 2.8 : තෝරාගත් රටවල ප්‍රධාන ආර්ථික දර්ශක - 2022 (පුරෝකථනය)

රට	ද.දේ.නි.වර්ධනය %	උද්ධමනය %	සේවා විප්‍රස්තිය %	මූල්‍ය හිඟය (ද.දේ.නි. % ලෙස)	දළ ණය (ද.දේ.නි. % ලෙස)
ආජන්ටිනාව	4.0	72.4	6.9	-3.5	76.0
ඕස්ට්‍රේලියාව	3.8	6.5	3.6	-3.4	56.7
බ්‍රසීලය	2.8	9.4	9.8	-5.8	88.2
කැනඩාව	3.3	6.9	5.3	-2.2	102.2
චීලී	2.0	11.6	7.9	0.9	36.2
චීනය	3.2	2.2	4.2	-8.9	76.9
ප්‍රංශය	2.5	5.8	7.5	-5.1	111.8
ජර්මනිය	1.5	8.5	2.9	-3.3	71.1
ග්‍රීසිය	5.2	9.2	12.6	-4.4	177.6
ඉන්දියාව	6.8	6.9	෧෭.෩	-9.9	83.4
ඉන්දුනීසියාව	5.3	4.6	5.5	-3.9	40.9
ඉතාලිය	3.2	8.7	8.8	-5.4	147.2
ජපානය	1.7	2.0	2.6	-7.9	263.9
කොරියාව	2.6	5.5	3.0	-1.8	54.1
මැලේසියාව	5.4	3.2	4.5	-4.9	69.6
මෙක්සිකෝව	2.1	8.0	3.4	-3.8	56.8
රුසියාව	-3.4	13.8	4.0	-2.3	16.2
සිංගප්පූරුව	3.0	5.5	2.1	1.4	141.1
දකුණු අප්‍රිකාව	2.1	6.7	34.6	-4.9	68.0
ස්පාඤ්ඤය	4.3	8.8	12.7	-4.9	113.6
තායිලන්තය	2.8	6.6	1.0	-5.6	61.5
එක්සත් රාජධානිය	3.6	9.1	3.8	-4.3	87.0
ඇමරිකා එක්සත් ජනපදය	1.6	8.1	3.7	-4.0	122.1
වියට්නාමය	7.0	3.8	2.4	-4.7	40.2

මූලාශ්‍ර : ලෝක ආර්ථික දර්ශකය, ජාත්‍යන්තර මූල්‍ය අරමුදල, 2022 ඔක්තෝබර්, සයිප්ක එදබසඑදරල ජාත්‍යන්තර මූල්‍ය අරමුදල, 2022 ඔක්තෝබර්, මුදල් අමාත්‍යාංශය සහ ශ්‍රී ලංකා මහ බැංකුව ලැ.෩. - ලැබී නොමැත

රජය සතු ව්‍යවසායයන්හි
කාර්යසාධනය | 03

3.1 සමාලෝචනය

රටෙහි ඇති වූ දුෂ්කර ආර්ථික තත්ත්වයන් හමුවේ සැපයුම් දාමයන්ට බාධාවන් එල්ලවීම හේතුවෙන්, 2022 වසරේ පළමු මාස අටෙහි රජය සතු ව්‍යවසායයන්හි ව්‍යාපාර මෙහෙයුම් කටයුතු අඩාල විය. රුපියල අවප්‍රමාණය වීමෙන් පෙර නොවූ විරූ ලෙස ඇති වූ පීඩාකාරී තත්ත්වයන්, රජය සතු ව්‍යවසායයන් කැපී පෙනෙන ලෙස මූල්‍යමය පාඩු වාර්තා කිරීමෙහිලා හේතුවක් විය. රජය සතු ව්‍යවසායයන්වලට භාණ්ඩාගාර ඇපකර ලබා දීම මත රාජ්‍ය මූල්‍ය අවදානම් ද 2022 පළමු මාස අට තුළ කැපී පෙනෙන ලෙස වර්ධනය විය. රජය සතු ව්‍යවසායයන් ණය ගැනීම හේතුවෙන් ප්‍රධාන රාජ්‍ය බැංකු දෙක ණය අවදානම් වෙත දැඩි ලෙස නිරාවරණය වීම හේතුවෙන් එම බැංකුවල මෙහෙයුම් කටයුතු මත පීඩනයක් ඇති කර තිබේ. එම නිසා, රාජ්‍ය මූල්‍ය මත ඇති වන මූල්‍ය අවදානම් අවම කිරීම සඳහා ප්‍රධාන රජය සතු ව්‍යාපාර සඳහා එලදායී සහ දැනුවත්භාවයනික යුත් ශේෂ පත්‍ර ප්‍රතිව්‍යුහගත කිරීමේ උපාය මාර්ගයන් කඩිනමින් ක්‍රියාත්මක කළ යුතුය.

රට තුළ පවතින දුෂ්කර ආර්ථික තත්ත්වයන් යටතේ, සීමිත රාජ්‍ය මූල්‍ය අවකාශය මත ඇති වන අමතර පීඩනය අවම කිරීම සඳහා රජය සතු ව්‍යවසායයන් ප්‍රතිසංස්කරණ කිරීම අවශ්‍ය වේ. එබැවින්, ලංකා ඛනිජ තෙල් නීතිගත සංස්ථාවේ (CPC) සහ ලංකා විදුලිබල මණ්ඩලයේ (CEB) අලාභ අවම කිරීම සඳහා ඉන්ධන සහ විදුලිය ඇතුළු බලශක්ති මිල ගණන් ගැලපුම් කර ඇත. මේ අතර, රාජ්‍ය ව්‍යවසායයන්ගේ කාර්යසාධනය වඩාත් කාර්යක්ෂමව සහ එලදායී ලෙස ඉහළ නැංවීම සඳහා මෙන්ම මහා භාණ්ඩාගාරය විසින් දරනු ලබන අතිරේක මූල්‍ය බර අවම කර ගැනීමේ ක්‍රමවේදයන් හඳුනා ගැනීම සඳහා අමාත්‍ය මණ්ඩලය විසින් විශේෂ ඒකකයක් පත් කර ඇත. 2022 වසරේ අගෝස්තු මස 08 දිනැති අංක 04/2022 දරන රාජ්‍ය ව්‍යාපාර වකුලේඛය නිකුත් කිරීමත් සමඟ වියදම් තාර්කිකරණය මගින් සියළුම රාජ්‍ය ව්‍යවසායයන් සඳහා වන වියදම් අවම කිරීමටත්, ආයතනික අභිප්‍රාය ප්‍රකාශය (SCI) ඇතුළු කාර්යසාධනය පාදක කරගත් ගිවිසුම් ඇතිකර ගැනීමටත් රජය විසින් මුල පුරා ඇත.

2022 වසරේ පළමු මාස අට සඳහා ප්‍රධාන රාජ්‍ය ව්‍යවසායයන් 52 හි මුළු අලාභය රු. බිලියන 726.9 ක් වූ අතර, ඒ අතරින් රාජ්‍ය ව්‍යවසායයන් 31 ක බදු අය කිරීමට පෙර ලාභය රු. බිලියන 134.9 ක් වූ අතර, ඉතිරි රාජ්‍ය ව්‍යවසායයන් 21 රු. බිලියන 861.7 ක අලාභයක් වාර්තා කර ඇත. සැලකිය යුතු කරුණක් ලෙස, සමස්ත අලාභයෙන් සියයට 99 ක් ජනනය කර ඇත්තේ ලංකා ඛනිජ තෙල් නීතිගත සංස්ථාව, ලංකා විදුලි බල මණ්ඩලය සහ ශ්‍රී ලංකන් ගුවන් සමාගම යන රාජ්‍ය ව්‍යවසායයන් වන අතර, එම ආයතනවල සමස්ත අලාභය රු. බිලියන 854.5 කි. මෙම ආයතන තුන වර්ෂ ගණනාවක් තිස්සේ අලාභ ලබන තත්ත්වයක පවත්වා ගෙන යාම මත විශාල ණය බරක් ඇති වී තිබෙන බැවින්, විශාල රාජ්‍ය මූල්‍ය අවදානම් අවම කර ගැනීම සඳහා ලංකා ඛනිජතෙල් නීතිගත සංස්ථාව සහ ලංකා විදුලිබල මණ්ඩලය සඳහා පිරිවැය මත පදනම් වූ මිලකරණයක් මෙන්ම ශ්‍රී ලංකන් රාජ්‍ය මූල්‍ය කළමනාකරණ වාර්තාව 2023

ගුවන් සමාගම ප්‍රතිව්‍යුහගත කිරීමේ අවශ්‍යතාවය මතුව ඇත. ආර්ථිකය සංකෝචනය වීම හේතුවෙන් රජය සතු ව්‍යවසායයන්ගේ අයබදු/ ලාභාංශ රැස් කිරීම 2022 වසරේ පළමු මාස අට තුළ රු. බිලියන 17.8 ක් පමණ දක්වා අඩු විය.

3.2 රජය සතු ප්‍රධාන ව්‍යවසායයන් දහය පිළිබඳ සමාලෝචනය

මෙම පරිච්ඡේදය මගින්, මූල්‍ය හා රක්ෂණ, විදුලිය, ජලය සහ ගුවන් සේවා ආවරණය කරන රජය සතු ප්‍රධාන ව්‍යවසායයන් දහයක කාර්යසාධනය සමාලෝචනය කෙරේ.

ලංකා බැංකුව

මෙරට ප්‍රමුඛ වාණිජ බැංකුව ලෙස සිය ස්ථාවරය අඛණ්ඩව තහවුරු කර ගනිමින්, 2021 වසර අවසානය වන විට රු. බිලියන 3,803.2 ක් වූ ලංකා බැංකුවේ වත්කම් පදනම 2022 වසරේ අගෝස්තු මාසය අවසානය වන විට රු. බිලියන 4,368.9 ක් දක්වා සියයට 14.9 කින් ඉහළ ගොස් ඇත. 2021 වසර අවසානය වන විට රු. බිලියන 2,866.8 ක් වූ තැන්පතු පදනම ද, 2022 අගෝස්තු මාසය අවසානය වන විට රු. බිලියන 3,264.3 ක් දක්වා සියයට 13.9 කින් ඉහළ යන ලදී. ආර්ථික ක්‍රියාකාරකම් සංකෝචනය වීම හා මූල්‍ය අංශය මුහුණපාන වෙනත් අවිනිශ්චතා හේතුවෙන් 2021 වසර අවසානය වන විට වාර්තා වූ සියයට 5.1 ක් වූ සමස්ත ණය ප්‍රමාණයට සාපේක්ෂව අදියර III හි ණය අනුපාතය 2022 වසරේ අගෝස්තු මාසය අවසානය වන විට සියයට 6.2 ක් දක්වා ඉහළ ගොස් ඇත. 2021 වසරේ මුල් මාස අට තුළ වාර්තා වූ රු. බිලියන 36.9 ක බදු අය කිරීමට පෙර ලාභයට සාපේක්ෂව 2022 වසරේ සමාන කාලපරිච්ඡේදය තුළ වාර්තා වූ බදු අය කිරීමට පෙර ලාභය රු. බිලියන 27.0 ක් දක්වා පහළ ගොස් ඇත.

මහජන බැංකුව

2021 වසර අවසානය වන විට රු. බිලියන 2,647.6 ක් වූ මහජන බැංකුවේ වත්කම් පදනම 2022 වසරේ අගෝස්තු මාසය අවසානය වන විට රු. බිලියන 2,934.0 ක් දක්වා සියයට 10.8 කින් ඉහළ ගොස් ඇත. 2021 වසරේ අවසානය වන විට රු. බිලියන 2,034.7 ක් වූ තැන්පතු පදනම 2022 වසරේ අගෝස්තු මාසය අවසානය වන විට රු. බිලියන 2,216.6 ක් දක්වා ඉහළ ගොස් ඇත. 2021 වසර අවසානය වන විට රු. බිලියන 1,798.7 ක් වූ ණය සහ අත්තිකාරම් වටිනාකම 2022 වසරේ අගෝස්තු මාසය වන විට රු. බිලියන 1,693.1 ක් දක්වා සියයට 5.9 කින් පහළ ගොස් ඇත. 2021 වසර අවසානය වන විට වාර්තා වූ සියයට 3.2 ක් වූ සමස්ත අක්‍රීය ණය ප්‍රතිශතය 2022 වසරේ අගෝස්තු මාසය අවසානය වන විට සියයට 4.8 ක් දක්වා ඉහළ ගොස් ඇත. 2021 වසරේ මුල් මාස අට තුළ වාර්තා වූ රු. බිලියන 16.6 ක බදු අය කිරීමට පෙර ලාභයට සාපේක්ෂව 2022 වසරේ සමාන කාලපරිච්ඡේදය තුළ වාර්තා වූ බදු අය කිරීමට පෙර ලාභය රු. බිලියන 15.7 ක් දක්වා පහළ ගොස් ඇත.

ජාතික ඉතිරිකිරීමේ බැංකුව

2021 වසර අවසානය වන විට රු. බිලියන 1,579.0 ක් වූ ජාතික ඉතිරිකිරීමේ බැංකුවේ වත්කම් පදනම 2022 වසරේ අගෝස්තු මාසය අවසානය වන විට රු. බිලියන 1,611.6 ක් දක්වා සියයට 2.06 කින් ඉහළ ගොස් ඇත. වත්කම් වැඩිවීම ප්‍රධාන වශයෙන් මූල්‍යනය කරනු ලැබුවේ පාරිභෝගික තැන්පතු මඟින් වන අතර, 2021 වසර අවසන් වන විට රු. බිලියන 1,428.4 ක් වූ පාරිභෝගික තැන්පතු ප්‍රමාණය 2022 වසරේ අගෝස්තු මාසය අවසානය වන විට රු. බිලියන 1,459.8 ක් දක්වා සියයට 2.2 කින් ඉහළ ගොස් ඇත. 2022 වසරේ පළමු මාස අට තුළ බැංකුව විසින් රු. බිලියන 31.4 ක් වටිනා තැන්පතු ප්‍රමාණයක් උපයා ඇත. 2021 වසර අවසන් වන විට රු. බිලියන 538.9 ක් වූ ණය සහ අත්තිකාරම් කළඹ 2022 වසරේ අගෝස්තු මාසය අවසන් වන විට රු. බිලියන 561.5 ක් දක්වා ඉහළ ගොස් ඇත. ජාතික ඉතිරිකිරීමේ බැංකුවේ 2021 වසරේ මුල් මාස අට තුළ වාර්තා වූ රු. බිලියන 18.9 ක බදු අය කිරීමට පෙර ලාභයට සාපේක්ෂව 2022 වසරේ සමාන කාලපරිච්ඡේදය තුළ වාර්තා වූ බදු අය කිරීමට පෙර ලාභය රු. බිලියන 6.6 ක් දක්වා පහළ ගොස් ඇත.

ශ්‍රී ලංකා රක්ෂණ සංස්ථාව

ශ්‍රී ලංකා රක්ෂණ සංස්ථාව 2021 වසරේ උපයා ගත් රු. බිලියන 11.7 ක බදු අය කිරීමට පෙර ලාභයට සාපේක්ෂව, 2022 වසරේ පළමු මාස අට තුළ රු. බිලියන 9.5 ක බදු අය කිරීමට පෙර ලාභයක් වාර්තා කර ඇත. තවද, සමස්ත ආදායම 2021 වසරේ පළමු මාස අට තුළ වාර්තා වූ රු. බිලියන 38.8 ට සාපේක්ෂව, 2022 වසරේ සමාන කාලපරිච්ඡේදය තුළ සියයට 15.2 කින් රු. බිලියන 44.7 ක් දක්වා වැඩි විය. 2022 වසරේ පළමු මාස අට තුළ රක්ෂණ වෙළඳපොළෙහි පැවති හිතකර තත්ත්වයන් ප්‍රයෝජනයට ගනිමින් 2022 අගෝස්තු මාසය අවසානය වන විට ශ්‍රී ලංකා රක්ෂණ සංස්ථාවේ වත්කම් පදනම රු. බිලියන 272.2 දක්වා පුළුල් කරගනිමින්, පිළිවෙලින් ජීවිත

සහ සාමාන්‍ය රක්ෂණ අරමුදල් රු. බිලියන 156.1 සහ රු. බිලියන 22.2 දක්වා වර්ධනය කරගෙන ඇත.

ලංකා විදුලිබල මණ්ඩලය

ලංකා විදුලිබල මණ්ඩලයේ 2021 වසරේ පළමු මාස අට තුළ රු. බිලියන 164.5 ක් ව පැවැති සමස්ත ආදායමට සාපේක්ෂව 2022 වසරේ සමාන කාලපරිච්ඡේදය තුළ රු. බිලියන 172.0 ක් දක්වා සියයට 4.6 කින් වර්ධනය වී ඇත. රුපියල තියුණු ලෙස අවප්‍රමාණය වීමත් සමඟ ගෝලීය වෙළෙඳපොළේ ගල් අගුරු සහ ඉන්ධනවල විශාල වශයෙන් මිල උච්චාවචනයන් සිදු වීම හේතුවෙන්, සෘජු උත්පාදන පිරිවැය 2021 වසරේ පළමු මාස අට තුළ වූ රු. බිලියන 104.7 සිට, 2022 සමාන කාලපරිච්ඡේදය තුළ රු. බිලියන 209.5 දක්වා දෙගුණ වී ඇත. ඒ අනුව, විකුණුම් ස්ථානයේ දී ඒකකයක කි.වො. පැයක් සඳහා පිරිවැය 2021 වර්ෂයේ පළමු මාස අට තුළ වූ රු. 17.33 ට සාපේක්ෂව 2022 වර්ෂයේ සමාන කාලපරිච්ඡේදය තුළ රු. 29.17 ක් දක්වා වැඩි වී ඇත. ඒ අනුව, 2021 වසරේ පළමු මාස අට තුළ වාර්තා වූ රු. බිලියන 1.9 ට සාපේක්ෂව, 2022 වසරේ සමාන කාලපරිච්ඡේදය තුළ ලංකා විදුලිබල මණ්ඩලයට රු. බිලියන 108.7 ක විශාල මෙහෙයුම් අලාභයක් සිදු වී ඇත. මේ අතර, දැවි තෙල් ආනයනය සඳහා විදේශ විනිමය සීමා බලපෑම සහ ලංකා බනිජ් තෙල් නීතිගත සංස්ථාවේ පිරිපහදුව ක්‍රියාත්මක නොවීම හේතුවෙන් විදුලි ඉල්ලුම කළමනාකරණය කිරීම සඳහා මහජන උපයෝගිතා කොමිෂන් සභාවේ අනුමැතිය ඇතිව දෛනික විදුලි කප්පාදු ක්‍රියාත්මක කර ඇත. ජල: තාප (ඉන්ධන): තාප (ගල් අගුරු): සාම්ප්‍රදායික නොවන පුනර්ජනනීය බලශක්ති සහ සුළං සම්බන්ධයෙන් වන උත්පාදන මිශ්‍රණය 2021 වර්ෂයේ පළමු මාස අට තුළ පිළිවෙලින් 28:18:38:16 සිට 2022 වසරේ සමාන කාලපරිච්ඡේදය තුළ 28:19:37:16 ලෙස වෙනස් වී ඇත.

ලංකා විදුලිබල මණ්ඩලය සහ ලංකා බනිජ් තෙල් නීතිගත සංස්ථාව යන ආයතනයන්හි අභිතකර ද්‍රවශීලතා

වගුව 3.1 : විදුලි උත්පාදන සංයුතිය හා ධාරිතාවය

	2021 ජනවාරි - අගෝස්තු			2022 ජනවාරි - අගෝස්තු (තාවකාලික)		
	විදුලි උත්පාදනය			විදුලි උත්පාදනය		
	ස්ථාපිත ධාරිතාව මෙ.වො.	සමස්ත උත්පාදන ප්‍රතිශතයක් ලෙස (%)	ගි. වො. පැ.	ස්ථාපිත ධාරිතාව මෙ.වො.	සමස්ත උත්පාදන ප්‍රතිශතයක් ලෙස (%)	ගි. වො. පැ.
ජලවිදුලි	1,383	28	3,227	1,418	28	3,134
තාප විදුලිය - ලංවිම (ඉන්ධන)	654	8	911	654	10	1,132
තාප විදුලිය - ස්වාධීන තාප විදුලි උත්පාදකයන් (ඉන්ධන)	457	10	1,184	550	9	1,028
සුළං -ලංවිම	31	2	204	104	2	246
තාප විදුලිය - ගල්අගුරු	900	38	4,440	900	37	4,095
සාම්ප්‍රදායික නොවන පුනර්ජනනීය බලශක්ති	699	12	1,363	729	11	1,209
පියසි මත ඉදිකරන සූර්ය පැනල	309	2	249	515	3	345
එකතුව	4,433	100	11,578	4,870	100	11,189

මූලාශ්‍ර - ලංකා විදුලිබල මණ්ඩලය හා රාජ්‍ය ව්‍යාපාර දෙපාර්තමේන්තුව

තත්ත්වයන් සලකා බලා, ලංකා බන්ජි තෙල් නීතිගත සංස්ථාවට ගෙවීමට ඇති බැඳීම් පියවීම වෙනුවෙන් ලංකා විදුලිබල මණ්ඩලයට මහා භාණ්ඩාගාරය විසින් රු. බිලියන 80.0 ක් ප්‍රාග්ධන සම්පාදනයක් වශයෙන් 2022 අගෝස්තු දක්වා ලබා දී ඇත. කෙසේ වෙතත්, ඉන්ධන මිල සැලකිය යුතු ලෙස ඉහළ යාම හේතුවෙන් 2022 වසරේ අගෝස්තු මාසය අවසානයේ ලංකා බන්ජි තෙල් නීතිගත සංස්ථාව සහ ස්වාධීන බලශක්ති නිෂ්පාදකයින් වෙත ලංකා විදුලිබල මණ්ඩලයේ මුළු හිඟ වගකීම් රු. බිලියන 148.1 ක් දක්වා නැවතත් වැඩි වී ඇත. තවද, අයිරා පහසුකම වැඩි වීම සහ ණය ගැනීම් ඉහළ යාම හේතුවෙන් 2022 වසරේ අගෝස්තු මස අවසානය වන විට රාජ්‍ය බැංකුවලින් ලබා ගත් ණය ප්‍රමාණය රු. බිලියන 168.1 දක්වා ඉහළ ගොස් ඇත. මේ අතර ව්‍යාපෘති ණය ඇතුළුව බැංකුවලට ගෙවිය යුතු මුළු මුදල 2022 වසරේ අගෝස්තු මස අවසානයේ දී රු. බිලියන 395.5 ක් විය.

මේ අතර, ප්‍රධාන වශයෙන් පිරිවැය නිරූපිත මිල සූත්‍රයක් ක්‍රියාත්මක නොකිරීම හේතුවෙන් ලංකා විදුලිබල මණ්ඩලය මුහුණ දී ඇති දැඩි මූල්‍ය අර්බුදය සැලකිල්ලට ගනිමින්, මහජන උපයෝගීතා කොමිසන් සභාව විසින් 2022 අගෝස්තු මාසයේ සිට ක්‍රියාත්මක වන පරිදි සියලුම පාරිභෝගික කාණ්ඩ සඳහා සාමාන්‍යයෙන් සියයට 75 කින් විදුලි ගාස්තු වැඩි කරන ලදී.

ලංකා බන්ජි තෙල් නීතිගත සංස්ථාව

ලංකා බන්ජි තෙල් නීතිගත සංස්ථාවෙහි 2022 වසරේ මුල් මාස අට තුළ බණිජතෙල් ආනයන වියදම ඇ.ඩො. බිලියන 2.2 ක් දක්වා වැඩි වී ඇත. මෙයට හේතු වූයේ, ජාත්‍යන්තර වෙළඳපොළේ බ්‍රෙන්ට් බොරතෙල් බැරලයක සාමාන්‍ය මිල 2021 වසරේ පළමු මාස අට තුළ පැවති ඇ.ඩො. 67 සාපේක්ෂව 2022 වසරේ සමාන කාලපරිච්ඡේදය තුළ ඇ.ඩො. 105 දක්වා ඉහළ යාමයි.

ජාත්‍යන්තර බණිජතෙල් මිල ඉහළ යාමත් සමඟ සීමිත සැපයුම්කරුවන් විසින් ඉහළ මිලක් නියම කිරීම හේතුවෙන් ලංකා බන්ජි තෙල් නීතිගත සංස්ථාවෙහි මුළු විකුණුම් පිරිවැය 2021 වසරේ පළමු මාස අට තුළ වූ රු. බිලියන 358.3 ට සාපේක්ෂව 2022 වසරේ සමාන කාල පරිච්ඡේදය තුළ රු. බිලියන 737.4 ක් දක්වා සියයට 106 කින් වැඩි වී ඇත. රටේ මූල්‍ය අර්බුදය හේතුවෙන් බැංකු විසින් නොගෙවූ ණයවර ලිපි ඉහළ යාමත් සමඟ බන්ජි තෙල් නිෂ්පාදනවල තරඟකාරී ප්‍රසම්පාදන ක්‍රියාවලියට වූ බාධා වීම මේ සඳහා ප්‍රධාන වශයෙන් හේතු වී ඇත.

මෙම ජාත්‍යන්තර බණිජතෙල් මිල ඉහළ යාමේ ප්‍රචණ්ඩතාවය තුළ ලංකා බන්ජි තෙල් නීතිගත සංස්ථාව විසින් පිරිවැයට වඩා අඩුවෙන් බන්ජි තෙල් නිෂ්පාදන අලෙවි කිරීම හේතුවෙන් 2022 වසරේ පළමු මාස පහක කාලය තුළ සැලකිය යුතු අලාභයක් සිදු වී ඇත. කෙසේ වෙතත්, ලංකා බන්ජි තෙල් නීතිගත සංස්ථාව විසින් මෙහෙයුම් අලාභය සහ මූල්‍ය දුෂ්කරතාවයන් අවම

කිරීමේ උපායමාර්ගික පියවරක් ලෙස 2022 වසරේ මැයි මස අවසානයේ පිරිවැය මත පදනම් වූ මිල සූත්‍රයක් හඳුන්වා දෙන ලදී. නිතර මිල ගැලපීම් සිදු වුව ද, ලංකා බන්ජි තෙල් නීතිගත සංස්ථාවෙහි 2021 වසරේ පළමු මාස අට තුළ රු. බිලියන 19.8 ක් වූ මෙහෙයුම් අලාභය, 2022 සමාන කාලපරිච්ඡේදය තුළ රු. බිලියන 52.0 ක් විය.

රුපියල අවප්‍රමාණය වීම, ලංකා බන්ජි තෙල් නීතිගත සංස්ථාවේ කාර්යසාධනයට අහිතකර ලෙස බලපා ඇත. විදේශ විනිමය අනුපාතිකයේ බලපෑම 2021 වසරේ පළමු මාස අට තුළ වාර්තා වූ රු. බිලියන 44.8 ට සාපේක්ෂව 2022 වසරේ සමාන කාලපරිච්ඡේදය තුළ රු. බිලියන 546.0 ක් විය. මේ අතර ඇමෙරිකානු ඩොලර්වලින් නාමනය කරන ලද නොපියවූ ණය ගෙවීමේ පිඩනයන් සමඟ ලංකා බන්ජි තෙල් නීතිගත සංස්ථාවේ මූල්‍ය පිරිවැය 2021 පළමු මාස අට තුළ වූ රු. බිලියන 16.0 ට සාපේක්ෂව 2022 වසරේ සමාන කාල පරිච්ඡේදය තුළ රු. බිලියන 57.6 ක් දක්වා සියයට 260 කින් වැඩි විය.

අධි අවදානම් තත්ත්වය සමඟ, ලංකා බන්ජි තෙල් නීතිගත සංස්ථාවේ සමූච්චිත අලාභය 2022 අගෝස්තු අවසානය වන විට රු. බිලියන 1,051.0 ක් ලෙස වාර්තා විය. එබැවින්, 2022 වසරේ අගෝස්තු මස අවසානය විට ලංකා බන්ජි තෙල් නීතිගත සංස්ථාව, ලංකා බැංකුව සහ මහජන බැංකුව වෙත ගෙවිය යුතු මුළු මුදල රු. බිලියන 1,042.0 ක් දක්වා වර්ධනය වී ඇත. එසේම, ඉන්දියානු ණය පහසුකම හරහා බන්ජි තෙල් නිෂ්පාදන ආනයනය සඳහා ලංකා බන්ජි තෙල් නීතිගත සංස්ථාව රජයට රු. බිලියන 228.8 ක් ගෙවිය යුතුව ඇත.

මීට අමතරව, ලංකා විදුලිබල මණ්ඩලයෙන් හා ශ්‍රී ලංකන් ගුවන් සමාගමෙන් ඇතුළුව නොපියවූ ණය රු. බිලියන 206.6 දක්වා වර්ධනය වීම හේතුවෙන්, එම ආයතන දෙකෙහි දුර්වල මූල්‍ය තත්ත්වය ලංකා බන්ජි තෙල් නීතිගත සංස්ථාවෙහි ශේෂපත්‍රය මත ද්විත්ව බලපෑමක් ඇති කර ඇත.

ලංකා බන්ජි තෙල් නීතිගත සංස්ථාවෙහි ණය බර වැඩිවීම එහි අනාගත ආයෝජන හා මෙහෙයුම් කටයුතු කෙරෙහි බලපා ඇත. ගෝලීය සැපයුම්කරුවන්ට වෙළඳ මෙහෙයුම්වලට ඇතුළු වීමට ඉඩ සලසා දීම තුළින් දේශීය බන්ජි තෙල් වෙළඳපොළේ ද්වි අධිකාරය ඉවත් කිරීමට සහ බලශක්ති ක්ෂේත්‍රය ලිබරල්කරණය කිරීමට, බන්ජි තෙල් නිෂ්පාදන (විශේෂ විධිවිධාන) සංශෝධන පනත් කෙටුම්පත 2022 වසරේ ඔක්තෝම්බර් මාසයේ දී පාර්ලිමේන්තුවේදී සම්මත කරන ලදී. ඊට සමගාමීව, දිගු කාලීන ගිවිසුම් මත පදනම්ව ශ්‍රී ලංකාව තුළ බන්ජි තෙල් නිෂ්පාදන ආනයනය, බෙදා හැරීම හා විකිණීම සඳහා බන්ජි තෙල් නිෂ්පාදනය කරන රටවල ස්ථාපිත ආයතනවල අරමුදල් යොදා ගනිමින් සුදුසු ව්‍යාපාර ආකෘතියක් ක්‍රියාත්මක කිරීමේ ශක්‍යතාවය පිළිබඳව විශේෂ අවධානයක් යොමු කරමින්, එම ආයතනවලින් අභිලාෂ කැඳවීම මඟින් ශ්‍රී ලංකාවේ ඉන්ධන වෙළඳපොළ විවෘත කිරීමට රජය ප්‍රතිපත්තිමය ක්‍රියාමාර්ගයක් ගෙන ඇත. මෙම සමාගමට ශ්‍රී ලංකාවේ විදේශ විනිමය වෙළෙඳපොළ මත රඳා නොසිට එකඟ වූ කාල සීමාවක්

සඳහා එහි විදේශ විනිමය භාවිතා කරමින් බනිජ තෙල් නිෂ්පාදන ආනයනය කිරීමේ හැකියාව තිබිය යුතුය. මේ සඳහා සේවා සැපයීමේ ගාස්තුවක් මත පදනම්ව, ලංකා බනිජතෙල් නීතිගත සංස්ථාව සතුව හෝ එම සංස්ථාව මගින් විවෘත කිරීමට නියමිත ඉන්ධන පිරවුම්හල් භාවිතයෙන් මෙන්ම සීමාසහිත ලංකා බනිජ තෙල් ගබඩා පර්යන්ත සමාගමෙහි යටිතල පහසුකම් භාවිතා කිරීමෙන් අඛණ්ඩව බනිජතෙල් නිෂ්පාදන මෙරටට සැපයීම තහවුරු කිරීම සඳහා ලංකා බනිජතෙල් නීතිගත සංස්ථාව සමඟ දිගුකාලීන ගිවිසුම්වලට එළඹීමට අවශ්‍ය වේ.

ශ්‍රී ලංකා වරාය අධිකාරිය

ශ්‍රී ලංකා වරාය අධිකාරිය 2022 වසරේ පළමු මාස නවය තුළ 1,494,883 ක බහලු මෙහෙයුම් ප්‍රමාණයක් සහ භාණ්ඩ මෙට්‍රික් ටොන් 6,397,640 ක් හසුරුවා ඇත.

2022 වසරේ පළමු මාස හත තුළ ශ්‍රී ලංකා වරාය අධිකාරියේ සමස්ත ආදායම රු. බිලියන 36.7 ක් සහ සමස්ත වියදම රු. බිලියන 20.6 ක් වූ අතර, රු. බිලියන 16.1 ක මෙහෙයුම් ලාභයක් වාර්තා කර ඇත. 2022 වසරේ පළමු මාස හත සඳහා ඇස්තමේන්තුගත ලාභය වූ රු. බිලියන 19.3 ට සාපේක්ෂව ශ්‍රී ලංකා වරාය අධිකාරිය විසින් රු. බිලියන 31.2 ක ලාභයක් වාර්තා කර ඇත. තවද, ශ්‍රී ලංකා වරාය අධිකාරිය 2022 වසරේ පළමු මාස හත තුළ රු. බිලියන 4.3 ක විදේශ විනිමය ලාභයක් ද වාර්තා කර ඇත.

ජාතික ජල සම්පාදන හා ජලාපවහන මණ්ඩලය

ජාතික ජල සම්පාදන හා ජලාපවහන මණ්ඩලය ජාතික ප්‍රතිපත්තියට අනුකූලව පිරිසිදු හා සුරක්ෂිත පානීය ජලය සැපයීම සඳහා අඛණ්ඩව කැපවී සිටියි. 2025 වසර වන විට ඉලක්ක සපුරා ගැනීම සඳහා ජාතික ජල සම්පාදන හා ජලාපවහන මණ්ඩලය විසින් මහජනතාවගේ ජල සැපයුම් ආවරණය හා සනීපාරක්ෂක කටයුතු අඛණ්ඩව ඉහළ නැංවීමේ නියැලී සිටින අතර, 2022 වසරේ පළමු මාස අට තුළ සමස්ත නල ජල ආවරණය සියයට 55.50 ක් ද, ආරක්ෂිත ජල සැපයුම් ආවරණය සියයට 95.6 ක් ද, නල ජලාපවහන ආවරණය සියයට 2.08 ක් ද ලෙස ජල සැපයුම් ආවරණය වාර්තා වී ඇත.

ජාතික ජල සම්පාදන හා ජලාපවහන මණ්ඩලයේ ආදායම, 2021 වසරේ පළමු මාස අට තුළ වාර්තා වූ රු. බිලියන 17.2 ට සාපේක්ෂව, 2022 වසරේ සමාන කාලපරිච්ඡේදය තුළ රු. බිලියන 18.3 ක් විය. කෙසේ වෙතත්, 2022 වසරේ පළමු මාස අට තුළ ජාතික ජල සම්පාදන හා ජලාපවහන මණ්ඩලයේ මෙහෙයුම් අලාභය රු. බිලියන 1.8 ක් දක්වා සැලකිය යුතු ලෙස වර්ධනය වී ඇත. 2022 වසරේ පළමු මාස අට තුළ ඉන්ධන මිල ඉහළ යාම හා අනෙකුත් වියදම් වැඩිවීම හේතුවෙන් විකුණුම් පිරිවැය රු. බිලියන 12.7 දක්වා සියයට 7.6 කින් සහ පරිපාලන වියදම් සියයට 9.7 කින් වර්ධනය වීම මෙයට ප්‍රධාන වශයෙන් හේතු විය.

ජාතික ජල සම්පාදන හා ජලාපවහන මණ්ඩලය, මිලියන 2.83 ක සමස්ත සම්බන්ධතා ප්‍රමාණයක් සමඟ 2022 වසරේ පළමු මාස අට තුළ පද්ධතියට නව සම්බන්ධතා 185,614 ක් ලබා දී ඇත. ජාතික ජල සම්පාදන හා ජලාපවහන මණ්ඩලය විසින් ජලය සහ අඩි මිලියන 413 ක විකිණීම් ප්‍රමාණයකට සාපේක්ෂව ජලය සහ අඩි මිලියන 553 ක් නිෂ්පාදනය කර ඇත. මේ අතර, 2021 වසරේ අගෝස්තු මස අවසන් වන විට සියයට 25.43 ක්ව පැවති ආදායම් නොලබන ජල ප්‍රතිශතයට සාපේක්ෂව, 2022 වසරේ අගෝස්තු මස අවසානය වන විට සියයට 24.88 දක්වා වර්ධනය වී ඇත.

ජාතික ජල සම්පාදන හා ජලාපවහන මණ්ඩලයේ සංවර්ධන ව්‍යාපෘතිවල ණය ආපසු ගෙවීම සඳහා 2022 වසරේ අගෝස්තු මස අවසානය වන විට මහා භාණ්ඩාගාරය විසින් අඛණ්ඩව සහාය ලබා දෙමින් ප්‍රාග්ධන දායකත්වය ලෙස රු. බිලියන 12.9 ක් ලබා දී ඇත.

ජාතික ජල සම්පාදන හා ජලාපවහන මණ්ඩලය විසින් ඉදිරිපත් කරන ලද යෝජනාව මත පදනම්ව, ආයතනයේ මූල්‍ය බැඳීම් සැලකිල්ලට ගනිමින් වසර දහයකට පසුව පිරිවැය නිරූපිත ජල ගාස්තු සංශෝධනයක් සඳහා අමාත්‍ය මණ්ඩල අනුමැතිය ලබා දී ඇති අතර, එවැනි ගාස්තු සංශෝධනය වාර්ෂික පදනමින් සිදු කිරීමට නියමිතය.

ගුවන් තොටුපොළ සහ ගුවන් සේවා (ශ්‍රී ලංකා) සමාගම

ගුවන් තොටුපොළ සහ ගුවන් සේවා (ශ්‍රී ලංකා) සමාගම විසින් 2022 පළමු මාස හත තුළ රු. බිලියන 13.7 ක ආදායමක් උපයා ඇති අතර, එයින් රු. බිලියන 10.4 ක් ගනනගාමී නොවන ආදායම විය. ප්‍රධාන වශයෙන්ම, විදුලිය ගාස්තු සහ සේවක පිරිවැය ඉහළ යාම හේතුවෙන් 2022 පළමු මාස හත තුළ ගුවන් තොටුපොළ සහ ගුවන් සේවා (ශ්‍රී ලංකා) සමාගමේ මුළු පිරිවැය රු. බිලියන 8.0 දක්වා වැඩි වී ඇත. ඒ අනුව, 2022 වසරේ පළමු මාස හත තුළ ගුවන් තොටුපොළ සහ ගුවන් සේවා (ශ්‍රී ලංකා) සමාගම රු. බිලියන 5.6 ක මෙහෙයුම් ලාභයක් වාර්තා කර ඇත. කෙසේ වෙතත්, විනිමය අලාභයේ බලපෑම හේතුවෙන් 2022 පළමු මාස හත තුළ රු. බිලියන 1.1 ක බදු පෙර අලාභයක් වාර්තා කිරීමට ගුවන් තොටුපොළ සහ ගුවන් සේවා (ශ්‍රී ලංකා) සමාගමට සිදු විය.

මේ අතර, වත්මන් ණය කළමනාකරණ ප්‍රතිපත්තිය ප්‍රකාරව, බණ්ඩාරනායක ජාත්‍යන්තර ගුවන්තොටුපොළේ මගී පර්යන්තය අදියර 2 සංවර්ධන ව්‍යාපෘතියේ කටයුතු තාවකාලිකව අත්හිටුවා ඇත.

ශ්‍රී ලංකන් ගුවන් සමාගම

ශ්‍රී ලංකන් ගුවන් සමාගම, 2022/23 මූල්‍ය වර්ෂයේ පළමු භාගය තුළ රු. බිලියන 170.4 ක ආදායමක් උපයා ඇති අතර, ප්‍රධාන වශයෙන් ගුවන් යානා ඉන්ධන පිරිවැය, ගුවන් තොටුපොළ, ගමන් හා මගී පිරිවැය සහ විනිමය අලාභ ඉහළ යාම් හේතුවෙන් ශ්‍රී ලංකන් ගුවන් සමාගම රු. බිලියන 284.2 සමස්ත වියදමක් දරන ලදී. මෙසේ මිල ඉහළ යාම් හේතුවෙන් ශ්‍රී ලංකන් ගුවන් සමාගම විසින් රු. බිලියන 113.8 ක මෙහෙයුම් අලාභයක් 2022/23 මූල්‍ය වර්ෂයේ පළමු භාගය තුළ වාර්තා කර ඇත.

වසර ගණනාවක් පුරා ශ්‍රී ලංකන් ගුවන් සමාගම විසින් අඛණ්ඩව දරන ලද සමුච්චිත පාඩු සැලකිල්ලට ගෙන එම සමාගම සතු රජයේ කොටස් අයිතිය ප්‍රතිව්‍යුහගත කිරීමට තීරණය කර ඇත. ඒ අනුව, රජය සතු ව්‍යවසායයන් ප්‍රතිව්‍යුහගත කිරීමේ ඒකකයේ සහාය ඇතිව, ප්‍රතිව්‍යුහගත කිරීමේ ක්‍රියාවලියක් සිදු කරනු ඇත.

වගුව 3.2 : ප්‍රධාන රාජ්‍ය ව්‍යවසායයන් 52 හි ලාභදායීත්වය

රු. මිලියන

රාජ්‍ය ව්‍යවසාය	2020*	2021*	වෙනත් අයුරකින් සඳහන් කර නොමැති නම් 2022.08.31 න් අවසන් වන කාලපරිච්ඡේදය සඳහා (කෙටුම්පත්)
1 ලංකා බැංකුව	23,552	43,190	27,033
2 මහජන බැංකුව	21,227	30,387	15,697
3 ජාතික ඉතිරි කිරීමේ බැංකුව	15,645	28,555	6,575
4 රාජ්‍ය උකස් හා ආයෝජන බැංකුව	790	621	185
5 නිවාස සංවර්ධන හා මූල්‍ය සංස්ථා බැංකුව	1,381	1,199	390
6 ප්‍රාදේශීය සංවර්ධන බැංකුව	2,061	1,927	431
7 සේවා නියුක්තිකයන්ගේ භාර අරමුදල් මණ්ඩලය	32,500	33,159	26,814
8 සීමාසහිත ශ්‍රී ලංකා රක්ෂණ සංස්ථාව	7,972	11,725	9,459
9 ජාතික රක්ෂණභාර අරමුදල	8,866	5,936	2,583**
10 ශ්‍රී ලංකා අපනයන ණය රක්ෂණ සංස්ථාව	265	310	95**
11 කෘෂිකාර්මික හා ගොවිජන රක්ෂණ මණ්ඩලය	1,257	1,780	579
12 ලංකා විදුලිබල මණ්ඩලය	-60,486	-21,450	-108,670
13 ලංකා බනිජ තෙල් නීතිගත සංස්ථාව	2,371	-82,208	-632,044
14 ශ්‍රී ලංකා වරාය අධිකාරිය	20,328	25,601	31,189**
15 ජාතික ජල සම්පාදන හා ජලාපවහන මණ්ඩලය	643	-2,996	-1,324
16 සීමාසහිත ගුවන් තොටුපොළ හා ගුවන් සේවා (ශ්‍රී ලංකා) සමාගම	-3,733	-755	-1,113**
17 සීමාසහිත ශ්‍රී ලංකා ගුවන් සමාගම ^(අ) (2022 අප්‍රේල් සිට සැප්තැම්බර් දක්වා)	-45,230	-170,751	-113,767
18 ශ්‍රී ලංකා ගමනාගමන මණ්ඩලය	-2,105	-3,143	2,114
19 රාජ්‍ය ඉංජිනේරු සංස්ථාව	-1,066	-1,020	-522
20 ඉංජිනේරුමය කාර්යයන් පිළිබඳ මධ්‍යම උපදේශක කාර්යාංශය	261	250	-41
21 රාජ්‍ය සංවර්ධන හා නිර්මාණ නීතිගත සංස්ථාව	-257	43	31
22 සීමාසහිත මිල්කෝ (පුද්ගලික) සමාගම	230	330	-412***
23 ජාතික පශු සම්පත් සංවර්ධන මණ්ඩලය	-	158	-14***
24 ශ්‍රී ලංකා රාජ්‍ය වැවිලි සංස්ථාව	-150	-232	22
25 ජනතා චක්‍ර සංවර්ධන මණ්ඩලය	-351	-481	50
26 සීමාසහිත කුරුණෑදල වැවිලි සමාගම	214	468	400
27 සීමාසහිත හලාවත වැවිලි සමාගම	283	511	321**
28 සීමාසහිත කළුබෝවිටියන තේ කර්මාන්තශාලාව	43	-15	247
29 ශ්‍රී ලංකා කපු සංස්ථාව	15	16	1
30 ශ්‍රී ලංකා බනිජ වැලි සමාගම	69	1,205	3,124
31 සීමාසහිත ලංකා පොස්පේට් සමාගම	150	117	-7**
32 සීමාසහිත කහටගහ ග්‍රැෆයිට් ලංකා සමාගම ^(අ)	14	4	41
33 සංවර්ධන ලොතරැයි මණ්ඩලය	2,994	2,954	2,202
34 ජාතික ලොතරැයි මණ්ඩලය	1,435	1,003	638
35 රාජ්‍ය ඖෂධ නිෂ්පාදන සංස්ථාව	1,161	1,238	808
36 ශ්‍රී ලංකා ආයුර්වේද ඖෂධ සංස්ථාව	9	-21	-21
37 රාජ්‍ය ඖෂධ නීතිගත සංස්ථාව	2,546	3,157	-2,080
38 ශ්‍රී ජයවර්ධනපුර මහ රෝහල	174	-258	-10
39 සීමාසහිත ස්වාධීන රූපවාහිනී ජාලය	-251	-344	-234
40 ශ්‍රී ලංකා රූපවාහිනී සංස්ථාව	-236	-224	-338
41 ශ්‍රී ලංකා ගුවන් විදුලි සංස්ථාව	-2	9	-111
42 සීමාසහිත ශ්‍රී ලංකා හස්ත කර්මාන්ත මණ්ඩලය (ලක්සල)	-98	-35	33
43 රාජ්‍ය දූව සංස්ථාව	464	1,236	201

ප්‍රධාන රාජ්‍ය ව්‍යවසායයන් 52 හි ලාභදායීත්වය

රු. මිලියන

රාජ්‍ය ව්‍යවසාය	2020*	2021*	වෙනත් අයුරකින් සඳහන් කර නොමැති නම් 2022.08.31 න් අවසන් වන කාලපරිච්ඡේදය සඳහා (කෙටුම්පත්)
44 ශ්‍රී ලංකා රජයේ වාණිජ (විවිධ) නීතිගත සංස්ථාව	-120	63	12
45 සීමාසහිත ලංකා සතොස සමාගම	-1,381	-880	-360
46 රාජ්‍ය මුද්‍රණ නීතිගත සංස්ථාව	-44	-208	-213
47 ලංකා ධීවර සංස්ථාව	-48	-63	-60
48 ලංකා ධීවර වරාය නිෂ්පාදන නීතිගත සංස්ථාව	-236	-140	-97
49 සීමාසහිත ලංකා පොහොර සමාගම	268	124	12
50 සීමාසහිත කොළඹ කොමර්ෂල් පොහොර සමාගම	241	260	138
51 සීමාසහිත හොටෙල් ඩිවලොපර්ස් ලංකා ලිමිටඩ්	-877	-947	-297
52 සීමාසහිත ලංකා සීනි සමාගම	1,171	1,577	3,435
එකතුව	33,929	-87,058	-726,875

මූලාශ්‍ර: රාජ්‍ය ව්‍යවසායයන් සහ රාජ්‍ය ව්‍යාපාර දෙපාර්තමේන්තුව

* කෙටුම්පත්

** 2022.07.31 දිනට ලාභය (2022 ජනවාරි මස සිට ජූලි මස දක්වා)

*** 2022.06.30 දිනට ලාභය (2022 ජනවාරි මස සිට ජූනි මස දක්වා)

†† 2022 මාර්තු 31 න් අවසන් වන මූල්‍ය වර්ෂය

වගුව 3.3 : රාජ්‍ය ව්‍යවසායයන් වෙතින් ලද අයබදු/ලාභාංශ ආදායම

රු. මිලියන

රාජ්‍ය ව්‍යවසාය	කතය		2022.08.31 දිනට	පුරෝකචන	
	2020	2021		2023	2024
අයබදු	14,769	25,919	12,931	30,039	30,639
ජාතික ඉතිරිකිරීමේ බැංකුව	1,000	3,500	-	2,100	2,142
ලංකා බැංකුව	1,250	1,500	-	6,500	6,630
මහජන බැංකුව	2,500	1,977	-	1,750	1,785
විදුලි සංදේශ නියාමන කොමිෂන් සභාව	5,000	8,500	7,200	9,000	9,180
ප්‍රාදේශීය සංවර්ධන බැංකුව	-	-	-	-	-
රාජ්‍ය දූව සංස්ථාව	-	100	150	100	102
ජාතික රක්ෂණභාර අරමුදල	782	1,824	1,508	2,500	2,550
භූ විද්‍යා සමීක්ෂණ හා පතල් කාර්යාංශය	-	2,000	650	1,500	1,530
ජාතික මැණික් හා ස්වර්ණාභරණ අධිකාරිය	-	15	35	30	31
ශ්‍රී ලංකා ආයෝජන මණ්ඩලය	156	-	416	450	459
සුරැකුම්පත් හා විනිමය කොමිෂන් සභාව	-	-	-	-	-
ශ්‍රී ලංකා අපනයන ණය රක්ෂණ සංස්ථාව	-	25	-	20	20
ඉංජිනේරු කාර්යයන් පිලිබඳ මධ්‍යම උපදේශන කාර්යාංශය	-	25	-	-	-
ශ්‍රී ලංකා සංචාරක ප්‍රවර්ධන කාර්යාංශය	-	-	-	50	51
සිවිල් ගුවන් සේවා අධිකාරිය	-	50	500	500	510
රාජ්‍ය ඖෂධ නිෂ්පාදන සංස්ථාව	-	100	100	100	102
රාජ්‍ය ඖෂධ නීතිගත සංස්ථාව	-	-	128	100	102
ජාතික ප්‍රවාහන වෛද්‍ය ආයතනය	-	110	290	200	204
ශ්‍රී ලංකා විදේශ සේවා හා නියුක්ති කාර්යාංශය	-	-	1,200	750	765
ජාතික ගමනාගමන කොමිෂන් සභාව	-	-	10	-	-
ශ්‍රී ලංකා සංචාරක සංවර්ධන අධිකාරිය	-	-	-	50	51
ශ්‍රී ලංකා ඉඩම් ගොඩනිර්මිත හා සංවර්ධන අධිකාරිය	-	-	-	5	5
ශ්‍රී ලංකා වරාය අධිකාරිය	-	-	-	1,499	1,529
ජාතික ඖෂධ නියාමන අධිකාරිය	81	147	400	250	255

රාජ්‍ය ව්‍යවසායයන් වෙතින් ලද අයබදු/ලාභාංශ ආදායම

රු. මිලියන

රාජ්‍ය ව්‍යවසාය	තත්‍ය		2022.08.31 දක්වා	පුරෝකථන	
	2020	2021		2023	2024
ජාතික ව්‍යාපාර කළමනාකරීත්ව විද්‍යායතනය	-	16	33	35	36
ශ්‍රී ලංකා ආයුර්වේද ඖෂධ සංස්ථාව	-	5	-	10	10
මාර්ග සංවර්ධන අධිකාරිය	4,000	4,000	-	1,000	1,020
ඉඩම් ප්‍රතිසංස්කරණ කොමිෂන් සභාව	-	1,100	-	500	510
ජාතික ලොතරැයි මණ්ඩලය	-	900	261	500	510
පශ්චාත් උපාධි කළමනාකරණ ආයතනය	-	-	50	20	20
සහාධිපතය කළමනාකරණ අධිකාරිය	-	25	-	10	10
ශ්‍රී ලංකා ප්‍රමිති ආයතනය	-	-	-	10	10
වෙනත්	-	-	-	500	510
ලාභාංශ	2,854	4,672	4,851	5,633	5,700
ජාතික ඉතිරිකිරීමේ බැංකුව	60	60	60	60	61
ලංකා බැංකුව	346	346	346	350	354
මහජන බැංකුව	316	316	316	300	304
සීමාසහිත ජාතික සංවර්ධන බැංකුව	1	1	1	2	2
කොමර්ෂල් බැංකුව	-	-	0.17	2	2
සීමාසහිත ශ්‍රී ලංකා රක්ෂණ සංස්ථාව	695	899	1,511	900	911
සීමාසහිත ගුවන්තොටුපොළ සහ ගුවන් සේවා ශ්‍රී ලංකා සමාගම	-	-	-	100	101
සීමාසහිත ලංකා බණිජ වැලි සමාගම	-	700	359	500	506
සීමාසහිත ලංකා පොස්පේට් සමාගම	-	20	20	15	15
සීමාසහිත ලංකා ලේලන්ඩ් සමාගම	2	3	-	3	3
සීමාසහිත රක්ෂා ආරක්ෂක ලංකා සමාගම	-	-	-	50	51
සීමාසහිත මාන්තායි සෝල්ට් සමාගම	2	15	-	11	11
සීමාසහිත ලංකා පොහොර සමාගම	304	29	15	35	35
සීමාසහිත කොළඹ කොමර්ෂල් පොහොර සමාගම	-	-	10	10	10
සීමාසහිත පරන්තන් කෙම්කල් සමාගම	10	3	50	30	30
සීමාසහිත ශ්‍රී ලංකා ටෙලිකොම් සමාගම	947	1,331	1,805	2,100	2,125
සීමාසහිත ඩී ලා රූ ලංකා පුද්ගලික සමාගම	-	345	-	130	132
සීමාසහිත ලංකා විදුලිබල සමාගම	-	327	218	250	253
සීමාසහිත ලංකා කාර්මික වතු සමාගම	82	82	-	25	25
සීමාසහිත ලංකා කෘෂි කර්මාන්ත සමාගම	77	95	24	30	30
ලංකා ලොජිස්ටික්ස් ලිමිටඩ්	-	-	-	-	-
සීමාසහිත ලංකා ත්‍රිපෝෂ සමාගම	-	-	-	10	10
ශ්‍රී ලංකා රජයේ වාණිජ (විවිධ) නීතිගත සංස්ථාව	-	-	11	15	15
වැවිලි සමාගම්	12	98	95	155	157
වෙනත්	-	2	10	550	557
එකතුව	17,623	30,591	17,782	35,672	36,339

මූලාශ්‍ර: රාජ්‍ය ව්‍යවසායයන් සහ රාජ්‍ය ව්‍යාපාර දෙපාර්තමේන්තුව

2023 අයවැය සැකසීම
සඳහා පදනම් වූ සාධක | 04

2023 අයවැය ඇස්තමේන්තු සකස් කිරීම සඳහා භාවිතා කරන පදනම

අයවැය සකස් කිරීමේදී යොදා ගන්නා ලද උපකල්පන, විශ්ලේෂණ සහ කාර්ය මණ්ඩල විනිශ්චයන් මාලාවක් මත 2023 වර්ෂයේ අයවැයෙහි සාර්ව ආර්ථික සහ මූල්‍ය ඇස්තමේන්තු පදනම් වී ඇත. ඇස්තමේන්තුවල සංවේදීතාවය ලබා දෙන අතරතුර, ආදායම් සහ වියදම් ඇස්තමේන්තු සකස් කිරීමේ දී යොදා ගන්නා දළ දේශීය නිෂ්පාදිතය, උද්ධමනය, විදේශීය අංශයේ ප්‍රවණතා සහ විරැකියාව වැනි ප්‍රධාන සාර්ව ආර්ථික දර්ශක සම්බන්ධයෙන් වන උපකල්පන පිළිබඳ විස්තරාත්මක කරුණු ද මෙමගින් ලබාදෙනු ඇත.

දළ දේශීය නිෂ්පාදිතය

පවතින නොවූ විරූ සාර්ව ආර්ථික අර්බුදයෙන් මිදීමට ශ්‍රී ලංකාව වර්තමානයේ ප්‍රයත්න දරමින් සිටියි. අනෙකුත් කරුණු අතර, විදේශ මුදල් ද්‍රවශීලතාවය සම්බන්ධයෙන් ඇති වූ උග්‍ර සීමාවලට තුඩු දෙමින් විදේශ සංචිත ඉතා අඩු මට්ටමක පැවතීම සහ එහි ප්‍රතිඵලයක් වශයෙන් ඉන්ධන, ගෑස්, ඖෂධ සහ අමු ද්‍රව්‍ය වල හිඟයන් ඇති වීම, ඉතා ඉහළ උද්ධමන මට්ටම සහ ඉහළ යන ආහාර මිල ගණන්, තිරසාර නොවන ණය මට්ටම හා විදේශ ණය ගෙවීම තාවකාලිකව නැවැත්වීම යනාදී කරුණු මගින් මෙම බහුවිධ අර්බුදය නිරූපිත වේ. අර්බුදය නිසා ආර්ථික ක්‍රියාකාරකම්වලට ඇති වූ බාධා හේතුවෙන් 2022 පළමු අර්ධයේදී ආර්ථිකය සියයට 4.8 කින් සංකෝචනය විය. මෙම වාර්තාව සම්පාදනය කරන අවස්ථාව වන විට, ඉන්ධන මිල දී ගැනීම සඳහා සලාක ක්‍රමයක් හඳුන්වා දීම සහ ගෑස් සැපයුම අඛණ්ඩව පවත්වා ගෙන යාම සමඟ අර්බුදයේ බලපෑම යම් තාක් දුරකට මඟ හැරී ගොස් තිබුණ ද, විදේශ විනිමය සම්බන්ධ ගැටලු අඛණ්ඩව පවතින අතර, එය අමුද්‍රව්‍ය හිඟය ඇති වීම, යෙදවුම්වල මිල ඉහළ යාම සහ විදුලිය කප්පාදු කිරීම් අඛණ්ඩව පවත්වා ගැනීම සඳහා හේතු වී ඇත. සැපයුම් අංශයේ පවතින මෙම සීමාවන්, රැකියා සහ ආදායම් අහිමි කිරීමට බලපෑමක් එල්ල කරමින්, නිෂ්පාදනයට බලපානු ලබයි. ඉල්ලුම් අංශය සැලකීමේ දී, ඉහළ උද්ධමනකාරී වාතාවරණය තුළ, පෞද්ගලික පාරිභෝජනය ද, රාජ්‍ය ආයෝජනය ද සීමා සහිත වනු ඇත. එමෙන්ම, 2023 වසරේ දී බොහෝ රටවල ඇති වනු ඇතැයි අපේක්ෂිත ආර්ථික පසුබැස්ම සහ එක්සත් ජනපදය, යුරෝ කලාපය සහ චීනය යන ප්‍රධාන ආර්ථිකයන් තුන මන්දගාමී වීම මගින්, ශ්‍රී ලංකා අපනයන සඳහා පවතින ඉල්ලුම මෙන්ම ශ්‍රී ලංකාවට පැමිණෙන සංචාරකයන් ගණන සම්බන්ධයෙන් බලපෑම් එල්ල කරනු ඇත. මෙම තත්ත්වය මත, ආර්ථික අර්බුදයෙන් එල්ල වන පීඩනයන් ඊළඟ වසර තෙක් පවතිනු ඇතැයි ද, 2023 වසරේ දී ආර්ථිකය සියයට 3.0 කින් සංකෝචනය වනු ඇතැයි ද අපේක්ෂා කෙරේ.

පාරිභෝගික මිල ගණන්

2023 වසරේ සිට මුදල් මූල්‍යයනය අත්හැරීමත් සමඟ, මෙම වාර්තාව සම්පාදනය කරන විට සියයට 60 කට අධික මට්ටමක පවතින උද්ධමනය මධ්‍යස්ථ ලෙස අඩු වනු ඇතැයි අපේක්ෂා කෙරේ. කෙසේ වුවද, ශ්‍රී ලංකා රුපියල අවප්‍රමාණය වීම සහ ඉහළ ගෝලීය භාණ්ඩ මිල ගණන් හේතුවෙන් සියයට 30 ක පමණ සාමාන්‍යයක් යටතේ 2023 වසරේ දී උද්ධමනය ඉලක්කම් දෙකක අගයක් ගනු ඇත. ගෝලීය උද්ධමනය 2022 වසරේ අග භාගයේදී ඉහළම මට්ටමකට ළඟා වනු ඇති අතර, 2023 වසරේ සිව් වැනි කාර්තුවේ දී සියයට 4.7 කට අඩු වන තෙක් 2023 වසරේ දී ඉහළ අගයක පවතිනු ඇත. ඔවුන්ට බොර තෙල් මිල ගණන්, 2024 වසරේ දී බැලරයකට ඇ.ඩො. 80 දක්වා අඩු වීමට පෙර, 2023 වසරේ දී බැලරයකට ඇ.ඩො. 92 ක සාමාන්‍ය අගයක් ගනු ඇතැයි පුරෝකථනය කර තිබේ.

සේවා නියුක්තිය සහ සේවා වියුක්තිය

ආර්ථික අර්බුදයේ බලපෑම හේතුවෙන්, 2022 වසරේ දෙවන කාර්තුවේදී, සේවා වියුක්ති අනුපාතය සියයට 4.6 දක්වා වැඩි වීමක් ද, ශ්‍රම බලකා දායකත්ව අනුපාතය සියයට 50.2 දක්වා ද අඩු වීමක් ද වාර්තා වී ඇත. කෙසේ වුවද, ක්‍රමයෙන් වේගවත් වනු ඇතැයි අපේක්ෂිත ආර්ථික ක්‍රියාකාරකම් සමඟ, 2023 වසරේ දී සේවා වියුක්ති අනුපාතය සියයට 5 කට අඩු මට්ටමක පවතිනු ඇතැයි අපේක්ෂිතය. පොහොර ලබා ගැනීමේ හැකියාව තහවුරු කිරීම සමඟ කෘෂිකාර්මික අංශය පුනර්ජීවනය වනු ඇති අතර, අපේක්ෂිත පරිදි ක්‍රමයෙන් ආනයන සීමා ඉවත් කිරීම සමඟ කාර්මික අංශය සැලකිය යුතු ලෙස යථා තත්ත්වයට පත් වනු ඇත.

විදේශ අංශය

2022 පළමු මාස නවය තුළ ඇති වූ ඇ.ඩො. මිලියන 4,104 කට අඩු වන ලද වෙළඳ ශේෂය සමඟ ඉදිරියට යමින්, නිෂ්පාදනය සඳහා පවතින බාධා ක්‍රමයෙන් අඩු වීම සමඟ අපනයනවල වර්ධනය සහ ඉහළ මිල ගණන්, මූල්‍යයනය සීමා සහිත වීම සහ ආනයන සීමා කිරීම නිසා ආනයන භාණ්ඩ සඳහා ඇති වන ඉල්ලුම අඩු වීම හේතුවෙන් 2023 වසරේ දී වෙළඳ ශේෂය තවදුරටත් අඩු වනු ඇතැයි අපේක්ෂා කෙරේ. කෙසේ වුවද, අයෝජන සහ අතරමැදි භාණ්ඩ සඳහා වැඩි වූ ඉල්ලුමට සරිලන පරිදි ආනයන සීමා කිහිපයක් ලිහිල් කිරීමට අපේක්ෂා කෙරේ. තවද, 2023 වසරේ දී සංචාරක පැමිණීම් සහ ශ්‍රමික ප්‍රේෂණ ඉහළ යනු ඇතැයි අපේක්ෂිත අතර, ව්‍යුහාත්මක ප්‍රතිසංස්කරණ ක්‍රියාත්මක කිරීමත් සමඟ සෘජු විදේශ ආයෝජන ගලා ඒම් යථා තත්ත්වයට පත් වනු ඇත.

මුදල් සමස්තයන්

මුදල් සැපයුම සුදුසු මට්ටමක පවත්වා ගෙන යාමට අපේක්ෂා කෙරේ. ආදායම් මූලික රාජ්‍ය මූල්‍ය ඒකාග්‍රතා ප්‍රයත්න සහ 2023 වසරේ දී නව දුරටත් අඩු වෙනැයි අපේක්ෂිත අයවැය හිඟය සමඟ රජය සතු ව්‍යවසායයන් ප්‍රතිව්‍යුහගත කිරීම හා ඉන්ධන සහ විදුලිය සඳහා පිරිවැය ආවරණය කරන මිල ක්‍රමයක් හඳුන්වා දීම සමඟ රජයට ලබා දෙන ශුද්ධ ණය ක්‍රමයෙන් අඩු වනු ඇති අතර, පෞද්ගලික අංශයේ ආයෝජන සඳහා පහසුකම් සලසනු ඇත.

ආදායම

ආදායම් ඇස්තමේන්තු සකස් කිරීම සඳහා භාවිතා කළ උපකල්පන ඇමුණුම III හි දක්වා ඇත.

වියදම්

වියදම් ඇස්තමේන්තු සකස් කිරීමට යොදාගත් උපකල්පන පහත සඳහන් වේ;

- රාජ්‍ය අංශයේ මිලියන 1.4 ක පමණ සේවක සංඛ්‍යාවක් සිටින බවට වූ උපකල්පනය මත සහ එම සේවකයින්ට හිමිවන වාර්ෂික වැටුප් වර්ධක හේතුවෙන් වැටුප්වල සාමාන්‍ය වාර්ෂික වැඩිවීමකට ඉඩ සලසමින් වැටුප් සහ වේතන සඳහා වන වියදම් ඇස්තමේන්තු පදනම් වී ඇති අත්‍යවශ්‍ය ලෙස සලකන අවස්ථාවක දී හැර නව බඳවා ගැනීම් අත්හිටුවා ඇති නිසා නව බඳවා ගැනීම් ද ඉතා ඉඩු මට්ටමක පවතිනු ඇතැයි අපේක්ෂා කෙරේ.
- විශ්‍රාම වැටුප් ගෙවීම සඳහා වන වියදම් ඇස්තමේන්තු කිරීමේ දී විශ්‍රාමිකයින් සංඛ්‍යාව 730,000 ක් පමණ ලෙස උපකල්පනය කර ඇත.
- ඉහළ දේශීය පොලී අනුපාත සහ ශ්‍රී ලංකා රුපියල අවප්‍රමාණය වීම හේතුවෙන් පොලී ගෙවීම් සඳහා වන වියදම් ඉහළ යනු ඇත.
- භාණ්ඩ හා සේවා සඳහා වන වියදම් ද, ඉන්ධන හා ලිපිද්‍රව්‍ය වැනි සැපයුම් වල මිල ගණන් ඉහළ යාම මෙන්ම විදුලිය හා ජලය වැනි උපයෝගිතා සේවා මිල ගණන් වැඩිවීමෙන් ඉහළ යනු ඇත.
- ආර්ථික අර්බුදය මඟින් එල්ල වන බලපෑමෙන් දුර්වලතාවයෙන් පෙළෙන්නන් හා අවදානමට ලක් විය හැකි පිරිස් ආරක්ෂා කිරීම සඳහා පැවරුම් හා සුභසාදන කටයුතු සඳහා වන වියදම ද ඉහළ යනු ඇත. සුදුසුකම් ලබන සියලුම ප්‍රතිලාභීන් ඇතුළත් කිරීම සඳහා මනා ඉලක්ක කිරීම මඟින් ද, ලබා දෙන මුදල් ප්‍රදානය ඉහළ නැංවීම මඟින් ද සමාද්ධි වැඩසටහනින් ප්‍රතිලාභ ලබන පිරිස පුළුල් කරනු ඇත. පාසල් දරුවන්ට (නිල ඇදුම් සහ පෙළපොත්) සහ ආබාධිත සොල්දාදුවන්ට සහාය ලබා දෙන වැඩසටහන් මෙන්ම පෝෂණය (උදා: ගැබ්ණි මව්වරුන් ඉලක්ක කර ගත් පෝෂණ වැඩසටහන) හා සෞඛ්‍යය (උදා: නොමිලයේ ලබා දෙන ඖෂධ) අරමුණු කර ගත් වැඩසටහන් ද වැඩි වියදමක් සහිතව අඛණ්ඩව ක්‍රියාත්මක වනු ඇත.

- රාජ්‍ය අංශයේ තොරතුරු තාක්ෂණ සහ ඩිජිටල්කරණය පදනම් වූ විසඳුම් ප්‍රවර්ධනයට අඛණ්ඩ ප්‍රයත්න ගනු ඇත.
- ආර්ථික අර්බුදයෙන් එල්ල වන පීඩනයන් හමුවේ රාජ්‍ය ආයතන සහ සංස්ථා වෙත සිදු කරන පැවරුම් ඉහළ යනු ඇත. කෙසේ වුවද, එවැනි පැවරුම් පාලනය කරනු ලබන අතර, ප්‍රධාන රජය සතු ව්‍යවසායයන් ප්‍රතිව්‍යුහගත කිරීමත් සමඟ මධ්‍ය කාලීනව එම පැවරුම් අඩු වනු ඇත.
- රාජ්‍ය මූල්‍ය සීමා නිසා රාජ්‍ය ආයෝජන අත්‍යවශ්‍ය වියදම්වලට පමණක් සීමා වනු ඇත. ප්‍රමුඛතා නොවන සහ අත්‍යවශ්‍ය නොවන වියදම් පාලනය කරන බැවින් 2023 වසරේ දී රාජ්‍ය ආයෝජන දළ දේශීය නිෂ්පාදිතයෙන් සියයට 4.0 ක් පමණ වනු ඇත.
- රාජ්‍ය ආයෝජනවල කාර්යක්ෂම බව වැඩි කර ගැනීමට පියවර ගනු ඇත.
- වියදම් වල ගුණාත්මක බව ඉහළ නැංවීමට සහ එලදායී නොවන වියදම් සීමා කිරීමට දරන උත්සාහයන් ශක්තිමත් කෙරේ.
- ද්විකරණය වැළැක්වීම සහ අයවැය ප්‍රතිපාදන එලදායී ලෙස භාවිතා කිරීම සඳහා ආයතන අතර සමීප සහයෝගීතාවය සහ දැඩි අධීක්ෂණය තහවුරු කරනු ඇත.
- රාජ්‍ය මූල්‍ය සහ මුදල් ප්‍රවාහ කළමනාකරණය සඳහා වගකීම් කළමනාකරණ යාන්ත්‍රණයන් ක්‍රියාත්මක කෙරේ.

ණය ගැනීම්

දළ දේශීය නිෂ්පාදිතයේ ප්‍රතිශතයක් ලෙස රාජ්‍ය ණය මට්ටම මධ්‍ය කාලීනව ක්‍රමයෙන් අඩු කර ගැනීමට අපේක්ෂා කෙරේ. ආදායම් බද්ද, එකතු කළ අගය මත බද්ද, ඔට්ටු ඇල්ලීම හා සුදු මත බද්ද සහ බදු නොවන ආදායම මත කේන්ද්‍ර වූ ආදායම් වැඩි කිරීමේ ක්‍රියාමාර්ග සමඟ රාජ්‍ය වියදම තාර්කිකරණය මඟින් අයවැය හිඟය ද එමඟින් ණය මට්ටම ද අඩු වනු ඇති එමෙන්ම, රජයේ මූල්‍යකරණ අවශ්‍යතා අවම පිරිවැයක් යටතේ සපුරා ගන්නා බවට තහවුරු කිරීම සඳහා ණය කළමනාකරණය වැඩි දියුණු කරනු ඇත.

ඇස්තමේන්තු වල සංවේදීතාව

ආර්ථික පුරෝකථන පහත සඳහන් අභියෝගවලට සංවේදී විය හැක;

- රුසියානු - යුක්රේන ගැටුමේ අඛණ්ඩ බලපෑම සමඟ ගෝලීය ආර්ථිකය මන්දගාමී වීම
- ආනයන පිරිවැය, දේශීය පාරිභෝගික භාණ්ඩ මිල ගණන්, නිෂ්පාදන පිරිවැය මෙන්ම අයවැය වියදම් කෙරෙහි අහිතකර ලෙස බලපෑ හැකි, එමෙන්ම ශ්‍රී ලංකා භාණ්ඩවලට ඇති බාහිර ඉල්ලුමටද බලපෑ හැකි ඉහළ ගෝලීය පාරිභෝගික මිල ගණන්
- දේශීය නිෂ්පාදිතයට, විදේශ වෙළඳාමට, දේශීය මිල ගණන් හා සමස්ත ආර්ථික වර්ධනයට

බලපෑම් ඇති කළ හැකි බාහිරව ඇති වන කම්පනයන් සම්බන්ධයෙන් ඉහළ ගැලපුම් වියදම්

- ස්වභාවික ව්‍යවසන හා කෘෂිකර්මාන්තය, ජල විදුලි උත්පාදනය සහ රජයේ අයවැය කෙරෙහි අහිතකර බලපෑමක් ඇති කළ හැකි අහිතකර කාලගුණික තත්ත්වයන්
- පරිපාලන හා ප්‍රසම්පාදන කටයුතු හා සම්බන්ධ බාධාවන් හා ප්‍රමාද වීම්
- පාර්ලිමේන්තුව මගින් අදාළ පනත් සම්මත කරවා ගැනීමේ මතු විය හැකි ප්‍රමාදයන්

ඇතුළුව රාජ්‍ය මූල්‍ය තත්ත්වය මත සැලකිය යුතු බලපෑමක් ඇති කළ හැකි අවදානම්

- රාජ්‍ය වියදම් හා ආදායම් මත බලපෑමක් ඇති කරන අතරතුර, සාර්ව ආර්ථික ස්ථාවරත්වය සහ වර්ධනයට බලපෑ හැකි ලෙස ගෝලීය වෙළඳපොළේ බිනිජතෙල් සහ පාරිභෝගික භාණ්ඩ මිල ගණන් දැඩි විචලනයකට ලක් වීම
- දේශීය හා ගෝලීය උද්ධමනය ආශ්‍රිත ප්‍රවණතා නිසා පුනරාවර්තන වියදම ඉහළ යාම
- රජය සතු ව්‍යවසායයන්හි කාර්යසාධනය අඩු වීම සහ ඒවායේ ප්‍රතිව්‍යුහගත කිරීමේ වැඩපිළිවෙළහි ප්‍රගතිය

2022 සැප්තැම්බර් 30 දිනට භාණ්ඩාගාරය විසින් නිකුත් කරන ලද බැංකු ඇපකර ලැයිස්තුව

අනු අංකය	බැංකුව හෝ ආයතනයේ නම	ආයතනයේ නම	රු. මිලියන	එකතුව රු. මිලියන
1	ආසියානු සංවර්ධන බැංකුව	ලංකා විදුලිබල මණ්ඩලය	147,964.12	166,459.64
		ප්‍රාදේශීය සංවර්ධන බැංකුව	18,495.52	
2	ආසියානු යටිතල පහසුකම් ආයෝජන බැංකුව (AIIB)	ලංකා බැංකුව හා මහජන බැංකුව	66,583.85	66,583.85
3	ලංකා බැංකුව	සීමාසහිත ගොඩනැගිලි ද්‍රව්‍ය සංස්ථාව	500.00	895,605.35
		ලංකා විදුලිබල මණ්ඩලය	5,000.00	
		ලංකා ධීවර සංස්ථාව	250.00	
		ලංකා බනිජ් තෙල් නීතිගත සංස්ථාව	610,352.00	
		ජෙනරල් ශ්‍රීමත් ජෝන් කොතලාවල ආරක්ෂක විශ්වවිද්‍යාලය	835.00	
		ජනතා චක්‍ර සංවර්ධන මණ්ඩලය	200.00	
		ලංකා කෝල් කම්පැණි පුද්ගලික සමාගම	22,000.00	
		ලීටරෝ ගැස් සමාගම	8,000.00	
		සීමාසහිත ජාතික ව්‍යාපාර කළමනාකාරිත්ව විද්‍යායතනය	8,600.00	
		ජාතික ජලසම්පාදන හා ජලාපවහන මණ්ඩලය	72,913.84	
		සීමාසහිත නෝර්ත් සී සමාගම	38.63	
		වී අලෙවි මණ්ඩලය	500.00	
		මාර්ග සංවර්ධන අධිකාරිය	147,102.33	
		ශ්‍රී ලංකා රූපවාහිනී සංස්ථාව	200.00	
		ශ්‍රී ලංකන් එයාර් ලයින්ස් ලිමිටඩ්	13,396.86	
		රාජ්‍ය සංවර්ධන හා ඉදිකිරීම් සංස්ථාව	1,126.81	
රාජ්‍ය ඉංජිනේරු සංස්ථාව	2,400.00			
නාගරික සංවර්ධන අධිකාරිය	2,189.88			
4	චීන සංවර්ධන බැංකුව	ජාතික ජලසම්පාදන හා ජලාපවහන මණ්ඩලය	61,039.12	61,039.12
5	සීමාසහිත වයිනා ජාතික ඉංජිනේරු අංක.14 ඉදිකිරීම් සමාගම	ලංකා බනිජ් තෙල් නීතිගත සංස්ථාව	16,192.82	16,192.82
6	කොමර්ෂල් බැංකුව	ජාතික ජලසම්පාදන හා ජලාපවහන මණ්ඩලය	968.36	5,724.29
		මාර්ග සංවර්ධන අධිකාරිය	4,755.93	
7	සීමාසහිත ඩී බී ට්‍රස්ට්ස් (හොංකොං) සමාගම	ශ්‍රී ලංකන් ගුවන් සමාගම	64,734.30	64,734.30
8	ඩී.එල්.සී.සී. බැංකුව	ජාතික ජලසම්පාදන හා ජලාපවහන මණ්ඩලය	6,026.24	11,922.75
		මාර්ග සංවර්ධන අධිකාරිය	5,896.51	
9	චීන එක්සිම් බැංකුව	ශ්‍රී ලංකා විදුලි සංදේශ නියාමන කොමිෂන් සභාව	32,794.40	32,794.40
10	ඉන්දියා එක්සිම් බැංකුව	ජාතික ජලසම්පාදන හා ජලාපවහන මණ්ඩලය	94,955.97	94,955.97
11	හැටන් නැෂනල් බැංකුව	සී / ස ගුවන් තොටුපල හා ගුවන් සේවා සමාගම	4,000.00	44,740.67
		ලංකා විදුලිබල මණ්ඩලය	4,551.44	
		ජාතික ජලසම්පාදන හා ජලාපවහන මණ්ඩලය	16,056.08	
		මාර්ග සංවර්ධන අධිකාරිය	20,133.15	
12	හොංකොන් ඇන්ඩ් ෂැංහයි බැංකුව	සී / ස ගුවන් තොටුපල හා ගුවන් සේවා සමාගම	16,327.08	16,327.08
13	චීනයේ කර්මාන්ත හා වාණිජ බැංකුව	ලංකා විදුලිබල මණ්ඩලය	15,526.02	15,526.02
14	අයි එන් ජී බැංකුව තෙදර්ලන්තය	ජාතික ජලසම්පාදන හා ජලාපවහන මණ්ඩලය	30,246.80	30,246.80
15	ජපන් ජාත්‍යන්තර සහයෝගිතා ආයතනය (JICA)	සී / ස ගුවන් තොටුපල හා ගුවන් සේවා සමාගම	191,096.13	191,096.13
16	ජාතික සංවර්ධන බැංකුව	ජාතික ජලසම්පාදන හා ජලාපවහන මණ්ඩලය	21,380.43	27,679.63
		මාර්ග සංවර්ධන අධිකාරිය	6,299.21	

2022 සැප්තැම්බර් 30 දිනට භාණ්ඩාගාරය විසින් නිකුත් කරන ලද බැංකු ඇපකර ලැයිස්තුව

අනු අංකය	බැංකුව හෝ ආයතනයේ නම	ආයතනයේ නම	රු. මිලියන	එකතුව රු. මිලියන
17	ජාතික ඉතිරි කිරීමේ බැංකුව	ලංකා විදුලිබල මණ්ඩලය	7,500.00	204,830.17
		ජෙනරල් ශ්‍රීමත් ජෝන් කොතලාවල ආරක්ෂක විශ්වවිද්‍යාලය	43,183.90	
		ජාතික ජලසම්පාදන හා ජලාපවහන මණ්ඩලය	32,710.61	
		මාර්ග සංවර්ධන අධිකාරිය	114,415.66	
		ශ්‍රී ලංකා ඉඩම් ගොඩ කිරීමේ සහ සංවර්ධනය කිරීමේ සංස්ථාව	3,500.00	
		ටෙක්නෝ පාර්ක් ඩිව්ලොප්මන්ට් පුද්ගලික සමාගම	750.00	
		නාගරික සංවර්ධන අධිකාරිය	2,770.00	
18	මහජන බැංකුව	ලංකා විදුලිබල මණ්ඩලය	20,350.08	783,114.44
		ලංකා බැංකු තෙල් නීතිගත සංස්ථාව	613,209.55	
		සීමාසහිත ලංකා නැව් සංස්ථාව	26,600.42	
		ලංකා කෝල් කම්පැණි පුද්ගලික සමාගම	28,000.00	
		සීමාසහිත ලංකා සතොස සමාගම	2,241.00	
		ජාතික කඩදාසි සංස්ථාව	140.00	
		ජාතික ජලසම්පාදන හා ජලාපවහන මණ්ඩලය	7,344.21	
		වී අලෙවි මණ්ඩලය	760.75	
		මාර්ග සංවර්ධන අධිකාරිය	59,918.75	
		ශ්‍රී ලංකා රාජ්‍ය වැවිලි සංස්ථාව	100.00	
		ශ්‍රී ලංකන් එයාර් ලයිනස් ලිමිටඩ්	17,214.60	
		රාජ්‍ය මුද්‍රණ සංස්ථාව	1,350.00	
		එස් ටී සී ජෙනරල් ට්‍රේඩින්	5,135.09	
		ටෙක්නෝ පාර්ක් ඩිව්ලොප්මන්ට් පුද්ගලික සමාගම	750.00	
19	සම්පත් බැංකුව පී. එල්. සී.	මාර්ග සංවර්ධන අධිකාරිය	14,500.00	14,500.00
20	ශ්‍රී ලංකා රක්ෂණ සංස්ථාව	ශ්‍රී ලංකා රක්ෂණ සංස්ථාව	4,438.92	4,438.92
21	සීමාසහිත ශ්‍රී ලංකා ඉතිරි කිරීමේ බැංකුව	සීමාසහිත නෝර්ත් සී සමාගම	60.00	60.00
22	යුනික්වෙඩ්ට් බැංකු ඔප්ටියා AG	ජාතික ජලසම්පාදන හා ජලාපවහන මණ්ඩලය	18,450.31	18,450.31
		එකතුව	2,767,022.68	

මූලාශ්‍රය : භාණ්ඩාගාර මෙහෙයුම් දෙපාර්තමේන්තුව

සාර්ව ආර්ථික දර්ශක

වගුව 1 : මූලික අංශයන්හි වර්ධන අනුපාතය % : 2020-2022

	2020	2021	2022 පළමු කාර්තුව ^(අ)	2022 දෙවන කාර්තුව ^(අ)
ද.දේ.නි.	-3.5	3.3	-1.6	-8.4
කෘෂිකර්මාන්තය	-1.4	2.5	-6.8	-8.4
කර්මාන්ත	-5.3	5.6	-4.7	-10
සේවා	-1.9	3.3	0.7	-2.2
උද්ධමනය - ද.දේ.නි. අවධමනය (%)	2.1	6.9	31.1	45.6
සේවා විසුකි අනුපාතය (%)	5.5	5.1	4.3	4.6

මූලාශ්‍රය : ජනලේඛන හා සංඛ්‍යාලේඛණ දෙපාර්තමේන්තුව

^(අ) තාවකාලික

වගුව 2 : ප්‍රධාන උප කෘෂිකාර්මික අංශයන්හි කාර්තුමය ක්‍රියාකාරීත්වය : 2020-2022

අයිතමය	2020	2021	2022 ^(අ)	
			පළමු කාර්තුව	දෙවන කාර්තුව
තේ (කි. ග්‍රෑම් මිලියන)	278.9	298.5	63.0	69.1
වර්ධනය (%)	-7.2	7.0	-15.5	-19.5
රබර් (කි. ග්‍රෑම් මිලියන)	78.2	76.9	19.2	17.5
වර්ධනය (%)	4.6	-1.7	-15.7	-15.9
පොල් (ගෙඩි මිලියන)	2,792.2	3,119.7	837.4	868.6
වර්ධනය (%)	-9.5	11.7	17.5	12.7
මත්ස්‍ය (මෙ. ටොන් '000)	428.7	435.3	106.3	93.7
වර්ධනය (%)	-15.2	1.5	-3.3	-7.5
	2021		2022	
	මහ	යල	මහ	යල
වී (මෙ. ටොන් '000)	3,061.4	2,088.5	1,931.2	-

මූලාශ්‍රය: ශ්‍රී ලංකා මහ බැංකුව

^(අ) තාවකාලික

වගුව 3 : කාර්මික අංශයේ ක්‍රියාකාරීත්වය : 2020-2022

අයිතමය	2020	2021	රු. මිලියන	
			2022 ^(අ) පළමු කාර්තුව	දෙවන කාර්තුව
ආහාරපාන හා දුම්කොළ නිෂ්පාදනය	980,863	1,015,085	270,441	183,187
වර්ධන අනුපාතය	5.5	3.5	-9.1	-11.0
රෙදිපිළි, ඇඟළුම් සහ සම් නිෂ්පාදන	416,312	475,377	159,485	107,147
වර්ධන අනුපාතය	-11.2	14.2	-0.9	28.2
රසායනික ද්‍රව්‍ය සහ ඒ ආශ්‍රීත නිෂ්පාදන, මාෂධ හා ඒ ආශ්‍රීත නිෂ්පාදන	92,157	95,794	18,373	25,115
වර්ධන අනුපාතය	2.2	3.9	-16.0	-7.2
රබර් සහ ප්ලාස්ටික් නිෂ්පාදන	81,182	97,439	13,588	23,718
වර්ධන අනුපාතය	-17.5	20.0	-7.0	-17.7
ලෝහ නොවන ඛනිජ නිෂ්පාදන	102,685	119,988	29,791	20,899
වර්ධන අනුපාතය	-4.1	16.9	-2.1	-28.4
ගෘහ භාණ්ඩ නිෂ්පාදනය	81,651	82,696	21,946	22,806
වර්ධන අනුපාතය	14.5	1.3	-13.0	0.2
කාර්මික අංශයේ එකතුව	3,724,314	3,933,782	1,043,511	791,980
කාර්මික අංශයේ සමස්ත වර්ධනය	-5.3	5.6	-4.7	-10.0

මූලාශ්‍රය : ජනලේඛන හා සංඛ්‍යාලේඛණ දෙපාර්තමේන්තුව

^(අ) තාවකාලික

වගුව 4 : විදුලි බල නිෂ්පාදනය හා සේවා අංශයේ ක්‍රියාකාරීත්වය 2021- 2022

අංශය	2021			2022 ^(a)				
	පළමු කාර්තුව	දෙවන කාර්තුව	අගෝස්තු	ජනවාරි - අගෝස්තු	පළමු කාර්තුව	දෙවන කාර්තුව	අගෝස්තු	ජනවාරි - අගෝස්තු
විදුලිබල නිෂ්පාදනය								
මුළු නිෂ්පාදනය (ස්වයංචන්දන ශක්ති (GWh)	4,089.5	4,120.2	1,426.8	11,107.5	4,197.7	3,945.0	1,296.0	10,744.1
වර්ධන අනුපාතය	2.6	13.0	4.0	6.7	2.6	-4.3	-9.2	-3.3
ජල විදුලිය (සුළු පරිමාණ ජල විදුලිය හැර)	691.8	1,459.1	488.8	3,215.1	926.0	1,117.2	633.9	3,121.8
වර්ධන අනුපාතය	-11.8	78.4	4.4	38.5	33.8	-23.4	29.7	-2.9
ඉන්ධන	1,227.5	529.1	89.1	2,063.2	1,228.1	572.6	110.0	1,097.5
වර්ධන අනුපාතය	-15.6	-38.0	-71.5	-31.2	0.0	8.2	23.4	-46.8
ගල් අඟුරු	1,720.7	1,370.4	557.1	4,019.6	1,548.8	1,475.6	292.0	3,707.1
වර්ධන අනුපාතය	19.5	-9.9	38.9	1.5	-10.0	7.7	-47.6	-7.8
NCRE (සුළු පරිමාණ ජල විදුලිය ඇතුළත්ව)	449.6	761.6	291.9	1,809.6	494.9	779.6	260.2	235.9
වර්ධන අනුපාතය	45.7	68.5	53.7	60.8	10.1	2.4	-10.9	-87.0
ජල : ඉන්ධන : ගල් අඟුරු : NCRE අනුපාතය	17:30:42:11	35:13:33:18	34:6:39:20	29:19:36:16	22:29:37:12	28:15:37:20	49:8:23:20	29:10:35:2
ජලය වල ජල මට්ටම (සාමාන්‍ය)	75.4	74.1	78.7	76.1	47.8	45.8	77.7	51.4
වරාය සේවා								
හසුරුවන ලද මුළු භාණ්ඩ ප්‍රමාණය (මෙ. මෙ. '000)	27,142.8	27,611.5	9,297.8	73,733.5	28,386.7	25,824.9	8,519.3	70,682.1
වර්ධන අනුපාතය	-0.4	32.0	-3.4	9.9	4.6	-6.5	-8.4	-4.1
හසුරුවන ලද මුළු බහලම් ගණන (බහලම් '000)	1,749.5	1,826.3	601.6	4,796.5	1,849.4	1,705.1	571.8	4,680.1
වර්ධන අනුපාතය	-3.0	23.8	-7.2	5.5	5.7	-6.6	-5.0	-2.4
විදුලි සංදේශ සේවා (ග්‍රාහකයින් සංඛ්‍යාව)								
ස්ථාවර දුරකථන ('000)	කාර්තු 1	කාර්තු 2	කාර්තු 3	-	කාර්තු 1	කාර්තු 2	-	-
වර්ධන අනුපාතය	2,823.7	2,870.0	2,938.3	-	2,799.7	3,030.7	-	-
ජංගම දුරකථන ('000)	21.4	23.3	26.6	-	-0.9	5.6	-	-
වර්ධන අනුපාතය	29,243.6	29,048.7	29,243.6	-	30,476.1	29,561.0	-	-
මුළු ස්ථාවර හා ජංගම දුරකථන ('000)	-8.3	4.9	8.9	-	4.2	1.8	-	-
වර්ධන අනුපාතය	32,067.3	31,918.7	32,182.0	-	33,275.8	32,591.7	-	-
වර්ධන අනුපාතය	-6.2	6.4	10.3	-	3.8	2.1	-	-
අන්තර්ජාල සහ විද්‍යුත් තැපෑල ('000)	19,371.0	20,628.9	20,552.9	-	22,224.5	22,516.4	-	-

මූලාශ්‍රය : ශ්‍රී ලංකා මහ බැංකුව
^(a) තාවකාලික

වගුව 5 : අපනයන කාර්යසාධනය 2021-2022

අයිතමය	ඇ.ඩො. මිලියන	
	2021 ජන. - සැප්.	2022 ජන. - සැප්. ^(අ)
කෘෂිකාර්මික නිෂ්පාදන	1,987	1,940
තේ	987	937
රබර්	33	33
පොල් නිෂ්පාදන	313	314
අනෙකුත් කෘෂිකාර්මික නිෂ්පාදන	655	656
කාර්මික නිෂ්පාදන	6,903	8,001
රෙදිපිළි හා ඇඟළුම්	3,893	4,577
බනිත තෙල්	349	440
අනෙකුත් කාර්මික නිෂ්පාදන	2,661	2,984
බනිත අපනයන	34	24
අනෙකුත් අපනයන	15	17
මුළු අපනයන	8,939	9,981

මූලාශ්‍රය: ශ්‍රී ලංකා මහ බැංකුව

^(අ) තාවකාලික

වගුව 6 : ආනයන කාර්යසාධනය 2021-2022

අයිතමය	ඇ.ඩො. මිලියන	
	2021 ජන. - සැප්.	2022 ජන. - සැප්. ^(අ)
පාරිභෝගික භාණ්ඩ	2,890	2,147
සහල්	27	315
සීනි	215	181
අනෙකුත් ආහාර නිෂ්පාදන	256	140
අනෙකුත් පාරිභෝගික භාණ්ඩ	2,392	1,511
අතරමැදි භාණ්ඩ	8,791	9,497
ඉන්ධන	2,597	3,694
තිරිඟු හා බඩ ඉරිඟු	291	189
පොහොර	104	105
රෙදිපිළි හා ඇඟළුම්	2,206	2,407
අනෙකුත් අතරමැදි භාණ්ඩ	3,592	3,103
ආයෝජන භාණ්ඩ	3,249	2,433
අනෙකුත් ආනයන	8	8
එකතුව	14,938	14,085

මූලාශ්‍රය: ශ්‍රී ලංකා මහ බැංකුව

^(අ) තාවකාලික

වගුව 7 : ගෙවුම් ශේෂය - 2022

ඇ.ඩො. මිලියන

අයිතමය	2022	
	පළමු කාර්තුව ^(අ)	දෙවන කාර්තුව ^(අ)
වර්තන ගිණුමේ ශේෂය	-1,356	-473
වෙළඳ ශේෂය	-2,402	-1,112
අපනයන	3,249	3,265
ආනයන	5,651	4,377
සේවා (ශුද්ධ)	847	489
ලැබීම්	1,049	716
ගෙවීම්	202	227
ප්‍රාථමික ආදායම් (ශුද්ධ)	-499	-612
ලැබීම්	38	71
ගෙවීම්	537	683
ද්විතීක ආදායම් (ශුද්ධ)	698	763
ද්විතීක ආදායම්: බැර	783	829
ද්විතීක ආදායම්: හර	85	67
ප්‍රාග්ධන ගිණුම (ශුද්ධ)	2	6
ප්‍රාග්ධන ගිණුම : බැර	12	12
ප්‍රාග්ධන ගිණුම : හර	10	7
වර්තන සහ ප්‍රාග්ධන ගිණුම (ශුද්ධ)	-1,354	-467
මූල්‍ය ගිණුම (ශුද්ධ)	-1,212	-628
සෘජු ආයෝජන : වත්කම්	4	4
සෘජු ආයෝජන : වගකීම්	78	220
කළඹ ආයෝජන : වත්කම්	-	-
ණය සුරැකුම්	-	-
කළඹ ආයෝජන : වගකීම්	-253	191
හිමිකම් සහ ආයෝජන අරමුදල් කොටස	135	0
ණය සුරැකුම්	-388	191
මූල්‍ය ව්‍යුත්පන්න	-	-
අනෙකුත් ආයෝජන : වත්කම්	523	291
විනිමය සහ තැන්පතු	244	244
වෙළඳ ණය සහ අත්තිකාරම්	67	65
අනෙකුත් ලැබීම්	212	-19
අනෙකුත් ආයෝජන : වගකීම්	693	557
විනිමය සහ තැන්පතු	729	-274
ණය	-676	336
වෙළඳ ණය සහ අත්තිකාරම්	-139	-163
අනෙකුත් ගෙවීම්	779	620
විශේෂ ගැනුම් හිමිකම්	-	-
වත්කම් සංචිත	-1,221	45
ශුද්ධ වැරදි හා අත්හැරීම්	142	-161
සමස්ථ ශේෂය	-2,269	-2,814

මූලාශ්‍රය: ශ්‍රී ලංකා මහ බැංකුව

^(අ) කාචකාලික

වගුව 8 : විදේශ සංචිත

අයිතමය	ඇ.ඩො. මිලියන			
	2021 අවසානය	2022 - ජූනි	2022 - ජූලි	2022 - අගෝස්තු
මුළු විදේශ සංචිත	6,122	5,521	5,859	5,721
ආනයන ආවරණය කළ හැකි කාල සීමාව (මාස)	3.6	3.2	3.5	3.4
දළ නිල සංචිත	3,139	1,854	1,817	1,717
ආනයන ආවරණය කළ හැකි කාල සීමාව (මාස)	1.83	1.1	1.1	1.0

මූලාශ්‍රය: ශ්‍රී ලංකා මහ බැංකුව

වගුව 9 : ගෙවීමට ඇති විදේශ ව්‍යවහාර මුදල් ණය ප්‍රමාණය

අයිතමය	2022 ජූනි අවසානය
	(නාවකාලික) ¹
ගෙවීමට ඇති සම්පූර්ණ ණය	35,676.05
රජයේ විදේශ ණය ^{(අ) (ආ) (ඇ) (ඈ) (ඉ)}	32,027.11
ධොලර මත පදනම් වූ දේශීය ණය	3,648.95
ශ්‍රී ලංකා සංවර්ධන බැඳුම්කර (SLDBs) ^{(අ) (ආ)}	1,459.76
විදේශ ව්‍යවහාර මුදල් බැංකු ඒකක (FCBUs) ^(ආ)	394.85
ජාත්‍යන්තර ස්වෛරීත්ව බැඳුම්කර ^{(අ) (ආ)}	1,750.00
විදේශ ව්‍යවහාර මුදල් මත පදනම් වූ දේශීය ව්‍යාපෘති ණය ^(ආ)	44.33

මූලාශ්‍රය: ශ්‍රී ලංකා මහ බැංකුව

(අ) 2014 වසරේ දී ජාත්‍යන්තර මූල්‍ය අරමුදල විසින් ප්‍රකාශයට පත් කරන ලද රජයේ මූල්‍ය සංඛ්‍යාලේඛන අත්පොතෙහි රාජ්‍ය ණය සංඛ්‍යාලේඛන සම්පාදනය කිරීමේ මාර්ගෝපදේශයන්ට අනුව අනෙව්‍යාසිත නොවියවූ ශ්‍රී ලංකා සංවර්ධන බැඳුම්කර රඳවා ගැනීම් විදේශ ණය යටතේ වර්ගීකරණය කර ඇති අතර නේවාසික නොවියවූ ජාත්‍යන්තර ස්වෛරීත්ව බැඳුම්කර රඳවා ගැනීම් දේශීය ණය යටතේ ද වර්ගීකරණය කර ඇත.

(ආ) අනෙව්‍යාසිත නොවියවන ලද ජාත්‍යන්තර ස්වෛරීත්ව බැඳුම්කර, අනෙව්‍යාසිත නොවියවන ලද ශ්‍රී ලංකා සංවර්ධන බැඳුම්කර, ඒකාබද්ධ (Syndicated) සහ කාලීන (Term) ණය, විදේශ-කයන් සතු භාණ්ඩාගාර බිල්පත් සහ භාණ්ඩාගාර බැඳුම්කර ඇතුළත් වන අතර පුත්තලම ගල් ඇතුරු බලාගාර ව්‍යාපෘතිය, මත්කල හම්බන්තොට ජාත්‍යන්තර ගුවන්තොටුපල ව්‍යාපෘතිය සහ හම්බන්තොට වරාය සංවර්ධන ව්‍යාපෘතිය සඳහා නිකුත් කරන ලද ව්‍යාපෘති ණය ඇතුළත් කර නැත.

(ඇ) 2022 ජූලි 28 වන දින බාගත කරන ලද CS-DRMS වාර්තා මත පදනම්ව විදේශ ව්‍යාපෘති, කාලීන (Term) සහ ඒකාබද්ධ (Syndicated) ණය හිඟය සම්පාදනය කර ඇත (කපා හැරීම- 2022 ජූනි අවසානය), භාණ්ඩාගාර බිල්පත්, භාණ්ඩාගාර බැඳුම්කර, ශ්‍රී ලංකා සංවර්ධන බැඳුම්කර සහ ජාත්‍යන්තර ස්වෛරීත්ව බැඳුම්කරවල විදේශ වත්කම් අදාළ මාසය අවසානය වනවිට පරිදි වේ.

(ඈ) ජාත්‍යන්තර ස්වෛරීත්ව බැඳුම්කර හිඟය 2022.06.30 දිනට ISIN නිකුත් කිරීම් මත පදනම් වන අතර 2022.04.12 දින මුදල් අමාත්‍යාංශයෙහි ඇතුරු ප්‍රතිපත්ති තීරණය යටතේ 2022.06.30 වන දිනට පැවති ඇ.ඩො.මිලියන 211.78ක නොවියවූ පොළී ඇතුළත් නොවේ.

(ඉ) ශ්‍රී ලංකා සංවර්ධන බැඳුම්කරවල හිඟය 2022.06.30 දිනට වන ISIN නිකුත් කිරීම් මත පදනම් වන අතර (2022.06.30ට ආයෝජන තහවුරු කිරීම් මත පදනම්ව) 2022.06.30 වන දින පරිදි ඇ.ඩො.මිලියන 216.83ක් පමණ වන නොවියවූ වාරිකය සහ ඇ.ඩො.මිලියන 22.40ක් පමණ වන නොවියවූ පොළීය මෙහි ඇතුළත් නොවේ.

(ඊ) 2022 ජූනි මස අවසානය වන විට මුදල් අමාත්‍යාංශයේ භාණ්ඩාගාර මෙහෙයුම් දෙපාර්තමේන්තුව මගින් ලද තවමත් කොරතුරු අනුව.

(උ) 2022 ජූලි 28 වන දින බාගත කරන ලද CS-DRMS වාර්තාව මත පදනම් ව සම්පාදනය කරන ලදී (කපා හැරීම - 2022 ජූනි මස අවසානය වන විට)

* භාවිතා කළ විනිමය අනුපාතය එ.ජ.ඩො. 1 = 359.8782 (දිනය = 2022 ජූනි 30)

වගුව 10 : විදේශ ව්‍යවහාර මුදලින් ලබාගත් නොවියවූ දේශීය ණය

අයිතමය	ඇ.ඩො. මිලියන	
	2021 අවසානය	2022 සැප්තැම්බර් අවසානය*
නොවියවූ ණය		
විදේශ ව්‍යවහාර මුදල් බැංකු ඒකක	695.00	394.85
ශ්‍රී ලංකා සංවර්ධන බැඳුම්කර ^{(අ) (ආ)}	2,295.41	939.71
ලැබීම්		
ශ්‍රී ලංකා සංවර්ධන බැඳුම්කර ^(ආ)	1,041.33	588.19
ගෙවීම්		
ශ්‍රී ලංකා සංවර්ධන බැඳුම්කර ^(ආ)	1,384.52	1,943.88

මූලාශ්‍රය: ශ්‍රී ලංකා මහ බැංකුව

* නාවකාලික

(අ) ශ්‍රී ලංකා සංවර්ධන බැඳුම්කරවල නේවාසික හා අනෙව්‍යාසිත රඳවාගැනීම් ඇතුළත් වේ.

(ආ) මෙම කාලපරිච්ඡේදයේ දී ලැබීම් යනු නිකුත් කිරීම් වේ.

(ඇ) මෙම කාලපරිච්ඡේදයේ දී ගෙවීම් යනු නිකුත් කළ පිරිමි වේ.

(ඈ) 2022 සැප්තැම්බර් මස අවසානය වන විට ශ්‍රී ලංකා සංවර්ධන බැඳුම්කරවල නොවියවූ ප්‍රමාණය, 2022.09.30 දින වන විට නිකුත් කරන ලද CS-DRMS මත පදනම් වේ (2022.09.30 දින වන විට ආයෝජන තහවුරු කිරීම් මත පදනම්ව), 2022.09.30 වන විට එ.ජ.ඩො.මිලියන 348.52ක් පමණ වන නොවියවූ පොළීය මෙහි ඇතුළත් නොවේ.

වගුව 11 : කෝරාගත් විදේශ විනිමය අනුපාතයන්ගේ විචලනය (ඇ.ඩොලරයට සාපේක්ෂව)

මුදල් ඒකක	අධිප්‍රමාණය (+) / අවප්‍රමාණය (-)	
	2020 අවසානය-2021 අවසානය	2021 අවසානය-2022 සැප්තැම්බර්
ශ්‍රී ලංකා රුපියල්	-7.00	-44.77
ඉන්දියන් රුපියල්	-1.64	-8.69
බංගලාදේශ ටකා	-1.25	-15.38
පාකිස්ථානු රුපියල්	-9.96	-22.33
සිංගප්පූරු ඩොලර්	-2.21	-5.75
තායිලන්ත බාත්	-10.24	-12.32
තායිවාන් ඩොලර්	1.33	-12.74
ඉන්දුනීසියානු රුපියා	-1.63	-6.26
පිලිපීන පෙසො	-5.77	-13.29
කොරියානු වොන්	-8.79	-16.97
ජපාන යෙන්	-10.43	-20.47

මූලාශ්‍රය: ශ්‍රී ලංකා මහ බැංකුව

වගුව 12 : ශ්‍රී ලංකා මහ බැංකුව සතු භාණ්ඩාගාර බිල්පත්

කාලපරිච්ඡේදය අවසානයේ	දළ මුහුණත් අගය	රු. බිලියන	
		ප්‍රති මිලදී ගැනීම් වලින් පසුව පොත් අගය	
2013	3.05	13.29	
2014	123.50	3.14	
2015	104.75	79.05	
2016	331.39	330.08	
2017	9.91	25.60	
2018	45.80	274.20	
2019	74.74	125.30	
2020	725.19	737.41	
2021	1,416.75	1,960.08	
2022 සැප්තැම්බර් අවසානය	2,320.40	3,065.18	

මූලාශ්‍රය: ශ්‍රී ලංකා මහ බැංකුව

වගුව 13 : පුද්ගලික අංශය සඳහා වාණිජ බැංකු මගින් ලබා දී ඇති ණය සංයුතිය - 2022 ජූනි (ආ, ආ, ආ)

	ප්‍රමාණය (රු. මිලියන)	මුළු මුදලින් % ලෙස
1. කෘෂිකාර්මික හා ධීවර	607,535	7.5
එයින්...		
තේ	108,856	1.3
රබර්	57,670	0.7
පොළේ	36,102	0.4
වී	42,642	0.5
එළවළු සහ පලතුරු වගා කිරීම සහ සුළු ආහාර හෝග	37,389	0.5
පශු සම්පත් සහ කිරි ගොවිතැන	30,723	0.4
ධීවර	22,464	0.3
2. කර්මාන්ත	3,312,279	40.6
එයින්...		
ඉදිකිරීම්	1,604,165	19.7
එයින්...		
--- පෞද්ගලික නිවාස මිලදී ගැනීම/ ඉදිකිරීම්/අළුත්වැඩියා කිරීම්	708,698	8.7
--- නිල නිවාසය	107,731	1.3
ආහාර හා පාන වර්ග	233,192	2.9
රෙදිපිළි හා ඇඟලුම්	346,313	4.2
දූව හා ලී බඩු ඇතුළත්ව දූව නිෂ්පාදන	21,999	0.3
කඩදාසි හා කඩදාසි නිෂ්පාදන	23,560	0.3
රසායනික ද්‍රව්‍ය සහ ඛනිජ තෙල් සහ ඔෆ්ෂෝට් සහ රබර් සහ ජලාස්ථික් නිෂ්පාදන	277,409	3.4
ලෝහ නොවන ඛනිජ නිෂ්පාදන	7,686	0.1
මූලික ලෝහ නිෂ්පාදන	55,119	0.7
සකස් කල ලෝහ නිෂ්පාදන, යන්ත්‍ර සහ ප්‍රවාහන උපකරණ	170,318	2.1
අනෙකුත් නිෂ්පාදන	26,362	0.3
3. සේවා	2,269,769	27.8
එයින්...		
තොග සහ සිල්ලර වෙළඳාම	628,841	7.7
සංචාරක කර්මාන්තය	416,117	5.1
මූල්‍ය සහ ව්‍යාපාර සේවා	497,958	6.1
ප්‍රවාහනය	74,209	0.9
සන්නිවේදනය සහ තොරතුරු තාක්ෂණය	92,942	1.1
මුද්‍රණ සහ ප්‍රකාශන	28,320	0.3
අධ්‍යාපන	30,794	0.4
සෞඛ්‍ය	53,114	0.7
නාවික ගුවන් හා සැපයුම් සහ භාණ්ඩ නිෂ්පාදනය	33,138	0.4
4. පුද්ගල ණය සහ අත්තිකාරම් ^(අ)	1,962,513	24.1
එයින්...		
කල්පවතින පාරිභෝගික භාණ්ඩ	380,540	4.7
උකස්	341,990	4.2
ණය කාඩ්පත්	147,467	1.8
පුද්ගල අධ්‍යාපනය	12,510	0.2
පෞද්ගලික සනීපාරක්ෂාව	2,491	0.0
5. අනෙකුත්	1,009,731	12.4
එකතුව^(ආ)	8,152,096	100.0

මූලාශ්‍රය: ශ්‍රී ලංකා මහ බැංකුව

(අ) වාණිජ බැංකුවල කාර්තුමය සමීක්ෂණය පදනම්ව, පෞද්ගලික අංශයට ලබාදුන් ණය සහ අත්තිකාරම් තුළ වාණිජ බැංකුවල දේශීය බැංකු ඒකක සහ අක්වෙරළ බැංකු ඒකකයන්හි ණය සහ අත්තිකාරම් ද ඇතුළත්ය.

(ආ) ණය, අධිගා පහසුකම්, වට්ටම් කළ බිල්පත් ඇතුළත් වන අතර රැස්කිරීමේ ක්‍රියාවලියේ ඇති මුදල් අධිකම ඇතුළත් නොවේ.

(ඇ) තාවකාලික

(ඈ) කර්මාන්ත යටතේ වර්ගීකරණය කළ ඉදිකිරීම් හි ඇතුළත් කර ඇති පුද්ගල නිවාස ණය ඇතුළත් නොවන අතර, ශුද්ධ යෝජනා ක්‍රමය හා සම්බන්ධිත ණය ඇතුළත් වේ.

(ඉ) සම්පාදනය කිරීමේ ක්‍රමවේදයන්හි පවත්නා වෙනස්කම් හේතුවෙන් කාර්තුමය සමීක්ෂණය අනුව පෞද්ගලික අංශයට ලබාදුන් මුළු ණය ප්‍රමාණයට වඩා මාසික මුදල් සමීක්ෂණය අනුව එම අගය වෙනස් වේ.

වගුව 14 : පොලී අනුපාතවල වෙනස්වීම් 2021-2022

පොලී අනුපාතය	2021 ජූලි අවසානය	2021 දෙසැම්බර් අවසානය	2022 මාර්තු අවසානය	2022 ජූනි අවසානය	2022 සැප්තැම්බර් අවසානය
ශ්‍රී ලංකා මහ බැංකුවේ ප්‍රතිපත්තිමය පොලී අනුපාතය					
නිත්‍ය තැන්පතු පහසුකම් අනුපාතය (SDFR)	4.50	5.00	6.50	13.50	14.50
නිත්‍ය ණය පහසුකම් අනුපාතය (SLFR)	5.50	6.00	7.50	14.50	15.50
බර තැබූ සාමාන්‍ය අන්තර් බැංකු ඒකභේද මුදල් අනුපාතය (AWCMR)	5.10	5.95	7.49	14.50	15.50
බර තැබූ සාමාන්‍ය විවට වෙළඳපොළ වෙන්දේසි අනුපාත (එක්දින ප්‍රති මිලදී ගැනීම්)	-	5.99	6.49	-	-
බර තැබූ සාමාන්‍ය විවට වෙළඳපොළ වෙන්දේසි අනුපාත (එක්දින ප්‍රති විකුණුම්)	-	-	-	-	-
භාණ්ඩාගාර බිල්පත්					
දින-91	5.22	8.16	12.92	23.85	31.94
දින-182	5.23	8.33	12.25	24.40	30.59
දින-364	5.25	8.24	12.28	23.84	29.85
ණය දීමේ අනුපාතය					
බර තැබූ සාමාන්‍ය ප්‍රමුඛ ණය දීමේ අනුපාතය (AWPR) (සතිපතා)	5.76	8.61	9.85	22.62	25.95
බර තැබූ සාමාන්‍ය ප්‍රමුඛ ණය දීමේ අනුපාතය (AWPR) (මාසික)	5.70	8.33	9.47	21.94	26.16
බර තැබූ සාමාන්‍ය ණය දීමේ අනුපාතය (AWLR)	9.45	9.87	10.35	15.06	16.86 ^(e)
තැන්පතු අනුපාතය					
බර තැබූ සාමාන්‍ය තැන්පතු අනුපාතය (AWDR)	4.77	4.94	5.17	8.41	11.63
බර තැබූ සාමාන්‍ය ස්ථීර තැන්පතු අනුපාතය (AWFDR)	5.67	5.94	6.30	11.06	15.41

මූලාශ්‍රය: ශ්‍රී ලංකා මහ බැංකුව

^(e) 2022 අගෝස්තු මස අවසානයට

2022 ආදායම් ඇස්තමේන්තු සඳහා පාදක වූ උපකල්පන

2023 ආදායම් ඇස්තමේන්තු සඳහා වන උපකල්පන, 2022 සැප්තැම්බර් මාසය දක්වා එකතු කරන ලද ත්‍යා ආදායම සහ ආර්ථිකය සංකෝචය වීමේ බලපෑම, විදේශ මුදල් අර්බුදය, බදුකරණය මත වන ප්‍රතිපත්තිමය ප්‍රතිසංස්කරණ, ආර්ථිකය හා ආදායම් එකතු කිරීමේ කාර්යසාධනය පිළිබඳ කාර්ය මණ්ඩලයේ විනිශ්චය මත වන අනෙකුත් කටයුතු මත පදනම් වී තිබේ.

පුළුල් උපකල්පන පහත පරිදි වේ.

- ප්‍රධාන වශයෙන් ඉහළ භාණ්ඩ මිල ගණන්, විදේශ මුදල් සහ බලශක්ති අභියෝග, දරිද්‍රතාවය සහ අනෙකුත් සමාජ අභියෝග තුළින් දිවෙන ගෝලීය හා දේශීය ක්‍රියාකාරකම්වල දුෂ්කරතාවයන්ට පත්වීම තුළින් වන පීඩනය සමඟින් 2023 වසරේ දී ආර්ථිකය සියයට 3.0 කින් සංකෝචනය වනු ඇතැයි අපේක්ෂා කෙරේ.
- මූල්‍ය අංශයේ ලාභදායීත්වය වර්ධනය වනු ඇතැයි අපේක්ෂා කෙරේ.
- 2023 වසරේදී සාමාන්‍ය උද්ධමනය සියයට 30 ක මට්ටමක පවත්වාගෙන යාමට අපේක්ෂා කෙරේ.
- 2023 වසරේ විරැකියා අනුපාතය සියයට 5.0 ට අඩු මට්ටමක වනු ඇතැයි අපේක්ෂා කෙරේ
- ජාත්‍යන්තර මූල්‍ය අරමුදල (IMF) සමඟ සාකච්ඡා කිරීමෙන් අනතුරුව අඛණ්ඩව සිදු කරනු ලබන ආදායම් පාදක රාජ්‍ය මූල්‍ය ඒකාග්‍රතා ක්‍රියාවලියට සහාය ලබා දීම සඳහා ප්‍රකාශයට පත් කරන ලද නව ආදායම් පියවරයන්හි ඇස්තමේන්තුගත කරන ලද සමස්ත බලපෑම
- විශේෂයෙන්ම ප්‍රධාන වෙළෙඳ හවුල්කරුවන්ගෙන් ලැබෙන බාහිර ඉල්ලුම වැඩිවීමත් සමඟ අපනයන වල වර්ධනයක් අපේක්ෂා කෙරේ.
- රාජ්‍ය සහ පෞද්ගලික යන දෙඅංශය විසින් අන්තර් හා ආයෝජන භාණ්ඩ සඳහා වන ඉල්ලුම ඉහළ යාම සමඟ ඇතැම් ආනයන සීමා ලිහිල් කිරීම. විශේෂයෙන් පාඩු ලබන රජය සතු ව්‍යවසායයන් ඉලක්ක කරගනිමින් ප්‍රතිව්‍යුහගතකරණ ක්‍රියාමාර්ග ක්‍රියාත්මක කිරීම.
- විශේෂයෙන් පාඩු ලබන රජය සතු ව්‍යවසායයන් ඉලක්ක කරගනිමින් ප්‍රතිව්‍යුහගතකරණ ක්‍රියාමාර්ග ක්‍රියාත්මක කිරීම.
- සුබසාධක ප්‍රතිලාභ මණ්ඩලය පිහිටුවීමත් සමඟින් සමාජ ආරක්ෂණ ජාල වැඩසටහන (SSN) යටතේ ක්‍රියාත්මක වන සුභසාධන සහනාධාර වැඩසටහන් පුළුල් කිරීම.
- ඒකාබද්ධ භාණ්ඩාගාර කළමනාකරණ තොරතුරු පද්ධතිය (ITMIS), ආදායම් පරිපාලන කළමනාකරණ තොරතුරු පද්ධතිය (RAMIS) ශක්තිමත් කිරීම වැනි මාර්ගගත ආදායම් කළමනාකරණ පද්ධති ක්‍රියාත්මක කිරීම සමඟින් ආදායම් ලබන ආයතන වල පරිපාලන ධාරිතාවයේ කාර්යක්ෂමතාවය වර්ධනය කිරීම.
- නව බදු ක්‍රම හඳුන්වාදීමත් සමඟින් බදු පදනම පුළුල් කිරීමට සමගාමීව බදු අනුකූලතාවය වැඩි කිරීම.

අයිතමය/ එන්ජින් ධාරිතාවය	අනුපාතය
(v) මෝටර් කාර් - විද්‍යුත්	
මෝටර් කාර් - විද්‍යුත් - බාහිර මූලාශ්‍ර හෝ විදුලි ජනන යන්ත්‍ර මගින්	
කි.වො. 50 ට වඩා අඩු	කි.වො. 1 කට රු. 7,500/-
කි.වො. 50 - 100	කි.වො. 1 කට රු. 10,000/-
කි.වො. 100 - 200	කි.වො. 1 කට රු. 15,000/-
කි.වො. 200 ට වැඩි	කි.වො. 1 කට රු. 40,000/-
මෝටර් කාර් - විද්‍යුත් - සූර්ය කෝෂ මගින්	කි.වො. 1 කට රු. 7,500/-
(vi) වෑන්	
පුද්ගලයින් 13 -25 / ඩීසල්	ඒකකයකට රු. 4,500,000/-
පුද්ගලයින් 13 -25 / පෙට්‍රල්	සහ සෙන්ටිමීටරයකට රු. 1,750/-
පුද්ගලයින් 13 ට වඩා අඩු/ ඩීසල්	200%
පුද්ගලයින් 13 ට වඩා අඩු/ පෙට්‍රල්	150%

මූලාශ්‍රය : රාජ්‍ය මූල්‍ය ප්‍රතිපත්ති දෙපාර්තමේන්තුව

වගුව 2 : දුම්වැටි සඳහා නිෂ්පාදන බදු ව්‍යුහය (2022.09.30 දිනට)

කාණ්ඩය	රුපියල් /1000 කට
දුම්වැටි 1 ක දී මි.මී. 60 නොඉක්මවන	6,750
දුම්වැටි 1 ක දී මි.මී. 60 ඉක්මවන එහෙත් මි.මී. 67 නොඉක්මවන	28,850
දුම්වැටි 1 ක දී මි.මී. 67 ඉක්මවන එහෙත් මි.මී. 72 නොඉක්මවන	41,100
දුම්වැටි 1 ක දී මි.මී. 72 ඉක්මවන එහෙත් මි.මී. 84 නොඉක්මවන	46,600
දුම්වැටි 1 ක දී මි.මී. 84 ඉක්මවන	51,800

මූලාශ්‍රය : රාජ්‍ය මූල්‍ය ප්‍රතිපත්ති දෙපාර්තමේන්තුව

වගුව 3 : බනිස් කෙල් සඳහා වන නිෂ්පාදන බදු ව්‍යුහය (2022.09.30 දිනට)

අයිතමය	ලීටරයට රු.
පෙට්‍රල්	27.00
ඩීසල් - ඔටෝ	6.00
ඩීසල් - සුපර්	13.00

මූලාශ්‍රය : රාජ්‍ය මූල්‍ය ප්‍රතිපත්ති දෙපාර්තමේන්තුව

වගුව 4 : සුරාබදු ආඥා පනත යටතේ සුරාබදු ව්‍යුහය (2022.09.30 දිනට)

වර්ගීකරණය	බදු අනුපාතය (රු.)
මත්පැන්	
මොලෑසස්, තල්, පොල් සහ පදම් කළ අරක්කු (මධ්‍යසාර සෑම ලීටරයකටම)	4,460
මෙරට සෑදූ විදේශීය මත්පැන් (මධ්‍යසාර සෑම ලීටරයකටම)	4,570
ධාන්‍ය මත්පැන්-නිරපේක්ෂ සැර 5%ට වඩා අඩු (මධ්‍යසාර සෑම ලීටරයකටම)	3,300
ධාන්‍ය මත්පැන්-නිරපේක්ෂ සැර 5%ට වඩා වැඩි හෝ සමාන (මධ්‍යසාර සෑම ලීටරයකටම)	3,300
තාල වර්ගයේ ගසකින් හෝ වෙනත් පැලෑටියකින් ගන්නා ස්වාභාවික නිෂ්පාදන ආසවනය කිරීමෙන් බැහැර ක්‍රියාවලියක් තුළින් නිෂ්පාදනය කරනු ලබන්නා වූ මත්පැන් මධ්‍යසාර (මධ්‍යසාර සෑම ලීටරයකටම)	3,450
එතනෝල් නිෂ්පාදනය සඳහා භාවිතා කරන අමු ද්‍රව්‍ය	
පොල් රා (තොග ලීටරයක් සඳහා)	5
මොලෑසස් (තොග කි. ග්‍රෑමයක් සඳහා)	10
ආසවනය මගින් ස්ප්‍රිතු නිෂ්පාදනය සඳහා යොදාගනු ලබන සහල් (තොග කි. ග්‍රෑමයක් සඳහා)	10
ආසවනය මගින් ස්ප්‍රිතු නිෂ්පාදනය සඳහා යොදාගනු ලබන ඉරිඟු (තොග කි. ග්‍රෑමයක් සඳහා)	10
ආසවනය මගින් ස්ප්‍රිතු නිෂ්පාදනය සඳහා යොදාගනු ලබන පළතුරු (තොග කි. ග්‍රෑමයක් සඳහා)	10
විදේශ මත්පැන්	
ආනයනික ධාන්‍ය මත්පැන් (බියර්) (තොග ලීටරයක් සඳහා)	135
ආනයනික වයින් (තොග ලීටරයක් සඳහා)	230
අනෙකුත් ආනයනික විදේශ මත්පැන් (ධාන්‍ය මත්පැන් හා වයින් හැර) (තොග ලීටරයක් සඳහා)	650
පානීය නොවන ස්ප්‍රිතු (තොග ලීටරයක් සඳහා)	6

මූලාශ්‍රය : රාජ්‍ය මූල්‍ය ප්‍රතිපත්ති දෙපාර්තමේන්තුව
රාජ්‍ය මූල්‍ය කළමනාකරණ වාර්තාව 2023

වගුව 5 : වරාය හා ගුවන් කොටුපොල සංවර්ධන බද්ද (2022.09.30 දිනට)

අයිතමය	අනුපාතය
සාමාන්‍ය අනුපාතය	10.0%
සහනදායී අනුපාතය	7.5%, 5.0%, 2.5%

මූලාශ්‍රය : රාජ්‍ය මූල්‍ය ප්‍රතිපත්ති දෙපාර්තමේන්තුව

වගුව 6 : එකතු කළ අගය මත බද්ද

අනුපාතය	අයිතමය
ගුණ්‍ය අනුපාතය	අපනයන භාණ්ඩ
සම්මත අනුපාතය	
2022.05.31 දක්වා 8%	
2022.06.01 සිට 2022.09.30 දක්වා 12%	පොදු අයිතම
2022.10.01 සිට 15%	
නිදහස් කිරීම්	එකතු කළ අගය මත බදු පනතේ පළමු උපලේඛනයේ II වන කොටසේ ලැයිස්තුගත කර ඇති භාණ්ඩ හා සේවා

මූලාශ්‍රය : රාජ්‍ය මූල්‍ය ප්‍රතිපත්ති දෙපාර්තමේන්තුව

වගුව 7 : ආනයන රේගු බදු ව්‍යුහය (2022.09.30 දිනට)

අයිතමය	අනුපාතය
මූලික අමුද්‍රව්‍ය හා යන්ත්‍රසූත්‍ර	ගුණ්‍ය
අර්ධ නිමි අයිතම සහ අතරමැදි භාණ්ඩ	10%
නිමි භාණ්ඩ සහ සුබෝධානුමාන භාණ්ඩ	15%

මූලාශ්‍රය : වෙළඳ හා ආයෝජන ප්‍රතිපත්ති දෙපාර්තමේන්තුව

වගුව 8 : බදු කුලී ආදායම

අයිතමය	රු. මිලියන			
	2020	2021 (තාවකාලික)	2022 (සංශෝධිත ඇස්තමේන්තුව)	2023 (ඇස්තමේන්තු)
රජයේ ගොඩනැගිලි සහ නිවාස මත බදු කුලී	1,153	1,289	1,300	1,400
රජයේ කැලෑ වලින් ලැබෙන ආදායම්	1,290	1,184	3,000	1,600
ඉඩම් සහ අනෙකුත් බදු කුලී	105	105	100	100
ප්‍රාදේශීය වැවිලි සමාගම් වලින් ලැබෙන කල් බදු කුලී	952	1,097	1,400	1,400
අනෙකුත්	8,555	1,415	1,200	1,500
මුළු බදු කුලී ආදායම	12,055	5,090	7,000	6,000

මූලාශ්‍රය : රාජ්‍ය මූල්‍ය ප්‍රතිපත්ති දෙපාර්තමේන්තුව

වගුව 9 : ගාස්තු සහ අයකිරීම්

අයිතමය	රු. මිලියන			
	2020	2021 (තාවකාලික)	2022 (සංශෝධිත ඇස්තමේන්තුව)	2023 (ඇස්තමේන්තු)
රජයේ මුද්‍රණාලය විසින් කරනු ලබන සේවා සඳහා අයකිරීම්	1,041	757	800	900
ගමන් බලපත්‍ර, විසා සහ ද්විත්ව පුරවැසිභාවය සඳහා ගාස්තු	5,533	8,663	23,500	25,500
විභාග සහ අනෙකුත් ගාස්තු	312	282	100	180
මෝටර් රථ පනත යටතේ ගාස්තු සහ අනෙකුත් ලැබීම්	7,237	6,417	7,000	12,000
අනෙකුත් විවිධ මූලාශ්‍රයන්ගෙන් ලැබෙන මුදල්	15,589	12,057	23,244	45,700
එකතුව	29,712	28,176	54,644	84,280

මූලාශ්‍රය : රාජ්‍ය මූල්‍ය ප්‍රතිපත්ති දෙපාර්තමේන්තුව

වගුව 10 : විශේෂ වෙළඳ භාණ්ඩ බදු අනුපාත

කි. ශ්‍රැමයට රු.

අයිතමය		2021 අවසානයට	2022 සැප්. අවසානයට
1	හාල්මැස්සන්	100	100
2	අල	50	20
3	රතුළෑනු	50	50
4	බී - ඵෑනු	40	50
5	සුදු ඵෑනු	50	50
6	වටානා - සම්පූර්ණ	5	5
	වටානා - පියලි කළ	10	10
7	කඩල - සම්පූර්ණ	5	5
	කඩල - පියලි කළ	10	10
8	මුංඇට	40	40
9	මයිසූර් පරිප්පු - සම්පූර්ණ	සහ 25	සහ 25
	මයිසූර් පරිප්පු - පියලි කළ	සහ 25	සහ 25
10	මිරිස් - නොඇඹරූ හෝ කුඩු නොකළ	100	100
	මිරිස් - ඇඹරූ හෝ කුඩු කළ	125	125
11	ටින් මාළු	100	100
12	සීනි (සුදු සීනි)	සහ 25	සහ 25
13	උදු - සම්පූර්ණ	200	200
	උදු - පොත්ත රහිත	300	300
14	කච්චි	70	70
15	කුරක්කන්	70	70
	මෙතේට්/ අනෙකුත්	70	70
16	උම්බලකඩ	302	302
17	කරවල	100	100
18	නැවුම් දොඩම්	125	600
19	නැවුම් මිදි	200	600
20	නැවුම් ඇපල්	100	600
21	කොත්තමල්ලි - නොඇඹරූ හෝ කුඩු නොකළ	26	26
	කොත්තමල්ලි - ඇඹරූ හෝ කුඩු කළ	52	52
22	සුදුරු	162	162
23	මහදුරු	162	162
24	කහ - නොඇඹරූ හෝ කුඩු නොකළ	102	102
	කහ - ඇඹරූ හෝ කුඩු කළ	360	360
25	උළුහාල්	50	50
26	කුරක්කන් පිටි	150	150
27	උදු පිටි	325	325
28	රටකපු	220	220
29	අඛ ඇට	62	62
30	පාම් තෙල්/එලවළුතෙල් - පිරිපහදු නොකළ	250	250
	පාම් ඔලෙයින්	255	255
	පාම් ස්ටියරින්	250	250
	පාම් තෙල් - පිරිපහදු කළ	275	275
	එලවළුතෙල් - පිරිපහදු කළ	275	275
	පාම් මද තෙල්	250	250
	පාම් මද ඉවත් කළ තෙල්	275	275

අයිතමය	2021 අවසානයට	2022 සැප්තැම්බර් අවසානයට
පොල්තෙල් - පිරිපහදු නොකළ	125	125
පොල්තෙල් - පිරිපහදු කළ	150	150
31 මාළු	10% හෝ රු.200	10% හෝ රු.200
32 මැකරල් (ජැක්/හොර්ස් මැකරල්)	6	6
33 යෝගට්	800	2000
34 බටර්	880	1500(අනෙකුත් 2000/-)
35 මාගරින් (මේදය 80% >)	650	650
මාගරින් අනෙකුත් (මේදය 80% <)	650	650
36 ලුණු	40	40 (සෞඛ්‍ය අංශය සඳහා බදු නිදහස් 30/-)
37 රටඉඳි	100	200
38 වියලි මිදි	200	600
39 මැංගුස්ටින් (නැවුම් සහ වියලි)	200	200
40 වියලි දොඩම්	125	125
41 පෙයාර්ස්	220	220
42 වෙරි (වෙනත්)	315	315
43 ජ්ලම්ස් සහ ස්ලෝස්	250	250
44 කිවි පළතුරු	175	175
45 දෙළුම් (වෙනත්)	200	600
46 පෙරන් ගාන ලද/පිටි කරන ලද කේන්ද්‍ර	200	600
47 බඩ ඉරිඟු	25	10 (ත්‍රිපෝෂ සඳහා බදු නිදහස් 9/-)
48 මුහුණු ආවරණ	1	1
49 ක්ලෙමන්ටයින්ස් - නැවුම්	120	120
50 ක්ලෙමන්ටයින්ස් -වියලි	250	250
51 අනෙකුත් (සිටරස්) පළතුරු - නැවුම්	120	120
52 අනෙකුත් (සිටරස්) පළතුරු - වියලි	250	250
53 ග්‍රේස් පාට් - නැවුම්	285	285
54 ග්‍රේස් පාට්-වියලි	300	300
55 දෙහි - නැවුම්	350	350
56 දෙහි - වියලි	400	400
57 අනෙකුත් (සිටරස්) පළතුරු - නැවුම්	300	300
58 අනෙකුත් (සිටරස්) පළතුරු - වියලි	375	375
59 විසස්	350	350
60 ඇප්‍රිකට්	350	350
61 වෙරි - ඇමුල්	330	330
62 පිචිස් සහ තෙක්ටරින්	310	310
63 එලවළු මේදය සහ තෙල්	160	160
64 මාගරින් - දියර	200	200
65 හාල්	-	සහ 25
66 ඉඳිල් ඉරිඟු	-	10

මූලාශ්‍රය : වෙළඳ හා ආයෝජන ප්‍රතිපත්ති දෙපාර්තමේන්තුව

වගුව 11 : රජය සතු ව්‍යවසායයන්ගෙන් ලද අයහාර/ලාභාංශ ආදායම සහ 2021 වර්ෂය සඳහා සංශෝධිත ඇස්තමේන්තුව

රු. මිලියන

	2020	2021	සංශෝධිත ඇස්තමේන්තුව 2022
අයබදු	14,769	25,919	34,700
1 ජාතික ඉතිරිකිරීමේ බැංකුව	1,000	3,500	2,000
2 ලංකා බැංකුව	1,250	1,500	6,000
3 මහජන බැංකුව	2,500	1,977	1,650
4 විදුලි සංදේශ හා නියාමන කොමිසම	5,000	8,500	13,000
5 රාජ්‍ය දුම සංස්ථාව	-	100	50
6 රාජ්‍ය ඖෂධ නිෂ්පාදන සංස්ථාව	-	100	200
7 ජාතික රක්ෂණ භාර අරමුදල	782	1,824	3,350
8 භූ විද්‍යා හා පතල් කාර්යාංශය	-	2,000	1,000
9 ජාතික මැණික් හා ස්වර්ණාභරණ අධිකාරිය	-	15	50
10 ශ්‍රී ලංකා ආයෝජන මණ්ඩලය	156	-	500
11 ජාතික ලොකරැයි මණ්ඩලය	-	900	350
12 ශ්‍රී ලංකා අපනයන ණය රක්ෂණ සංස්ථාව	-	25	75
13 මධ්‍යම ඉංජිනේරු උපදේශන කාර්යාංශය	-	25	25
14 ශ්‍රී ලංකා සිවිල් ගුවන්සේවා අධිකාරිය	-	50	500
15 ශ්‍රී ලංකා රාජ්‍ය ඖෂධ නීතිගත සංස්ථාව	-	-	200
16 ජාතික ප්‍රවාහන වෛද්‍ය ආයතනය	-	110	300
17 ජාතික වෛද්‍ය නියාමන අධිකාරිය	81	147	400
18 මාර්ග සංවර්ධන අධිකාරිය	4,000	4,000	1,000
19 ඉඩම් ප්‍රතිසංස්කරණ කොමිෂන් සභාව	-	1,100	500
20 සහාධිපතය කළමනාකරණ අධිකාරිය	-	25	25
21 ජාතික ව්‍යාපාර කළමනාකරණ ආයතනය	-	16	70
22 ශ්‍රී ලංකා ආයුර්වේද ඖෂධ සංස්ථාව	-	5	10
23 කළමනාකරණ පශ්චාත් උපාධි ආයතනය	-	-	50
24 අනෙකුත්			3,395
ලාභාංශ	2,854	4,672	6,300
1 ජාතික ඉතිරිකිරීමේ බැංකුව	60	60	60
2 ලංකා බැංකුව	346	346	347
3 මහජන බැංකුව	316	316	317
4 ජාතික සංවර්ධන බැංකුව	1	1	1
5 සීමාසහිත ශ්‍රී ලංකා රක්ෂණ සංස්ථාව	695	899	1,000
6 ලංකා බණිජ වැලි සමාගම	-	700	370
7 ලංකා පොස්පේට් සමාගම	-	20	15
8 ලංකා ලේලන්ඩ් සමාගම	2	3	26
9 මාන්තායි සෝල්ට් සමාගම	2	14.8	8
10 ලංකා පොහොර සමාගම	304	29	45
11 පරන්තන් කෙම්කල්ස් සමාගම	10	3	50
12 ශ්‍රී ලංකා ටෙලිකොම් පී.එල්.සී	947	1,331	2,000
13 ඩී ලා රූ ලංකා පුද්ගලික සමාගම	-	345	150
14 ලංකා විදුලි පුද්ගලික සමාගම	-	327	300
15 ලංකා කර්මාන්ත වතු සමාගම	82	82	25
16 සිලෝන් ඇග්‍රො ඉන්ඩස්ට්‍රීස්	77	95	35
17 වැවිලි සමාගම්	12	98	143
18 අනෙකුත්	-	2.2	1,408
එකතුව	17,623	30,591	41,000

මූලාශ්‍ර : රජය සතු ව්‍යවසායයන් සහ රාජ්‍ය ව්‍යාපාර දෙපාර්තමේන්තුව

